

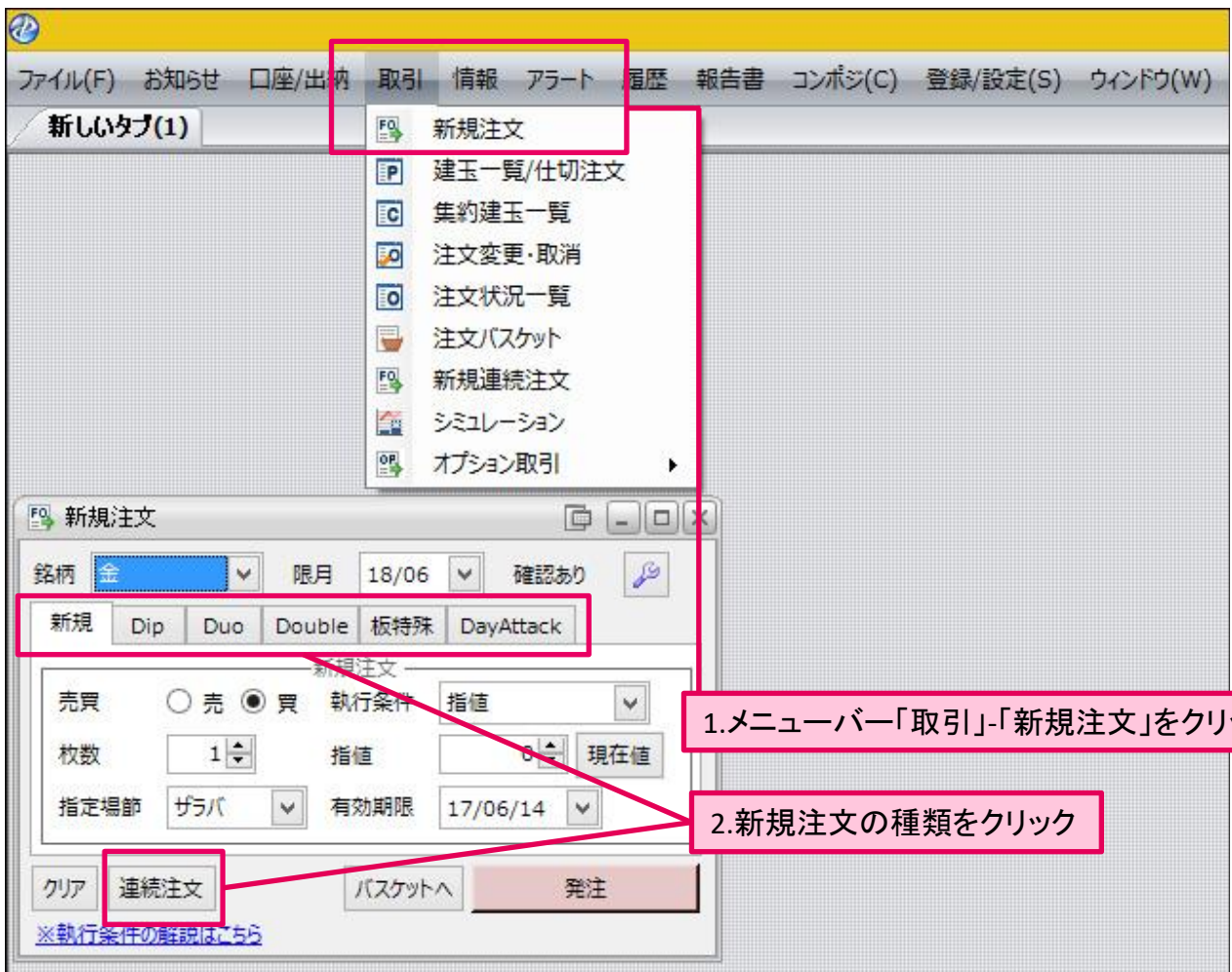
# 6章 取引

## 取引メニュー 一覧



| 項目                          | 内容   |
|-----------------------------|--|
| 新規注文                        | 新規注文を発注します。  |
| 建玉一覧/仕切注文                   | 建玉の確認及び仕切注文を発注します。   |
| 集約建玉一覧                      | 銘柄・限月・ポジション毎の建玉の確認及び仕切注文を発注をします。                             |
| 注文変更・取消                     | 未成立の注文に対して、変更・取消をします。  |
| 注文状況一覧                      | 注文状況を確認します。  |
| 注文バスケット                     | 新規注文を一時保管します。ここに新規注文を保管することにより、タイミングを計り、一度に新規注文を発注することができます。 |
| その他、「取引メニュー」の特徴             | 「建玉一覧/仕切注文」や「注文状況」等のウィンドウでの便利機能です                            |
| 新規連続注文                      | 新規注文とそれに対する仕切注文、および仕切注文約定後のドテン新規注文の設定することができます。              |
| シミュレーション                    | 建玉の値洗値段等を指定し、大引けを迎えた状況についてシミュレーションをする機能です。                   |
| オプション取引<br>新規注文             | オプション取引の「新規注文」を発注します。  |
| オプション取引<br>建玉一覧/仕切注文/権利放棄申告 | オプション取引建玉の確認と仕切注文発注、及び権利放棄申告をします。                            |
| オプション取引<br>注文変更・取消          | オプション取引の未成立注文に対して、変更・取消をします。                                 |
| オプション取引<br>注文状況一覧           | オプション取引の注文の注文状況を確認します。                                       |

## 新規注文



| 項目         | 内容  |
|------------|---|
| 新規         | 通常の新規注文を発注します。  |
| Dip        | 新規注文と同時に仕切注文を予約できます。  |
| Duo        | 新規注文と同時に、利食いと損切りの仕切注文を予約できます。   |
| Double     | 2種類の注文を同時に発注する場合に利用します。<br>同時に発注された注文は、マーキングされ建玉管理がしやすくなります。  |
| 板特殊        | 現在は使用しません。  |
| Day Attack | 同一銘柄、同一限月の新規注文が1度に11件まで発注可能です。<br>「Day attack」画面は、複数の件数の注文を発注するとき、指値等の指定値段をそれぞれ個別に設定したい場合に利用すると便利な画面です。 |
| 連続注文       | 同一銘柄・同一限月の注文において、新規注文とそれに対するダブル仕切注文、および仕切注文約定後のドテン新規注文の設定することができます。                                     |

## ■新規

通常の新規注文をします。

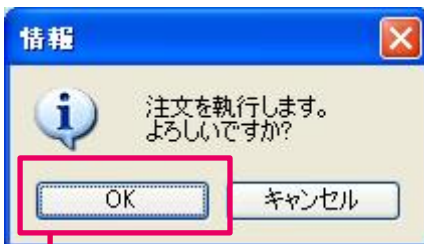
1. 「新規」をクリック

2. 「銘柄」・「限月」を選択



3. 注文の発注条件を入力

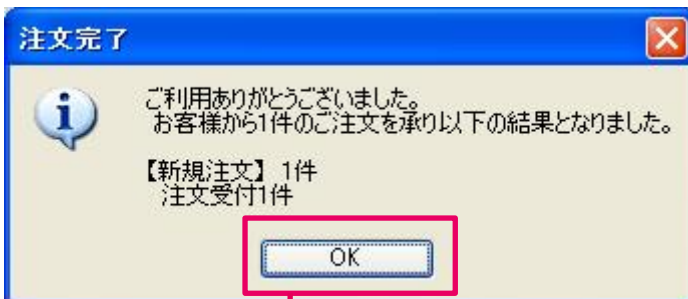
4. 「発注」をクリック



5. 「OK」クリック



注文の確認画面を無しに設定している場合、本項目は省略されます。



6. 「OK」クリック

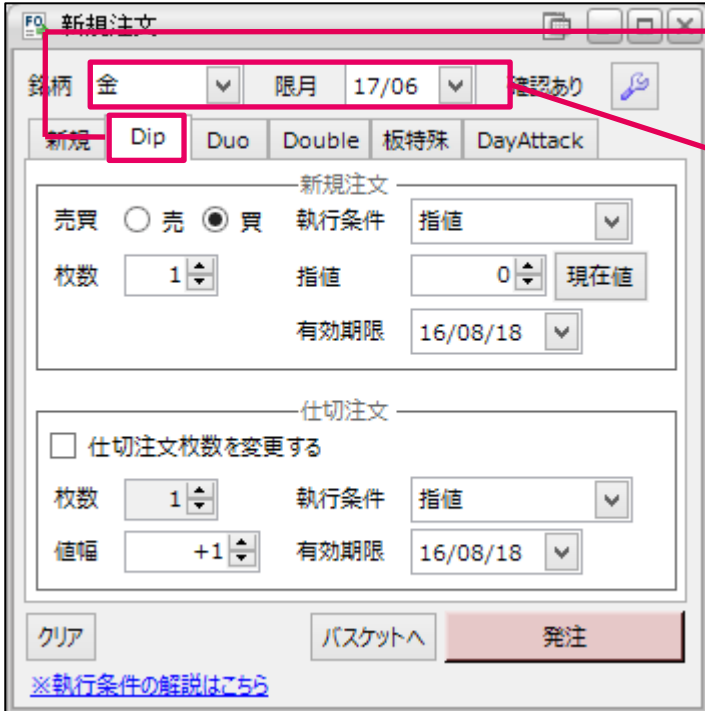
新規注文を受付けしました。



お客様の注文にエラーが発生した場合、エラーメッセージが表示されます。注文状況より、発注した注文を随時確認することをお勧めします。

## ■Dip

新規注文と同時に仕切注文を予約をします。



1. 「Dip」をクリック

2. 「銘柄」・「限月」を選択



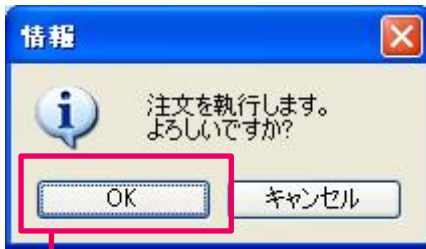
3. 「新規注文」の内容を入力

4. 「仕切注文」の内容を入力

5. 「発注」をクリック



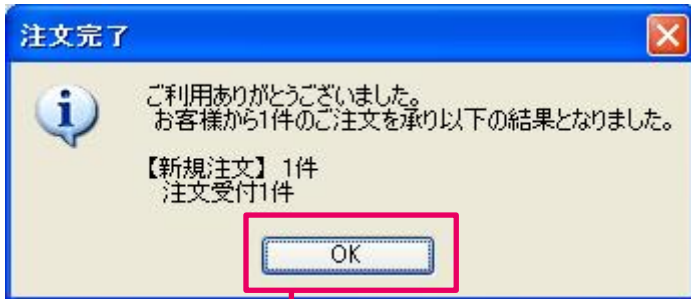
指定する値段は、新規注文の約定値段を基準にした、値幅を指定します。



6.「OK」クリック



注文の確認画面を無しに設定している場合、本項目は省略されます。



7.「OK」クリック

Dip注文を受付けしました。



お客様の注文にエラーが発生した場合、エラーメッセージが表示されます。注文状況より、発注した注文を随時確認することをお勧めします。



1. 仕切注文につきましては、新規注文が約定し、取引所から約定通知電文が届いた時点で弊社の取引システムで注文を作成し発注するため、発注までに若干時間がかかる場合がございます。

2. DIP/仕切注文の執行条件を、逆指値・成行を選択した場合、相場状況により取引所にて（一部）取消される場合がありますのでご注意ください。

3. 注文の変更・取消について

新規注文が成立する前に、注文の変更・取消を行うと、予約していた仕切注文が取消されます。

引き続き仕切注文を継続して予約させたい場合は、一旦、注文を取消して頂き、改めてDip注文を発注してください。

## ■Duo

新規注文と同時に、利食いと損切りの仕切注文を予約をします。



1. 「Duo」をクリック

2. 「銘柄」・「限月」を選択



3. 「新規注文」の内容を入力





4.「仕切注文」の内容を入力

5.「仕切注文変更条件」の内容を入力



「仕切注文変更条件」の入力値幅は、最低値幅以上の値幅を入力してください。

6.「発注」をクリック



#### 「4.仕切注文」

新規注文が成立した後、自動で弊社サーバーより発注される仕切注文です。

##### 詳細

Dip注文と同様に、仕切注文は新規注文が約定し、取引所から約定通知電文が届いた時点で弊社の取引システムで注文を作成し発注するため、発注までに若干時間がかかる場合がございます。

2. DUO/仕切注文の執行条件で、逆指値・成行を選択した場合、相場状況により取引所にて(一部)取消される場合がありますのでご注意ください。

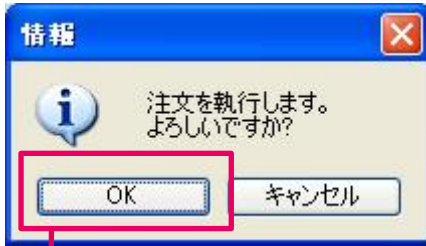
#### 「5.仕切注文変更条件」

指定した値段に達した場合に、成行にて仕切注文を発注します。

(仕切変更予約にて表示される「予測損益」通りに約定されとは限りません。)

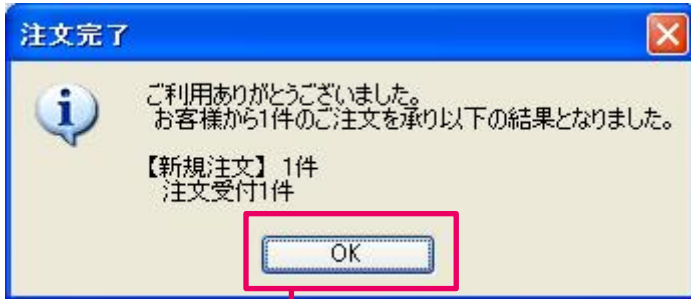
##### 詳細

「5.仕切注文変更条件」の注文発注の行程として、まず指定値段の到達を確認後、「4.仕切注文」に対する取消注文を取引所に発注します。「取消完了」の電文が取引所より届き次第、仕切の「成行」を発注いたします。そのため、発注までに若干お時間がかかる場合がございます。また、「成行」は発注時に約定可能な枚数は約定し、残りはキャンセルされる注文です。そのため、仕切変更条件に達しても、必ずしも決済ができるとは限りませんのでご了承ください。



注文の確認画面を無しに設定している場合、本項目は省略されます。

6.「OK」クリック



7.「OK」クリック

Duo注文を受け付けしました。



お客様の注文にエラーが発生した場合、エラーメッセージが表示されます。注文状況より、発注した注文を随時確認することをお勧めします。



#### Duo注文の変更・取消操作について

- 1.新規注文が成立する前に、仕切条件の取消・変更はできません。また、新規注文に対する取消・変更は可能ですが、どちらの場合でも、仕切注文・仕切変更予約はともに取消されます。
- 2.新規注文が成立した後、仕切注文の取消や変更は可能です。但し、取消・変更のいずれかを行うと、仕切変更予約は取消されます。



## ■Double

鞘取り注文など、2種類の注文を同時に発注したい時に利用します。

※鞘取りとは、同一銘柄/異限月、同一限月/異商品、異限月/異商品の価格差を利用した取引です。  
「Double」注文で発注した注文は「注文状況」画面等で、マーキングされ注文や建玉管理に役立ってます。

### 「Double」注文の約定処理について



「Double」は、同時に注文を発注致しますが、注文の約定については個々に行われます。  
お客様の注文条件と相場状況によって、約定のタイミングが異なる事や、一方(あるいは両方)の注文の約定がなされない場合がございます。



1.「Double」をクリック

2.「銘柄1」を入力

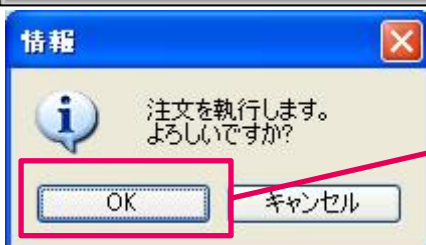
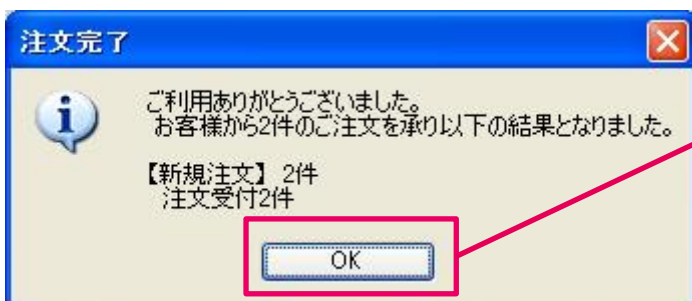
3.「銘柄2」を入力

4.「発注」をクリック

5.「OK」をクリック



注文の確認画面を無しに設定している場合、本項目は省略されます。

6.「OK」をクリック

Double注文を受付けしました。



お客様の注文にエラーが発生した場合、エラーメッセージが表示されます。  
注文状況より、発注した注文を随時確認することをお勧めします。

## ■DayAttack

同一銘柄、同一限月の新規注文が1度に11件まで発注可能です。

「Day Attack」画面は、複数の件数の注文を発注するとき、指値や逆指値等の指定値段をそれぞれ個別に設定したい場合に利用すると便利な画面です。



1. 「DayAttack」をクリック

2. 「銘柄」/「限月」選択

3. 基準となる注文内容を入力

4. 「検索条件/結果」を入力

5. 「検索」をクリック

6. 「検索結果」が表示されます。

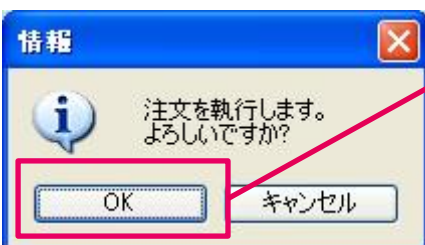
○「選択」には、注文発注の有無をチェックボックスにより指定  
○「枚数」、「執行条件」、「指値」を調整

7. 「発注」をクリック

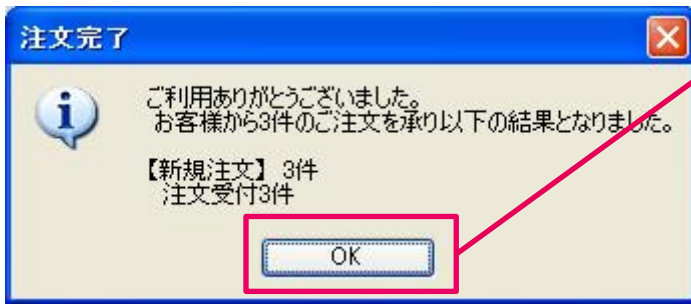
8. 「OK」をクリック



| 選択                                  | 枚数 | 執行条件 | 指値   |
|-------------------------------------|----|------|------|
| <input checked="" type="checkbox"/> | 1  | 指値   | 4330 |
| <input checked="" type="checkbox"/> | 1  | 指値   | 4329 |
| <input checked="" type="checkbox"/> | 1  | 指値   | 4328 |




注文の確認画面を無しに設定している場合、本項目は省略されます。



8.「OK」をクリック

DayAttack注文を受付ました。

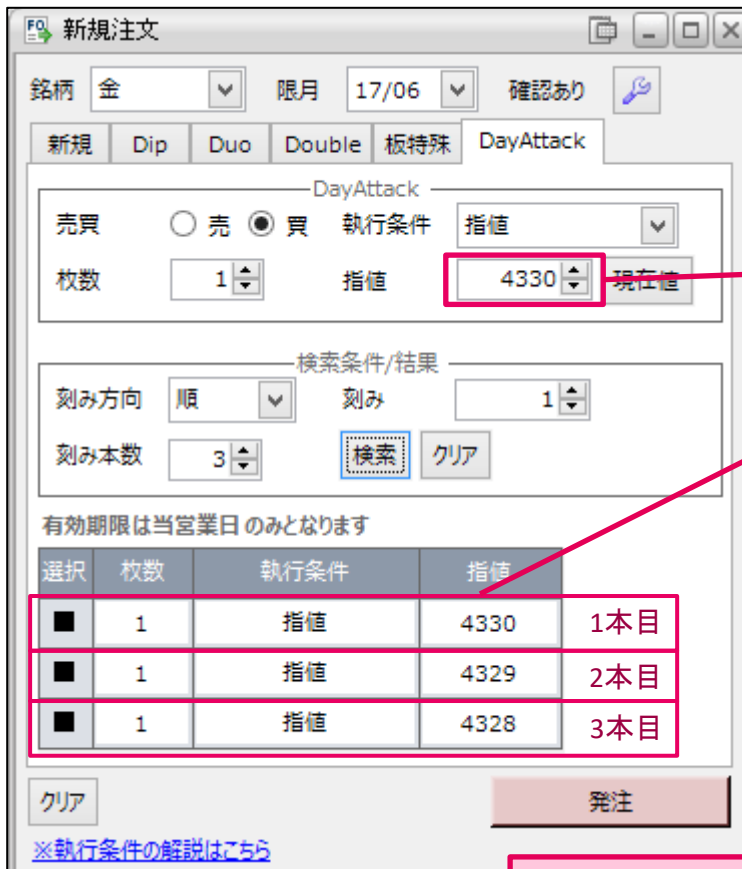


お客様の注文にエラーが発生した場合、エラーメッセージが表示されます。  
注文状況より、発注した注文を随時確認することをお勧めします。

## DayAttackの「検索条件/結果について」

| 刻み方向 | 内容   |
|------|--|
| 順    | 売りの場合: 指定した「指値」を基準に、「刻み値」毎に上の値段で「本数」を表示します。<br>買いの場合: 指定した「指値」を基準に、「刻み値」毎に下の値段で「本数」を表示します。 |
| 逆    | 売りの場合: 指定した「指値」を基準に、「刻み値」毎に下の値段で「本数」を表示します。<br>買いの場合: 指定した「指値」を基準に、「刻み値」毎に上の値段で「本数」を表示します。 |
| 両開き  | 指定した「指値」を基準に、「刻み値」毎に上下の値段で「本数」を表示します。  |

### 例



基準となる「指値」

本数

買注文の場合、指定した「指値(例:4,330)」を基準に、「刻値(例:1円)」毎に下の値段で「本数(例:3本)」を表示します。

## 注文画面の設定について



注文設定

注文設定

確認画面設定

☒ 発注時、確認画面を表示する

発注ボタンフォーカス設定

☐ 注文画面表示後、発注ボタンへフォーカスを設定する

注文デフォルト設定

☒ 簡易設定

デフォルト注文枚数 1

デフォルト売買種別 ☒ 買 ☐ 売

デフォルト執行条件 ザラバ商品 指値

☐ 詳細設定

プレビュー

デフォルトに戻す

OK キャンセル 適用 すべてに適用

新規注文ウィンドウ

仕切注文ウィンドウ

注文確認あり

新規注文ウィンドウや、仕切注文ウィンドウより、注文に関する設定を行うことができます。



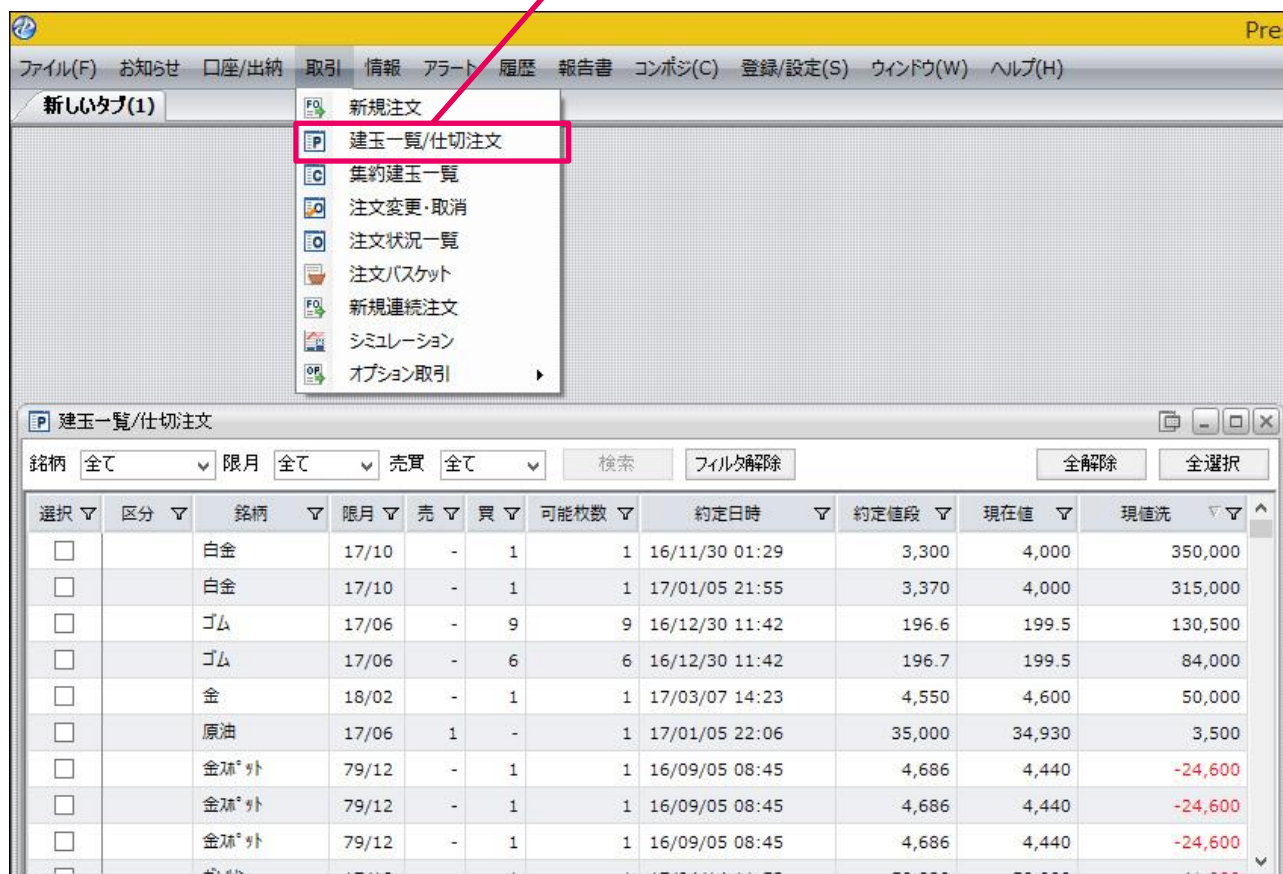
本設定は、メインメニュー「登録/設定」-「その他設定」からも行うことができます。



## 建玉一覧/仕切注文

建玉の確認や仕切注文を発注します。

1. メインメニュー「建玉一覧/仕切注文」をクリック



「建玉一覧/仕切注文」ウィンドウが表示されます。

| 項目        | 内容   |
|-----------|--|
| 仕切注文の選択   | 建玉の中から仕切注文を行うものを選択します。   |
| 仕切注文(通常)  | 仕切注文の選択後、仕切注文を発注する方法です。  |
| 仕切注文(Duo) | 仕切注文の選択後、利食いと損切りの2種類の仕切注文を同時に発注する方法です。                                 |
| 仕切連続注文    | 同一銘柄・同一限月の注文において、ダブル仕切注文および仕切注文約定後のドテン新規注文、新規注文約定後のダブル仕切注文の設定が可能となります。 |

## ■仕切注文の選択

1.仕切注文を発注する建玉にチェック(複数選択可)  
※仕切注文中のものはグレーアウトします。

銘柄 ガソリン 限月 全て

| 選択                                  | 区分 | 銘柄   | 限月    | 売 | 買 | 可能枚数 | 約定日時           | 約定値段   | 現在値段   | 現値洗       |
|-------------------------------------|----|------|-------|---|---|------|----------------|--------|--------|-----------|
| <input checked="" type="checkbox"/> |    | ガソリン | 17/02 | 4 | - | 4    | 16/08/26 08:52 | 50,180 | 39,540 | 2,128,000 |
| <input type="checkbox"/>            |    | ガソリン | 17/02 | 2 | - | 2    | 16/08/26 08:52 | 50,210 | 39,540 | 1,067,000 |
| <input type="checkbox"/>            |    | ガソリン | 17/02 | 2 | - | 2    | 16/08/26 08:52 | 50,160 | 39,540 | 1,062,000 |
| <input type="checkbox"/>            |    | ガソリン | 17/02 | 1 | - | 1    | 16/08/26 08:52 | 50,220 | 39,540 | 534,000   |
| <input type="checkbox"/>            |    | ガソリン | 17/02 | 1 | - | 1    | 16/08/26 08:52 | 50,200 | 39,540 | 533,000   |
| <input type="checkbox"/>            |    | ガソリン | 17/02 | 1 | - | 1    | 16/08/26 08:52 | 50,190 | 39,540 | 532,500   |
| <input type="checkbox"/>            |    | ガソリン | 17/02 | 1 | - | 1    | 16/08/26 08:52 | 50,170 | 39,540 | 531,500   |
| <input type="checkbox"/>            |    | ガソリン | 17/02 | 1 | - | 1    | 16/08/26 08:52 | 50,150 | 39,540 | 530,500   |

売合計 144枚 買合計 179枚 値洗合計 2,848,500円 連続注文 成行注文 仕切注文

2.「仕切注文」もしくは「成行注文」ボタンをクリック ※

仕切注文ウィンドウが表示されます。

| 区分 | 銘柄   | 限月    | 売 | 買 | 約定値段   | 現在値    | 現値洗       | 注文枚数 | 執行条件 | 指値     | 指定場節 | 有効期限     | 仮損益       | 削除 |
|----|------|-------|---|---|--------|--------|-----------|------|------|--------|------|----------|-----------|----|
| 通常 | ガソリン | 17/02 | 4 | - | 50,180 | 39,540 | 2,128,000 | 4    | 指値   | 39,540 | ザラバ  | 16/10/07 | 2,128,000 | 削除 |

※執行条件の解説はこちら

注文確認あり Tick幅入力 発注 全て削除



### 「仕切注文」ボタンと成行注文ボタンの違いについて

両ボタンの違いは、仕切注文ウィンドウが表示された時の執行条件が異なります。  
「仕切注文」ボタンの場合、執行条件には初期設定の条件が入力され、「成行注文」ボタンの場合、成行が入力されます。

※執行条件の初期値の設定は、「登録/設定」メニューの「その他設定」で行えます。





## 「Tick幅入力」ボタンについて

仕切注文

| 区分 | 銘柄 | 限月    | 売 | 買 | 約定値段  | 現在値   | 現値差 | 注文枚数 | 執行条件 | 指値    | 指定場節 | 有効期限     | 仮損益 | 削除 |
|----|----|-------|---|---|-------|-------|-----|------|------|-------|------|----------|-----|----|
| 通常 | 金  | 17/08 | 1 | - | 4,990 | 4,990 | 0   | 1    | 指値   | 4,990 | ザラバ  | 16/10/14 | 0   |    |
| 通常 | 金  | 17/08 | 1 | - | 4,990 | 4,990 | 0   | 1    | 指値   | 4,990 | ザラバ  | 16/10/14 | 0   |    |

※執行条件の解説はこちら

注文確認あり **Tick幅入力** 発注 全て削除

「Tick幅入力」ボタンを使うと、建玉の約定値段に対して一定の値幅で指値を入力することができます。

例) Tick幅に「-100」と入力して更新した場合

**Tick幅入力**

入力

Tick幅

約定値段に対してのTick幅となります。

条件

銘柄選択

限月

閉じる **更新**

1. 「-100」と入力

2. クリック

仕切注文

| 区分 | 銘柄 | 限月    | 売 | 買 | 約定値段  | 現在値   | 現値差 | 注文枚数 | 執行条件 | 指値    | 指定場節 | 有効期限     | 仮損益     | 削除 |
|----|----|-------|---|---|-------|-------|-----|------|------|-------|------|----------|---------|----|
| 通常 | 金  | 17/08 | 1 | - | 4,990 | 4,990 | 0   | 1    | 指値   | 4,890 | ザラバ  | 16/10/14 | 100,000 |    |
| 通常 | 金  | 17/08 | 1 | - | 4,990 | 4,990 | 0   | 1    | 指値   | 4,890 | ザラバ  | 16/10/14 | 100,000 |    |

※執行条件の解説はこちら

注文確認あり **Tick幅入力** 発注 全て削除

3. それぞれの建玉の約定値段に対して100円(100tick)安い値段が、指値に入力されました。

■仕切注文ウィンドウについて

仕切注文

| 区分 | 銘柄 | 限月    | 売 | 買 | 約定値段  | 現在値   | 現値洗 | 注文枚数 | 執行条件 | 指値    | 指定場所 | 有効期限     | 仮損益 | 削除 |
|----|----|-------|---|---|-------|-------|-----|------|------|-------|------|----------|-----|----|
| 通常 | 金  | 17/08 | 1 | - | 4,990 | 4,990 | 0   | 1    | 指値   | 4,990 | ザラバ  | 16/10/14 | 0   |    |
| 通常 | 金  | 17/08 | 1 | - | 4,990 | 4,990 | 0   | 1    | 指値   | 4,990 | ザラバ  | 16/10/14 | 0   |    |

※仕切注文をキャンセルする場合クリック

※執行条件の解離別はこちら

注文確認あり Tick幅入力 発注 全て削除

| 区分  | 内容                 |
|-----|--------------------|
| 通常  | 通常の仕切注文を行います。      |
| Duo | 利食いと損切りの同時注文を行います。 |

!

「仕切注文」ウィンドウ内の建玉の表記と注文について

仕切注文

| 区分 | 銘柄 | 限月    | 売 | 買 | 約定値段  | 現在値   | 現値洗 | 注文枚数 | 執行条件 | 指値    |
|----|----|-------|---|---|-------|-------|-----|------|------|-------|
| 通常 | 金  | 17/08 | 1 | - | 4,990 | 4,990 | 0   | 1    | 指値   | 4,890 |
| 通常 | 金  | 17/08 | 1 | - | 4,990 | 4,990 | 0   | 1    | 指値   | 4,890 |

建玉状況です。

上図例の場合、売り2枚の建玉を表しております。  
仕切注文を発注する時は、「買い」注文となることにご注意ください。

## ■仕切注文(通常)

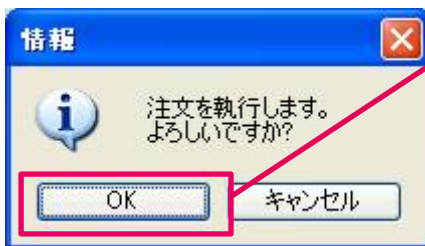
通常の仕切注文を行います。



1.「通常」を選択

2.「仕切注文」の条件を入力

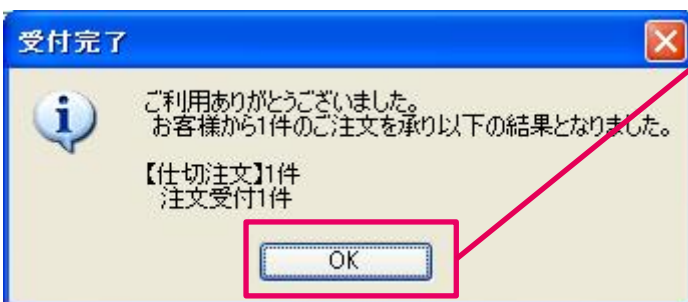
3.「発注」をクリック



4.「OK」をクリック



注文の確認画面を無しに設定している場合、  
本項目は省略されます。



5.「OK」をクリック

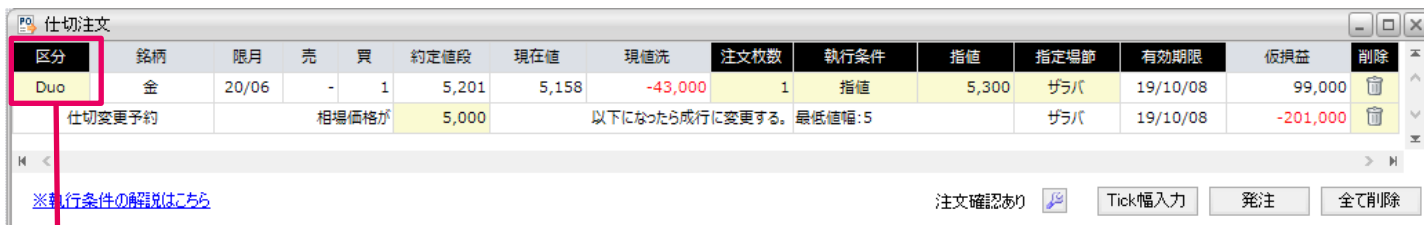
仕切注文を受付ました。



お客様の注文にエラーが発生した場合、エラーメッセージが表示されます。  
注文状況より、発注した注文を随時確認することをお勧めします。

## ■仕切注文(Duo)

利食いと損切りの同時注文を行います。(ザラバ銘柄のみ)



| 区分     | 銘柄 | 限月    | 売 | 買 | 約定値段  | 現在値   | 現値差                   | 注文枚数 | 執行条件 | 指値    | 指定場節     | 有効期限     | 仮損益    | 削除 |
|--------|----|-------|---|---|-------|-------|-----------------------|------|------|-------|----------|----------|--------|----|
| Duo    | 金  | 20/06 | - | 1 | 5,201 | 5,158 | -43,000               | 1    | 指値   | 5,300 | ザラバ      | 19/10/08 | 99,000 |    |
| 仕切変更予約 |    |       |   |   | 相場価格が | 5,000 | 以下になったら成行に変更する。最低値幅:5 |      |      | ザラバ   | 19/10/08 | -201,000 |        |    |

※執行条件の解除は [こちら](#)

注文確認あり

1.「区分」にて「Duo」を選択

2.仕切注文条件を入力



| 区分     | 銘柄 | 限月    | 売 | 買 | 約定値段  | 現在値   | 現値差                   | 注文枚数 | 執行条件 | 指値    |
|--------|----|-------|---|---|-------|-------|-----------------------|------|------|-------|
| Duo    | 金  | 20/06 | - | 1 | 5,201 | 5,158 | -43,000               | 1    | 指値   | 5,300 |
| 仕切変更予約 |    |       |   |   | 相場価格が | 5,000 | 以下になったら成行に変更する。最低値幅:5 |      |      |       |

3.仕切変更予約の値段を入力



### 上段(2.仕切注文)

Duo注文の入力完了後、直ちに取引所に発注します。

逆指値・成行を選択した場合、相場状況により取引所にて(一部)取消される場合がありますのでご注意ください。この場合、仕切変更予約もキャンセルされますのでご注意ください。

### 下段(3.仕切変更予約)

Duo注文の入力完了後、弊社サーバーに待機します。

指定した値段に到達後、弊社サーバーより上段(仕切注文)に対する取消注文を取引所に発注します。取消が完了後、「成行」による仕切注文を取引所に発注します。

※「成行」は、相場状況によって、思わぬ値段で約定する場合がございます。また、同注文は取引所に受付られた時点で約定可能な枚数は約定し、残枚数はキャンセルされる注文です。そのため、仕切変更予約の条件に達した場合でも、約定できずにキャンセルされる場合があります。

※仕切変更予約は、一旦、上段(仕切注文)の取消処理を行うため、注文発注までに若干お時間がかかる場合がございます。

| 区分     | 銘柄 | 限月    | 売 | 買     | 約定値段  | 現在値                   | 現値差     | 注文枚数 | 執行条件 | 指値    | 指定場節 | 有効期限     | 仮損益      | 削除 |
|--------|----|-------|---|-------|-------|-----------------------|---------|------|------|-------|------|----------|----------|----|
| Duo    | 金  | 20/06 | - | 1     | 5,201 | 5,158                 | -43,000 | 1    | 指値   | 5,300 | ザラバ  | 19/10/08 | 99,000   |    |
| 仕切変更予約 |    |       |   | 相場価格が | 5,000 | 以下になったら成行に変更する。最低値幅:5 |         |      |      |       | ザラバ  | 19/10/08 | -201,000 |    |

※執行条件の解除は[こちら](#)

注文確認あり Tick幅入力 **発注** 全て削除

4.発注をクリック

情報

注文を執行します。  
よろしいですか？

OK

キャンセル

5.「OK」をクリック



注文の確認画面を無しに設定している場合、  
本項目は省略されます。

受付完了

ご利用ありがとうございました。  
お客様から1件のご注文を承り以下の結果となりました。

【仕切注文】1件  
注文受付1件

OK

6.「OK」をクリック

仕切注文 (Duo) を受付ました。



お客様の注文にエラーが発生した場合、エラーメッセージが表示されます。  
注文状況より、発注した注文を随時確認することをお勧めします。



### Duo注文の取消・変更について

Duo注文の取消や変更を行うと、仕切変更予約は自動で取消されますのでご注意ください。

## ■仕切連続注文

同一銘柄・同一限月の注文において、ダブル仕切注文および仕切注文約定後のドテン新規注文、新規注文約定後のダブル仕切注文の設定することができます。

## 仕切連続注文の表示方法

1. 連続注文を行う対象建玉を選択します。



| 選択                                  | 区分 | 銘柄 | 限月    | 売 | 買 | 可能枚数 | 約定日時           | 約定値段  | 現在値   | 現値洗    |
|-------------------------------------|----|----|-------|---|---|------|----------------|-------|-------|--------|
| <input checked="" type="checkbox"/> |    | 金  | 18/06 | - | 1 | 1    | 17/09/07 14:16 | 4,659 | 4,657 | -2,000 |
| <input type="checkbox"/>            |    | 金  | 18/06 | - | 1 | 1    | 17/09/07 14:47 | 4,659 | 4,657 | -2,000 |

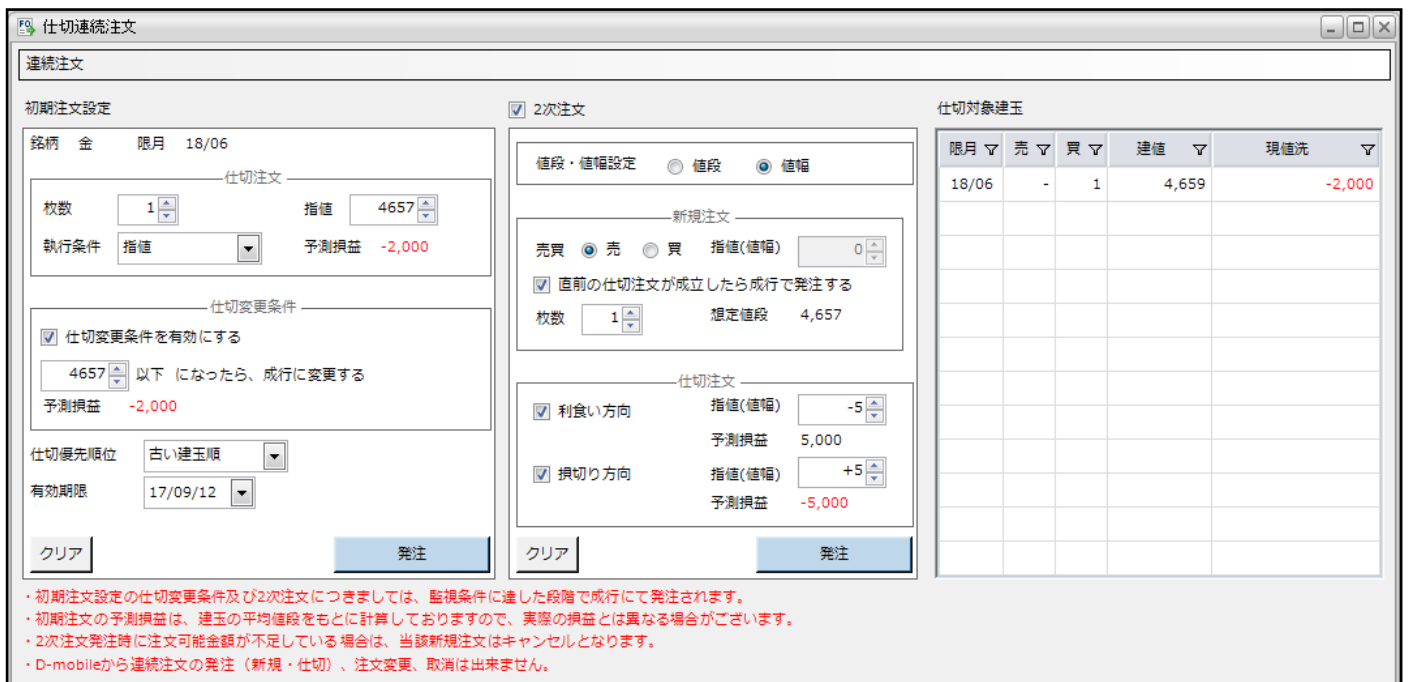
売合計 4枚 買合計 10枚 値洗合計 -87,500円 連続注文 成行注文 仕切注文

2. 「連続注文」ボタンをクリックします。



「建玉一覧/仕切注文画面」からの連続注文は1件の建玉にのみ行えます。

仕切連続注文ウィンドウが表示されます。



仕切連続注文

連続注文

初期注文設定

銘柄 金 限月 18/06

仕切注文

枚数 1 指値 4657

執行条件 指値 予測損益 -2,000

仕切変更条件

☒ 仕切変更条件を有効にする

4657 以下 になったら、成行に変更する

予測損益 -2,000

仕切優先順位 古い建玉順

有効期限 17/09/12

クリア 発注

2次注文

☒ 2次注文

値段・値幅設定 ☐ 値段 ☒ 値幅

新規注文

売買 ☒ 売 ☐ 買 指値(値幅) 0

☒ 直前の仕切注文が成立したら成行で発注する

枚数 1 想定値段 4,657

仕切注文

☒ 利食い方向 指値(値幅) -5 予測損益 5,000

☒ 損切り方向 指値(値幅) +5 予測損益 -5,000

仕切対象建玉

| 限月    | 売 | 買 | 建値    | 現値洗    |
|-------|---|---|-------|--------|
| 18/06 | - | 1 | 4,659 | -2,000 |

クリア 発注

・初期注文設定の仕切変更条件及び2次注文につきましては、監視条件に達した段階で成行にて発注されます。  
 ・初期注文の予測損益は、建玉の平均値段をもとに計算しておりますので、実際の損益とは異なる場合がございます。  
 ・2次注文発注時に注文可能金額が不足している場合は、当該新規注文はキャンセルとなります。  
 ・D-mobileから連続注文の発注（新規・仕切）、注文変更、取消は出来ません。

注文入力は画面左側と中央、画面右は連続注文を行う対象建玉が表示されます。





## 連続注文のご注意

- 初期注文設定の仕切変更条件および2次注文につきましては、監視条件に達した段階で成行にて発注されます。
- 初期注文の予測損益は建玉の平均値段を基に計算しておりますので、実際の損益とは異なる場合がございます。
- 連続注文で注文変更を行った場合、連続注文は取消され、通常注文として発注されます。連続注文自体の変更を行う場合は、一度注文を取消した後、改めて連続注文を発注し直してください。
- 2次注文の「想定値段」は、初期注文設定の仕切注文の指値と同値を表示しております。また、初期注文設定の仕切注文の執行条件が成行の場合は現在値が表示されます。

### ■初期注文設定

| 初期注文設定   |            |
|--|------------|
| 銘柄   | 金 限月 17/06 |
| 仕切注文   |            |
| 枚数   | 1          |
| 指値   | 4199       |
| 執行条件   | 指値         |
| 予測損益   | 9,000      |
| 仕切変更条件   |            |
| <input checked="" type="checkbox"/> 仕切変更条件を有効にする |            |
| 4199 以下 になったら、成行に変更する                            |            |
| 予測損益 9,000                                       |            |
| 仕切優先順位   | 古い建玉順      |
| 有効期限   | 16/08/22   |
| クリア  | 発注         |

1. (枚数は連続注文対象建玉の枚数をそのまま引き継がれますが、2枚以上ある場合は、枚数を変更することが可能です。)
2. 執行条件を選択します。
3. 指値/監視に値段を入力します。

4. 仕切変更条件の指値を入力します。(2.で成行が選択された場合は、仕切変更条件のチェックは入りません。)
5. 注文有効期限を入力します。



仕切連続注文における初期注文設定の仕切変更予約につきましては、一旦、上段(仕切注文)の取消処理を行うため、注文の発注に時間がかかる場合がございます。また、2次注文につきましては、設定した直前の注文が約定し、取引所から約定通知電文が届いた時点で弊社の取引システムで注文を作成し発注するため、値段監視や発注までに若干時間がかかる場合がございます。



「仕切変更条件を有効にする」のチェックを外すと、画面上部で設定した仕切注文のみが発注されます。



「仕切優先順位」は、「建玉一覧/仕切注文」画面からの連続注文を行う場合、選択する必要はありません。(「集約建玉一覧」画面より複数件の建玉に対し、連続注文を行う場合のみ、選択します。)

## ■2次注文設定



「値段」又は「値幅」を選択します。

### (新規注文入力項目)

1. (「売買」区分は、初期新規注文と自動的に反対の区分となります。)
2. 指値を入力します。
3. (「直前の仕切り注文が成立したら成行で発注する」にチェックを入れた場合は、値幅又は指値の入力は必要ありません。)
4. 枚数を入力します。

### (仕切注文入力項目)

4. 「利食い方向」の値幅(又は指値)を入力します。
5. 「損切り方向」の値幅(又は指値)を入力します。

※値幅の場合の初期値:

仕切(利食い方向)・・・5ティック

仕切(損切り方向)・・・5ティック

※ 値段の場合の初期値:

仕切(利食い方向)・・・現在値

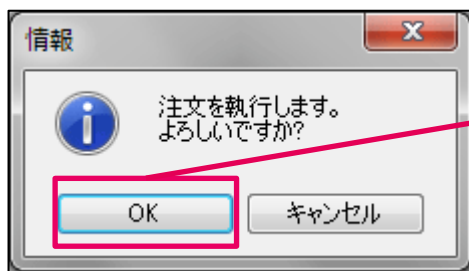
仕切(損切り方向)・・・現在値



「利食い方向」又は「損切り方向」の片方だけでも発注可能です。チェックを外すと、その注文は発注されません。

内容を確認のうえ、「発注」ボタンをクリックします。

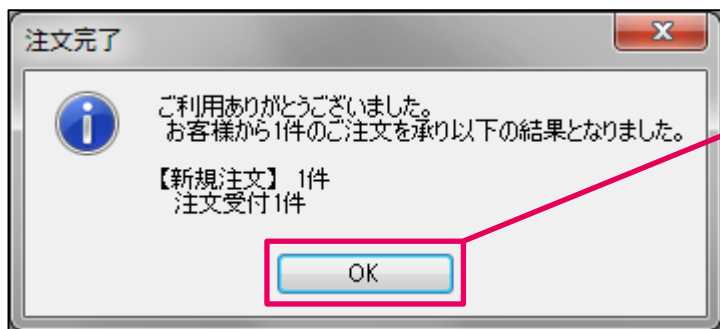
## ■注文確認メッセージ及び受付完了



「OK」ボタンをクリックすると発注されます。



注文設定にて確認画面を無しに設定している場合、左図の注文確認メッセージは表示されません。



「OK」ボタンをクリックします。

連続注文が受け付けられました。



お客様が発注した連続注文が受け付けられない場合、エラーメッセージが表示されます。また、エラーメッセージが表示されない場合におきましても、注文状況一覧画面より発注した注文内容を確認することをお勧め致します。

## 集約建玉一覧

銘柄・限月・ポジション毎の建玉を確認、及び仕切注文を発注することができます。

1.メニューバーの「取引」・「集約建玉一覧」をクリック



「集約建玉一覧」ウィンドウが表示されます。



### 建玉の選択について

予め全枚数分の仕切注文が発注中の「銘柄・限月」は、「選択」欄がグレーアウトしており、入力できません。

| 執行区分 | 指値    | 選択                       |
|------|-------|--------------------------|
| 指値   | 63.0  | <input type="checkbox"/> |
| 指値   | 63.0  | <input type="checkbox"/> |
| 成行   | -     | <input type="checkbox"/> |
| 指値   | 5,351 | <input type="checkbox"/> |
| 指値   | 5,351 | <input type="checkbox"/> |

## ■集約建玉一覧での仕切注文の入力方法

集約建玉一覧

全解除

全選択

| 銘柄 | 限月    | 区分 | 枚数 | 平均値段  | 現在値段  | 現値洗       | 執行区分 | 指値    | 選択                                  |
|----|-------|----|----|-------|-------|-----------|------|-------|-------------------------------------|
| 銀  | 16/08 | 売  | 1  | 57.0  | 63.0  | -60,000   | 指値   | 63.0  | <input checked="" type="checkbox"/> |
|    |       | 合計 | 1  | 57.0  | 63.0  | -60,000   | 指値   | 63.0  | <input type="checkbox"/>            |
|    | 合計    |    | 1  |       |       | -60,000   | 成行   | -     | <input type="checkbox"/>            |
| 金  | 16/10 | 買  | 1  | 4,164 | 5,351 | 1,187,000 | 指値   | 5,351 | <input type="checkbox"/>            |
|    |       | 合計 | 1  | 4,164 | 5,351 | 1,187,000 | 指値   | 4,308 | <input checked="" type="checkbox"/> |
|    | 17/06 | 売  | 3  | 4,297 | 4,199 | 294,000   | 指値   | 4,199 | <input type="checkbox"/>            |
|    |       | 買  | 5  | 4,341 | 4,199 | -708,000  | 指値   | 4,199 | <input type="checkbox"/>            |
|    |       | 合計 | 8  | 4,324 | 4,199 | -414,000  | 指値   | 4,199 | <input type="checkbox"/>            |

売合計10枚

買合計6枚

値洗合計886,000円

連続注文

仕切注文

集約建玉一覧

全解除 全選択

| 銘柄 | 限月    | 区分 | 枚数 | 平均値段  | 現在値段  | 現値洗       | 執行区分 | 指値    | 選択                                  |
|----|-------|----|----|-------|-------|-----------|------|-------|-------------------------------------|
| 銀  | 16/08 | 売  | 1  | 57.0  | 63.0  | -60,000   | 指値   | 63.0  | <input checked="" type="checkbox"/> |
|    |       | 合計 | 1  | 57.0  | 63.0  | -60,000   | 指値   | 63.0  | <input type="checkbox"/>            |
|    | 合計    |    | 1  |       |       | -60,000   | 成行   | -     | <input type="checkbox"/>            |
| 金  | 16/10 | 買  | 1  | 4,164 | 5,351 | 1,187,000 | 指値   | 4,308 | <input checked="" type="checkbox"/> |
|    |       | 合計 | 1  | 4,164 | 5,351 | 1,187,000 | 指値   | 4,308 | <input type="checkbox"/>            |
|    | 17/06 | 売  | 3  | 4,297 | 4,199 | 294,000   | 指値   | 4,199 | <input checked="" type="checkbox"/> |
|    |       | 買  | 5  | 4,341 | 4,199 | -708,000  | 指値   | 4,199 | <input checked="" type="checkbox"/> |
|    |       | 合計 | 8  | 4,324 | 4,199 | -414,000  | 指値   | 4,199 | <input type="checkbox"/>            |
|    | 合計    |    | 9  |       |       | 773,000   | 成行   | -     | <input type="checkbox"/>            |
| ゴム | 16/12 | 売  | 3  | 203.0 | 198.8 | 63,000    | 指値   |       | <input checked="" type="checkbox"/> |
|    |       | 合計 | 3  | 203.0 | 198.8 | 63,000    | 指値   |       | <input type="checkbox"/>            |
|    | 合計    |    | 3  |       |       | 63,000    | 成行   | -     | <input type="checkbox"/>            |

売合計 10枚 買合計 6枚 値洗合計 886,000円

連続注文 仕切注文

2.「執行区分」や「指値」を入力

3.「仕切注文」をクリック

「仕切注文」ウィンドウが表示されます。

4.仕切注文を個別にキャンセルする場合、クリック

仕切注文

| 区分 | 銘柄 | 限月    | 売 | 買 | 約定値段  | 現在値   | 現値洗       | 注文枚数 | 執行条件 | 指値    | 指定場節 | 有効期限     | 仮損益      | 削除 |
|----|----|-------|---|---|-------|-------|-----------|------|------|-------|------|----------|----------|----|
| 通常 | 銀  | 16/08 | 1 | - | 57.0  | 63.0  | -60,000   | 1    | 指値   | 63.0  | ザラバ  | 16/08/22 | -60,000  |    |
| 通常 | 金  | 16/10 | - | 1 | 4,164 | 5,351 | 1,187,000 | 1    | 指値   | 4,308 | ザラバ  | 16/08/22 | 144,000  |    |
| 通常 | 金  | 17/06 | 1 | - | 4,297 | 4,199 | 98,000    | 1    | 指値   | 4,199 | ザラバ  | 16/08/22 | 98,000   |    |
| 通常 | 金  | 17/06 | 1 | - | 4,297 | 4,199 | 98,000    | 1    | 指値   | 4,199 | ザラバ  | 16/08/22 | 98,000   |    |
| 通常 | 金  | 17/06 | 1 | - | 4,297 | 4,199 | 98,000    | 1    | 指値   | 4,199 | ザラバ  | 16/08/22 | 98,000   |    |
| 通常 | 金  | 17/06 | - | 1 | 4,190 | 4,199 | 9,000     | 1    | 指値   | 4,199 | ザラバ  | 16/08/22 | 9,000    |    |
| 通常 | 金  | 17/06 | - | 1 | 4,616 | 4,199 | -417,000  | 1    | 指値   | 4,199 | ザラバ  | 16/08/22 | -417,000 |    |
| 通常 | 金  | 17/06 | - | 1 | 4,297 | 4,199 | -98,000   | 1    | 指値   | 4,199 | ザラバ  | 16/08/22 | -98,000  |    |
| 通常 | 金  | 17/06 | - | 1 | 4,300 | 4,199 | -101,000  | 1    | 指値   | 4,199 | ザラバ  | 16/08/22 | -101,000 |    |
| 通常 | 金  | 17/06 | - | 1 | 4,300 | 4,199 | -101,000  | 1    | 指値   | 4,199 | ザラバ  | 16/08/22 | -101,000 |    |

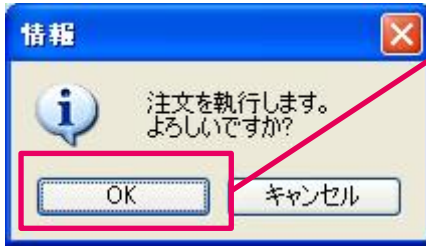
※執行条件の解説はこちら

注文確認あり Tick幅入力 発注 全て削除

5.個別に「区分」の指定を入力

6.個別に仕切注文条件の入力

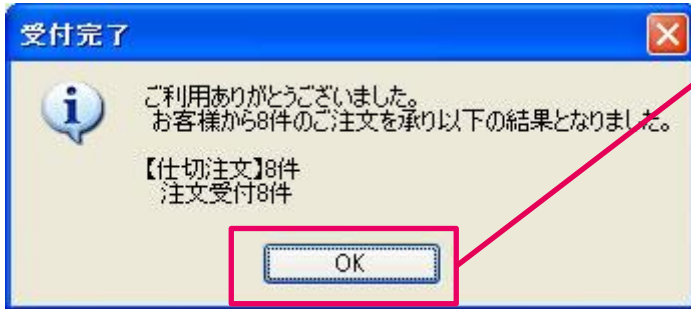
7.発注をクリック



8.「OK」をクリック



注文の確認画面を無しに設定している場合、  
本項目は省略されます。



9.「OK」をクリック

「仕切注文」が受付られました。



お客様の注文にエラーが発生した場合、エラーメッセージが表示されます。  
注文状況より、発注した注文を随時確認することをお勧めします。



## ■集約建玉一覧からの連続注文

同一銘柄・同一限月の複数件の建玉に対し、連続注文(ダブル仕切注文→新規注文→ダブル仕切注文)の設定することができます。

## 連続注文の表示方法

| 集約建玉一覧                        |       |        |    |               |       |                                 |      |       |                                     |
|-------------------------------|-------|--------|----|---------------|-------|---------------------------------|------|-------|-------------------------------------|
| <div>全解除</div> <div>全選択</div> |       |        |    |               |       |                                 |      |       |                                     |
| 銘柄                            | 限月    | 区分     | 枚数 | 平均値段          | 現在値段  | 現値洗                             | 執行区分 | 指値    | 選択                                  |
| 銀                             | 16/08 | 売      | 1  | 57.0          | 63.0  | -60,000                         | 指値   | 63.0  | <input type="checkbox"/>            |
|                               |       | 合計     | 1  | 57.0          | 63.0  | -60,000                         | 指値   | 63.0  | <input type="checkbox"/>            |
|                               |       | 合計     | 1  |               |       | -60,000                         | 成行   | -     | <input type="checkbox"/>            |
| 金                             | 16/10 | 買      | 1  | 4,164         | 5,351 | 1,187,000                       | 指値   | 4,308 | <input type="checkbox"/>            |
|                               |       | 合計     | 1  | 4,164         | 5,351 | 1,187,000                       | 指値   | 4,308 | <input type="checkbox"/>            |
|                               | 17/06 | 売      | 3  | 4,297         | 4,199 | 294,000                         | 指値   | 4,199 | <input type="checkbox"/>            |
|                               |       | 買      | 5  | 4,341         | 4,199 | -708,000                        | 指値   | 4,199 | <input checked="" type="checkbox"/> |
|                               |       | 合計     | 8  | 4,324         | 4,199 | -414,000                        | 指値   | 4,199 | <input type="checkbox"/>            |
|                               | 合計    |        | 9  |               |       | 773,000                         | 成行   | -     | <input type="checkbox"/>            |
| ゴム                            | 16/12 | 売      | 3  | 203.0         | 198.8 | 63,000                          | 指値   |       | <input type="checkbox"/>            |
|                               |       | 合計     | 3  | 203.0         | 198.8 | 63,000                          | 指値   |       | <input type="checkbox"/>            |
|                               | 合計    |        | 3  |               |       | 63,000                          | 成行   | -     | <input type="checkbox"/>            |
| 売合計 10枚                       |       | 買合計 6枚 |    | 値洗合計 886,000円 |       | <div>連続注文</div> <div>仕切注文</div> |      |       |                                     |

- 1.仕切を発注する建玉に対してチェック
- 2.「連続注文」ボタンをクリックします。

「仕切連続注文」ウィンドウが表示されます。

| 仕切連続注文  |   |   |       |          |  |    |   |   |    |     |       |   |   |       |       |       |   |   |       |          |       |   |   |       |         |       |   |   |       |          |       |   |   |       |          |
|---|---|---|-------|----------|--|----|---|---|----|-----|-------|---|---|-------|-------|-------|---|---|-------|----------|-------|---|---|-------|---------|-------|---|---|-------|----------|-------|---|---|-------|----------|
| 連続注文  |   |   |       |          |  |    |   |   |    |     |       |   |   |       |       |       |   |   |       |          |       |   |   |       |         |       |   |   |       |          |       |   |   |       |          |
| <div>初期注文設定</div> <div>銘柄 金 限月 17/06</div> <div> <div>仕切注文</div> <div>枚数 5 指値 4199</div> <div>執行条件 指値 予測損益 -710,000</div> </div> <div> <div>仕切変更条件</div> <div><input checked="" type="checkbox"/> 仕切変更条件を有効にする</div> <div>4199 以下 になったら、成行に変更する</div> <div>予測損益 -710,000</div> </div> <div>仕切優先順位 古い建玉順</div> <div>有効期限 16/08/22</div> <div> <div>クリア</div> <div>発注</div> </div>  |   |   |       |          |  |    |   |   |    |     |       |   |   |       |       |       |   |   |       |          |       |   |   |       |         |       |   |   |       |          |       |   |   |       |          |
| <div>2次注文</div> <div> <div>値段・値段幅設定</div> <div><input type="radio"/> 値段 <input checked="" type="radio"/> 値段幅</div> </div> <div> <div>新規注文</div> <div> <div>売買 <input checked="" type="radio"/> 売 <input type="radio"/> 買</div> <div>指値(値段) 0</div> </div> <div><input checked="" type="checkbox"/> 直前の仕切注文が成立したら成行で発注する</div> <div>枚数 1 想定値段 4,199</div> </div> <div> <div>仕切注文</div> <div><input checked="" type="checkbox"/> 利食い方向 指値(値段) -5 予測損益 5,000</div> <div><input checked="" type="checkbox"/> 損切り方向 指値(値段) +5 予測損益 -5,000</div> </div> <div> <div>クリア</div> <div>発注</div> </div> |   |   |       |          |  |    |   |   |    |     |       |   |   |       |       |       |   |   |       |          |       |   |   |       |         |       |   |   |       |          |       |   |   |       |          |
| <div>仕切対象建玉</div> <table border="1"> <thead> <tr> <th>限月</th> <th>売</th> <th>買</th> <th>連値</th> <th>現値洗</th> </tr> </thead> <tbody> <tr> <td>17/06</td> <td>-</td> <td>1</td> <td>4,190</td> <td>9,000</td> </tr> <tr> <td>17/06</td> <td>-</td> <td>1</td> <td>4,616</td> <td>-417,000</td> </tr> <tr> <td>17/06</td> <td>-</td> <td>1</td> <td>4,297</td> <td>-98,000</td> </tr> <tr> <td>17/06</td> <td>-</td> <td>1</td> <td>4,300</td> <td>-101,000</td> </tr> <tr> <td>17/06</td> <td>-</td> <td>1</td> <td>4,300</td> <td>-101,000</td> </tr> </tbody> </table>                      |   |   |       |          |  | 限月 | 売 | 買 | 連値 | 現値洗 | 17/06 | - | 1 | 4,190 | 9,000 | 17/06 | - | 1 | 4,616 | -417,000 | 17/06 | - | 1 | 4,297 | -98,000 | 17/06 | - | 1 | 4,300 | -101,000 | 17/06 | - | 1 | 4,300 | -101,000 |
| 限月  | 売 | 買 | 連値    | 現値洗      |  |    |   |   |    |     |       |   |   |       |       |       |   |   |       |          |       |   |   |       |         |       |   |   |       |          |       |   |   |       |          |
| 17/06   | - | 1 | 4,190 | 9,000    |  |    |   |   |    |     |       |   |   |       |       |       |   |   |       |          |       |   |   |       |         |       |   |   |       |          |       |   |   |       |          |
| 17/06   | - | 1 | 4,616 | -417,000 |  |    |   |   |    |     |       |   |   |       |       |       |   |   |       |          |       |   |   |       |         |       |   |   |       |          |       |   |   |       |          |
| 17/06   | - | 1 | 4,297 | -98,000  |  |    |   |   |    |     |       |   |   |       |       |       |   |   |       |          |       |   |   |       |         |       |   |   |       |          |       |   |   |       |          |
| 17/06   | - | 1 | 4,300 | -101,000 |  |    |   |   |    |     |       |   |   |       |       |       |   |   |       |          |       |   |   |       |         |       |   |   |       |          |       |   |   |       |          |
| 17/06   | - | 1 | 4,300 | -101,000 |  |    |   |   |    |     |       |   |   |       |       |       |   |   |       |          |       |   |   |       |         |       |   |   |       |          |       |   |   |       |          |

・初期注文設定の仕切変更条件及び2次注文につきましては、監視条件に達した段階で成行にて発注されます。  
 ・初期注文の予測損益は、建玉の平均値段をもとに計算しておりますので、実際の損益とは異なる場合がございます。  
 ・2次注文発注時に注文可能金額が不足している場合は、当該新規注文はキャンセルとなります。  
 ・D-mobileから連続注文の発注(新規・仕切)、注文変更、取消は出来ません。

入力画面は左側と中央、画面右は連続注文を行う対象玉が表示されます。



## 連続注文のご注意

- 初期仕切注文の仕切変更条件および2次注文につきましては、監視条件に達した段階で成行にて発注されます。
- 初期注文の予測損益は、建玉の平均値段を基に計算しておりますので、実際の損益とは異なる場合がございます。
- 連続注文で注文変更を行った場合、連続注文は取消され、通常注文として発注されます。連続注文自体の変更を行う場合は、一度注文を取消した後、改めて連続注文を発注し直してください。
- 2次注文の「想定値段」は、初期注文設定の仕切注文の指値と同値を表示しております。また、初期注文設定の仕切注文の執行条件が成行の場合は現在値が表示されます。

## ■初期注文設定

初期注文設定

銘柄 金 限月 17/06

仕切注文

枚数 5

指値 4199

執行条件 指値

予測損益 -710,000

仕切変更条件

☒ 仕切変更条件を有効にする

4199 以下 になったら、成行に変更する

予測損益 -710,000

仕切優先順位 古い建玉順

有効期限 16/08/22

クリア

発注

1. (枚数は、集約建玉一覧画面で選択した建玉合計枚数がそのまま、引き継がれますが、枚数を変更することも可能です。
2. 執行条件を選択します。
3. 指値/監視に値段を入力します。

4. 仕切変更条件の指値を入力します。(2.で成行を選択された場合は、仕切変更条件のチェックは入りません。)
5. 仕切優先順位を選択します。
6. 注文有効期限を入力します。



「仕切変更条件を有効にする」のチェックを外すと、画面上部で設定した仕切注文のみが発注されます。



仕切優先順位は「古い建玉順」、「新しい建玉順」、「値洗い益順」、「値洗い損順」のいずれかを選択します。



仕切連続注文における初期注文設定の仕切変更予約につきましては、一旦、上段(仕切注文)の取消処理を行うため、注文の発注に時間がかかる場合がございます。また、2次注文につきましては、設定した直前の注文が約定し、取引所から約定通知電文が届いた時点で弊社の取引システムで注文を作成し発注するため、値段監視や発注までに若干時間がかかる場合がございます。

Copyright (C) HOXSINBUSSAN Co., Ltd. All Rights Reserved.

28

## ■2次注文設定



「値段」又は「値幅」を選択します。

### (新規注文入力項目)

1. (「売買」区分は、初期新規注文と自動的に反対の区分となります。)

2. 指値を入力します。

(「直前の仕切り注文が成立したら成行発注する」にチェックを入れた場合は、値幅又は指値につきましては、入力の必要はありません。)

3. 枚数を入力します。

### (仕切注文入力項目)

4. 「利食い方向」の値幅(又は指値)を入力します。

5. 「損切り方向」の値幅(又は指値)を入力します。

※ 値幅の場合の初期値:

仕切(利食い方向)・・・5ティック

仕切(損切り方向)・・・5ティック

※ 値段の場合の初期値:

仕切(利食い方向)・・・現在値

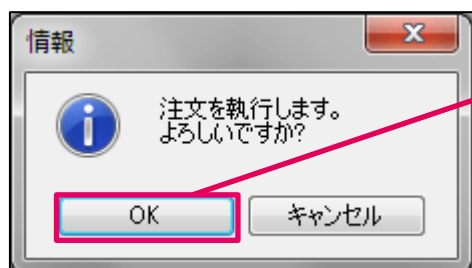
仕切(損切り方向)・・・現在値

内容を確認のうえ、「発注」ボタンをクリックします。



「利食い方向」又は「損切り方向」の片方だけでも発注可能です。チェックを外すと、その注文は発注されません。

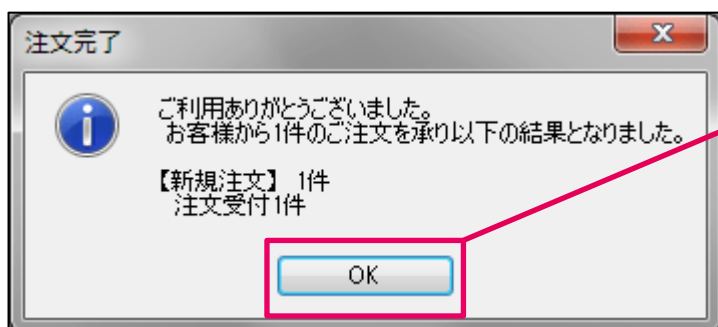
## ■注文確認メッセージ及び受付完了



「OK」ボタンをクリックすると発注されます。



注文設定にて確認画面を無しに設定している場合、左図の注文確認メッセージは表示されません。



「OK」ボタンをクリックします。

連続注文が受け付けられました。



お客様が発注した連続注文が受け付けられない場合、エラーメッセージが表示されます。また、エラーメッセージが表示されない場合におきましても、注文状況一覧画面より発注した注文内容を確認することをお勧め致します。

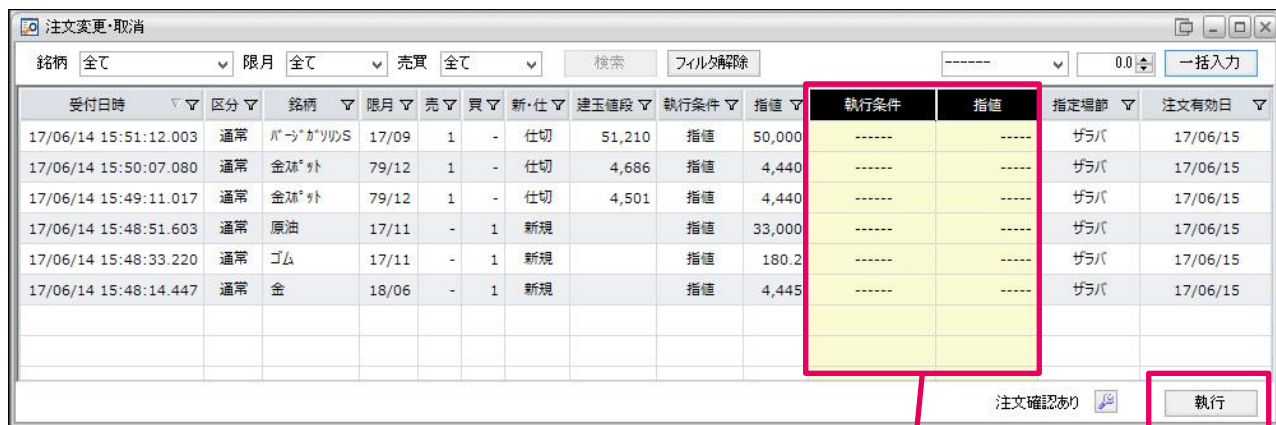
## 注文変更・取消

未成立の注文に対して、変更・取消をします。

1.メインメニューの「取引」-「注文変更・取消」をクリック



「注文変更・取消」ウィンドウが表示されます。



2.注文の取消、もしくは、変更する注文条件を入力します。  
(変更・取消をしないものは、「-----」表示のままにします。)

3.「執行」をクリック





## 注文状況一覧

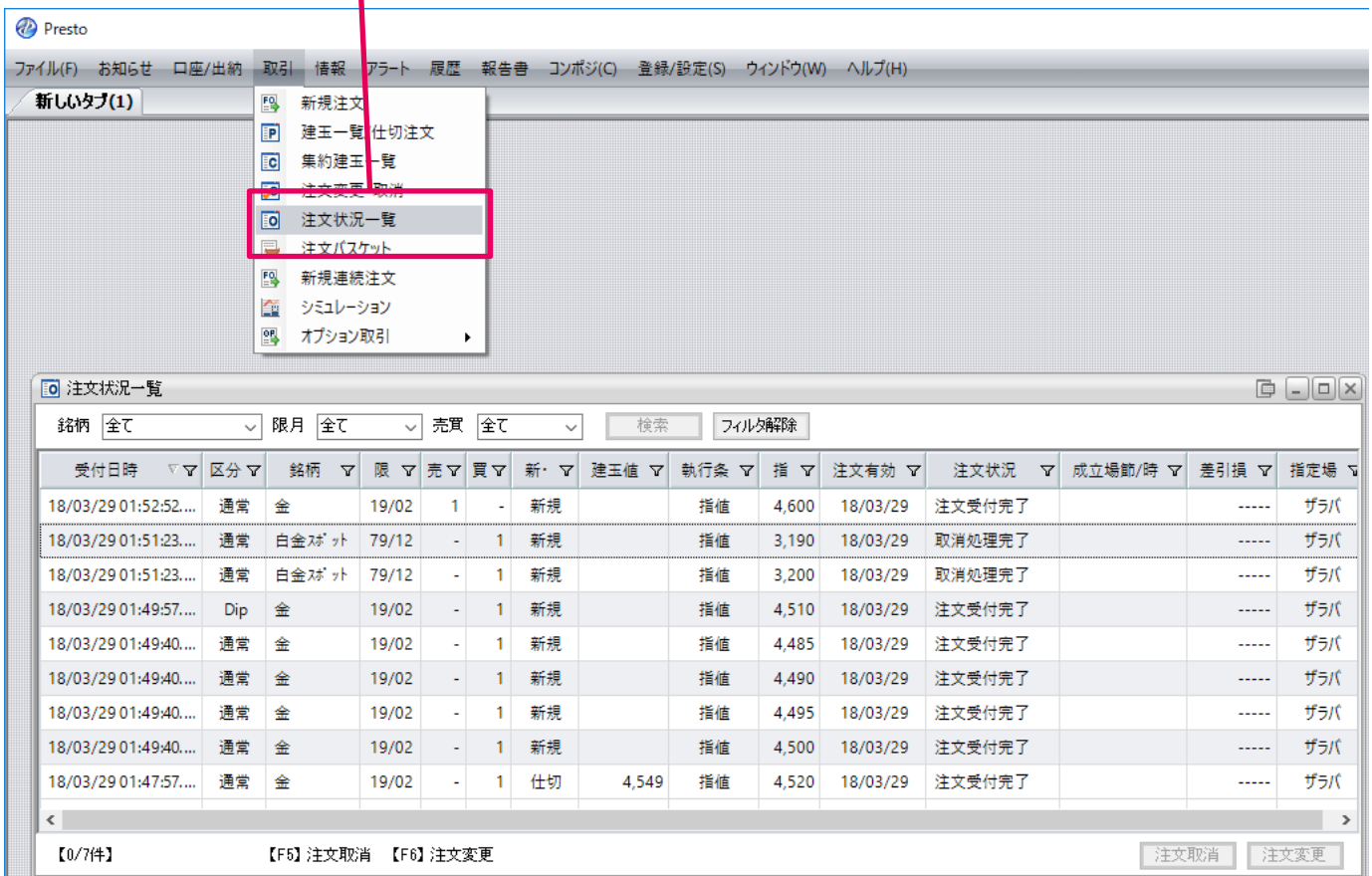
注文の状況を確認できます。

また、2018年4月2日リリースのバージョンより、未成立の注文に対しての変更および取消を依頼することができるようになりました。

| 項目        | 内容                             |
|-----------|--------------------------------|
| 注文状況一覧の表示 | 注文の状況を確認します。                   |
| 注文の選択方法   | 注文の取消もしくは変更をしたい場合、対象の注文を選択します。 |
| 注文の取消     | 選択した注文を取消します。                  |
| 注文の変更・取消  | 選択した注文を変更・取消します。               |

### ■注文状況一覧の表示

メインメニュー「取引」-「注文状況一覧」をクリック



The screenshot shows the Presto trading software interface. The main menu '取引' (Trading) is open, and the '注文状況一覧' (Order Status List) option is highlighted. Below the menu, the '注文状況一覧' window is displayed, showing a table of orders. The table has columns for '受付日時' (Receipt Time), '区分' (Category), '銘柄' (Symbol), '限' (Limit), '売' (Sell), '買' (Buy), '新' (New), '建玉値' (Build Value), '執行時' (Execution Time), '指' (Index), '注文有効' (Order Valid), '注文状況' (Order Status), '成立場館/時' (Settlement Venue/Time), '差引損' (Difference/Loss), and '指定場' (Designated Venue). The table contains 10 rows of order data. At the bottom of the window, there are buttons for '注文取消' (Cancel Order) and '注文変更' (Change Order).

「注文状況一覧」が表示され、注文の確認ができます。





## 特殊注文の状況について

Dip・Duo・Double・連続注文の状況を確認する場合、「区分」欄をダブルクリックすると詳細が表示され確認できます。

「区分」欄をダブルクリック

| 受付日時                 | 区分  | 銘柄    | 限     | 売 | 買 | 新・ | 建玉値   | 執行条 | 指     | 注文有効     | 注文状況   | 成立場節/時 | 差引損   | 指定場 |
|----------------------|-----|-------|-------|---|---|----|-------|-----|-------|----------|--------|--------|-------|-----|
| 18/03/29 01:52:52... | 通常  | 金     | 19/02 | 1 | - | 新規 |       | 指値  | 4,600 | 18/03/29 | 注文受付完了 |        | ----- | ザラバ |
| 18/03/29 01:51:23... | 通常  | 白金サット | 79/12 | - | 1 | 新規 |       | 指値  | 3,190 | 18/03/29 | 取消処理完了 |        | ----- | ザラバ |
| 18/03/29 01:51:23... | 通常  | 白金サット | 79/12 | - | 1 | 新規 |       | 指値  | 3,200 | 18/03/29 | 取消処理完了 |        | ----- | ザラバ |
| 18/03/29 01:49:57... | Dip | 金     | 19/02 | - | 1 | 新規 |       | 指値  | 4,510 | 18/03/29 | 注文受付完了 |        | ----- | ザラバ |
| 18/03/29 01:49:40... | 通常  | 金     | 19/02 | - | 1 | 新規 |       | 指値  | 4,485 | 18/03/29 | 注文受付完了 |        | ----- | ザラバ |
| 18/03/29 01:49:40... | 通常  | 金     | 19/02 | - | 1 | 新規 |       | 指値  | 4,490 | 18/03/29 | 注文受付完了 |        | ----- | ザラバ |
| 18/03/29 01:49:40... | 通常  | 金     | 19/02 | - | 1 | 新規 |       | 指値  | 4,495 | 18/03/29 | 注文受付完了 |        | ----- | ザラバ |
| 18/03/29 01:49:40... | 通常  | 金     | 19/02 | - | 1 | 新規 |       | 指値  | 4,500 | 18/03/29 | 注文受付完了 |        | ----- | ザラバ |
| 18/03/29 01:47:57... | 通常  | 金     | 19/02 | - | 1 | 仕切 | 4,549 | 指値  | 4,520 | 18/03/29 | 注文受付完了 |        | ----- | ザラバ |

【0/7件】      【F6】注文取消    【F6】注文変更      注文取消    注文変更

| 受付番号        | 受付日時           | 銘柄 | 限月    | 売 | 買 | 執行条件 | 指値    | 指定場節 | 注文有効日    | 注文状況   |
|-------------|----------------|----|-------|---|---|------|-------|------|----------|--------|
| 00028262-00 | 18/03/29 01:49 | 金  | 19/02 | - | 1 | 指値   | 4,510 | ザラバ  | 18/03/29 | 注文受付完了 |
|             |                |    |       | 1 | - | 指値   | +10   | ザラバ  | 18/03/29 | 待機中    |


特殊注文の詳細が表示されます。

## ■注文の選択方法

注文変更・取消を行う場合の、対象とする注文の選択方法です。そのため、既に成立した注文や取消、不成立となった注文は、本項目に記載された操作をしても選択できません。

### ① 1件のみ注文の変更・取消を行う場合の選択方法

注文をクリック



| 受付日時                 | 区分  | 銘柄     | 限     | 売 | 買 | 新・ | 建玉値   | 執行条 | 指     | 注文有効     | 注文状況   | 成立場筋/時 | 差引損   | 指定場 |
|----------------------|-----|--------|-------|---|---|----|-------|-----|-------|----------|--------|--------|-------|-----|
| 18/03/29 01:52:52... | 通常  | 金      | 19/02 | 1 | - | 新規 |       | 指値  | 4,600 | 18/03/29 | 注文受付完了 |        | ----- | ザラバ |
| 18/03/29 01:51:23... | 通常  | 白金スポット | 79/12 | - | 1 | 新規 |       | 指値  | 3,190 | 18/03/29 | 取消処理完了 |        | ----- | ザラバ |
| 18/03/29 01:51:23... | 通常  | 白金スポット | 79/12 | - | 1 | 新規 |       | 指値  | 3,200 | 18/03/29 | 取消処理完了 |        | ----- | ザラバ |
| 18/03/29 01:49:57... | Dip | 金      | 19/02 | - | 1 | 新規 |       | 指値  | 4,510 | 18/03/29 | 注文受付完了 |        | ----- | ザラバ |
| 18/03/29 01:49:40... | 通常  | 金      | 19/02 | - | 1 | 新規 |       | 指値  | 4,485 | 18/03/29 | 注文受付完了 |        | ----- | ザラバ |
| 18/03/29 01:49:40... | 通常  | 金      | 19/02 | - | 1 | 新規 |       | 指値  | 4,490 | 18/03/29 | 注文受付完了 |        | ----- | ザラバ |
| 18/03/29 01:49:40... | 通常  | 金      | 19/02 | - | 1 | 新規 |       | 指値  | 4,495 | 18/03/29 | 注文受付完了 |        | ----- | ザラバ |
| 18/03/29 01:49:40... | 通常  | 金      | 19/02 | - | 1 | 新規 |       | 指値  | 4,500 | 18/03/29 | 注文受付完了 |        | ----- | ザラバ |
| 18/03/29 01:47:57... | 通常  | 金      | 19/02 | - | 1 | 仕切 | 4,549 | 指値  | 4,520 | 18/03/29 | 注文受付完了 |        | ----- | ザラバ |

【1/7件】      【F6】注文取消    【F6】注文変更      注文取消    注文変更

1件の注文が選択されます。(選択された注文は、背景色が青色に変わります。)

### ② 複数の注文の変更・取消を行う場合の選択方法 (「ctrl」キーを利用する場合)

キーボードの「Ctrl」キーを押したまま 注文をクリック



| 受付日時                 | 区分  | 銘柄     | 限     | 売 | 買 | 新・ | 建玉値   | 執行条 | 指     | 注文有効     | 注文状況   | 成立場筋/時 | 差引損   | 指定場 |
|----------------------|-----|--------|-------|---|---|----|-------|-----|-------|----------|--------|--------|-------|-----|
| 18/03/29 01:52:52... | 通常  | 金      | 19/02 | 1 | - | 新規 |       | 指値  | 4,600 | 18/03/29 | 注文受付完了 |        | ----- | ザラバ |
| 18/03/29 01:51:23... | 通常  | 白金スポット | 79/12 | - | 1 | 新規 |       | 指値  | 3,190 | 18/03/29 | 取消処理完了 |        | ----- | ザラバ |
| 18/03/29 01:51:23... | 通常  | 白金スポット | 79/12 | - | 1 | 新規 |       | 指値  | 3,200 | 18/03/29 | 取消処理完了 |        | ----- | ザラバ |
| 18/03/29 01:49:57... | Dip | 金      | 19/02 | - | 1 | 新規 |       | 指値  | 4,510 | 18/03/29 | 注文受付完了 |        | ----- | ザラバ |
| 18/03/29 01:49:40... | 通常  | 金      | 19/02 | - | 1 | 新規 |       | 指値  | 4,485 | 18/03/29 | 注文受付完了 |        | ----- | ザラバ |
| 18/03/29 01:49:40... | 通常  | 金      | 19/02 | - | 1 | 新規 |       | 指値  | 4,490 | 18/03/29 | 注文受付完了 |        | ----- | ザラバ |
| 18/03/29 01:49:40... | 通常  | 金      | 19/02 | - | 1 | 新規 |       | 指値  | 4,495 | 18/03/29 | 注文受付完了 |        | ----- | ザラバ |
| 18/03/29 01:49:40... | 通常  | 金      | 19/02 | - | 1 | 新規 |       | 指値  | 4,500 | 18/03/29 | 注文受付完了 |        | ----- | ザラバ |
| 18/03/29 01:47:57... | 通常  | 金      | 19/02 | - | 1 | 仕切 | 4,549 | 指値  | 4,520 | 18/03/29 | 注文受付完了 |        | ----- | ザラバ |

【3/7件】      【F6】注文取消    【F6】注文変更      注文取消    注文変更

複数の注文を同時に選択できます。(選択された注文は、背景色が青色に変わります。)



既に選択済みの注文を「ctrl」を押したままクリックすると、未選択の状態に変わります。

### ③複数の注文の変更・取消を行う場合の選択方法（ドラッグする場合）

注文をマウスでドラッグ

注文状況一覧

銘柄 全て 限月 全て 売買 全て 検索 フィルタ解除

| 受付日時                 | 区分  | 銘柄    | 限     | 売 | 買 | 新・ | 建玉値   | 執行条 | 指     | 注文有効     | 注文状況   | 成立場節/時 | 差引損   | 指定場 |
|----------------------|-----|-------|-------|---|---|----|-------|-----|-------|----------|--------|--------|-------|-----|
| 18/03/29 01:52:52... | 通常  | 金     | 19/02 | 1 | - | 新規 |       | 指値  | 4,600 | 18/03/29 | 注文受付完了 |        | ----- | ザラバ |
| 18/03/29 01:51:23... | 通常  | 白金ビット | 79/12 | - | 1 | 新規 |       | 指値  | 3,190 | 18/03/29 | 取消処理完了 |        | ----- | ザラバ |
| 18/03/29 01:51:23... | 通常  | 白金ビット | 79/12 | - | 1 | 新規 |       | 指値  | 3,200 | 18/03/29 | 取消処理完了 |        | ----- | ザラバ |
| 18/03/29 01:49:57... | Dip | 金     | 19/02 | - | 1 | 新規 |       | 指値  | 4,510 | 18/03/29 | 注文受付完了 |        | ----- | ザラバ |
| 18/03/29 01:49:40... | 通常  | 金     | 19/02 | - | 1 | 新規 |       | 指値  | 4,485 | 18/03/29 | 注文受付完了 |        | ----- | ザラバ |
| 18/03/29 01:49:40... | 通常  | 金     | 19/02 | - | 1 | 新規 |       | 指値  | 4,490 | 18/03/29 | 注文受付完了 |        | ----- | ザラバ |
| 18/03/29 01:49:40... | 通常  | 金     | 19/02 | - | 1 | 新規 |       | 指値  | 4,495 | 18/03/29 | 注文受付完了 |        | ----- | ザラバ |
| 18/03/29 01:49:40... | 通常  | 金     | 19/02 | - | 1 | 新規 |       | 指値  | 4,500 | 18/03/29 | 注文受付完了 |        | ----- | ザラバ |
| 18/03/29 01:47:57... | 通常  | 金     | 19/02 | - | 1 | 仕切 | 4,549 | 指値  | 4,520 | 18/03/29 | 注文受付完了 |        | ----- | ザラバ |

【5/7件】 【F5】注文取消 【F6】注文変更

注文取消 注文変更

ドラッグした注文が選択されます。（選択された注文は、背景色が青色に変わります。）

### ④複数の注文の変更・取消を行う場合の選択方法（「shift」キーを利用する場合）

1. 1件目の注文をクリックして選択

注文状況一覧

銘柄 全て 限月 全て 売買 全て 検索 フィルタ解除

| 受付日時                 | 区分  | 銘柄    | 限     | 売 | 買 | 新・ | 建玉値   | 執行条 | 指     | 注文有効     | 注文状況   | 成立場節/時 | 差引損   | 指定場 |
|----------------------|-----|-------|-------|---|---|----|-------|-----|-------|----------|--------|--------|-------|-----|
| 18/03/29 01:52:52... | 通常  | 金     | 19/02 | 1 | - | 新規 |       | 指値  | 4,600 | 18/03/29 | 注文受付完了 |        | ----- | ザラバ |
| 18/03/29 01:51:23... | 通常  | 白金ビット | 79/12 | - | 1 | 新規 |       | 指値  | 3,190 | 18/03/29 | 取消処理完了 |        | ----- | ザラバ |
| 18/03/29 01:51:23... | 通常  | 白金ビット | 79/12 | - | 1 | 新規 |       | 指値  | 3,200 | 18/03/29 | 取消処理完了 |        | ----- | ザラバ |
| 18/03/29 01:49:57... | Dip | 金     | 19/02 | - | 1 | 新規 |       | 指値  | 4,510 | 18/03/29 | 注文受付完了 |        | ----- | ザラバ |
| 18/03/29 01:49:40... | 通常  | 金     | 19/02 | - | 1 | 新規 |       | 指値  | 4,485 | 18/03/29 | 注文受付完了 |        | ----- | ザラバ |
| 18/03/29 01:49:40... | 通常  | 金     | 19/02 | - | 1 | 新規 |       | 指値  | 4,490 | 18/03/29 | 注文受付完了 |        | ----- | ザラバ |
| 18/03/29 01:49:40... | 通常  | 金     | 19/02 | - | 1 | 新規 |       | 指値  | 4,495 | 18/03/29 | 注文受付完了 |        | ----- | ザラバ |
| 18/03/29 01:49:40... | 通常  | 金     | 19/02 | - | 1 | 新規 |       | 指値  | 4,500 | 18/03/29 | 注文受付完了 |        | ----- | ザラバ |
| 18/03/29 01:47:57... | 通常  | 金     | 19/02 | - | 1 | 仕切 | 4,549 | 指値  | 4,520 | 18/03/29 | 注文受付完了 |        | ----- | ザラバ |

【5/7件】 【F5】注文取消 【F6】注文変更

注文取消 注文変更

2. キーボードの「shift」キーを押しながら、2件目の注文をクリック

上図、1と2に挟まれた注文全てが、選択されます。（選択された注文は、背景色が青色に変わります。）



既に選択済みの注文を「ctrl」を押したままクリックすると、未選択の状態に変わります。

## ⑤全件選択する場合

キーボードの「ctrl」キー及び「A」キーを同時に押す

注文状況一覧

銘柄 全て 限月 全て 売買 全て 検索 フィルタ解除

| 受付日時                 | 区分  | 銘柄     | 限     | 売 | 買 | 新  | 建玉値   | 執行条 | 指     | 注文有効     | 注文状況   | 成立場節/時 | 差引損   | 指定場 |
|----------------------|-----|--------|-------|---|---|----|-------|-----|-------|----------|--------|--------|-------|-----|
| 18/03/29 01:52:52... | 通常  | 金      | 19/02 | 1 | - | 新規 |       | 指値  | 4,600 | 18/03/29 | 注文受付完了 |        | ----- | ザラバ |
| 18/03/29 01:51:23... | 通常  | 白金スポット | 79/12 | - | 1 | 新規 |       | 指値  | 3,190 | 18/03/29 | 取消処理完了 |        | ----- | ザラバ |
| 18/03/29 01:51:23... | 通常  | 白金スポット | 79/12 | - | 1 | 新規 |       | 指値  | 3,200 | 18/03/29 | 取消処理完了 |        | ----- | ザラバ |
| 18/03/29 01:49:57... | Dip | 金      | 19/02 | - | 1 | 新規 |       | 指値  | 4,510 | 18/03/29 | 注文受付完了 |        | ----- | ザラバ |
| 18/03/29 01:49:40... | 通常  | 金      | 19/02 | - | 1 | 新規 |       | 指値  | 4,485 | 18/03/29 | 注文受付完了 |        | ----- | ザラバ |
| 18/03/29 01:49:40... | 通常  | 金      | 19/02 | - | 1 | 新規 |       | 指値  | 4,490 | 18/03/29 | 注文受付完了 |        | ----- | ザラバ |
| 18/03/29 01:49:40... | 通常  | 金      | 19/02 | - | 1 | 新規 |       | 指値  | 4,495 | 18/03/29 | 注文受付完了 |        | ----- | ザラバ |
| 18/03/29 01:49:40... | 通常  | 金      | 19/02 | - | 1 | 新規 |       | 指値  | 4,500 | 18/03/29 | 注文受付完了 |        | ----- | ザラバ |
| 18/03/29 01:47:57... | 通常  | 金      | 19/02 | - | 1 | 仕切 | 4,549 | 指値  | 4,520 | 18/03/29 | 注文受付完了 |        | ----- | ザラバ |

【7/7件】 【F5】注文取消 【F6】注文変更 注文取消 注文変更

全件選択されます。(選択された注文は、背景色が青色に変わります。)

※上図の例では、2件の注文が青色に変わってありませんが、これらの注文は「取消処理完了」となり、選択できないためです。



全件選択された状態で、もう一度キーボードの「ctrl」キー及び「A」キーを同時に押すと、選択状態が全件解除されます。

## ■注文の取消方法

「[注文の選択方法](#)」の①～⑤のいずれかの方法で選択した注文を、次の操作で取消することができます。

### 1. 取消したい注文を選択

注文状況一覧

銘柄 全て 限月 全て 売買 全て 検索 フィルタ解除

| 受付日時                 | 区分  | 銘柄     | 限     | 売 | 買 | 新・仕 | 建玉値   | 執行条件 | 指     | 注文有効     | 注文状況   | 成立場節/時 | 差引損   | 指定場 |
|----------------------|-----|--------|-------|---|---|-----|-------|------|-------|----------|--------|--------|-------|-----|
| 18/03/29 01:52:52... | 通常  | 金      | 19/02 | 1 | - | 新規  |       | 指値   | 4,600 | 18/03/29 | 注文受付完了 |        | ----- | ザラバ |
| 18/03/29 01:51:23... | 通常  | 白金スポット | 79/12 | - | 1 | 新規  |       | 指値   | 3,190 | 18/03/29 | 取消処理完了 |        | ----- | ザラバ |
| 18/03/29 01:51:23... | 通常  | 白金スポット | 79/12 | - | 1 | 新規  |       | 指値   | 3,200 | 18/03/29 | 取消処理完了 |        | ----- | ザラバ |
| 18/03/29 01:49:57... | Dip | 金      | 19/02 | - | 1 | 新規  |       | 指値   | 4,510 | 18/03/29 | 注文受付完了 |        | ----- | ザラバ |
| 18/03/29 01:49:40... | 通常  | 金      | 19/02 | - | 1 | 新規  |       | 指値   | 4,485 | 18/03/29 | 注文受付完了 |        | ----- | ザラバ |
| 18/03/29 01:49:40... | 通常  | 金      | 19/02 | - | 1 | 新規  |       | 指値   | 4,490 | 18/03/29 | 注文受付完了 |        | ----- | ザラバ |
| 18/03/29 01:49:40... | 通常  | 金      | 19/02 | - | 1 | 新規  |       | 指値   | 4,495 | 18/03/29 | 注文受付完了 |        | ----- | ザラバ |
| 18/03/29 01:49:40... | 通常  | 金      | 19/02 | - | 1 | 新規  |       | 指値   | 4,500 | 18/03/29 | 注文受付完了 |        | ----- | ザラバ |
| 18/03/29 01:47:57... | 通常  | 金      | 19/02 | - | 1 | 仕切  | 4,549 | 指値   | 4,520 | 18/03/29 | 注文受付完了 |        | ----- | ザラバ |

【3/7件】 【F5】注文取消 【F6】注文変更

注文取消 注文変更

### 2. 「注文取消」をクリック（もしくは、キーボードの「F5」キーを押す）


3. 「注文取消」ウィンドウが表示されます。  
（「注文取消」ウィンドウが表示されている間、Prestoの他の操作はできません。）

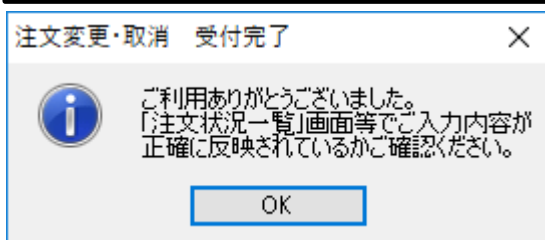
注文取消

| 受付日時                  | 区分 | 銘柄 | 限月    | 売 | 買 | 新・仕 | 建玉値   | 執行条件 | 指     | 指定場節 | 注文有効日    | 削除  |
|-----------------------|----|----|-------|---|---|-----|-------|------|-------|------|----------|---|
| 18/03/29 01:52:52.623 | 通常 | 金  | 19/02 | 1 | - | 新規  |       | 指値   | 4,600 | ザラバ  | 18/03/29 |  |
| 18/03/29 01:49:40.017 | 通常 | 金  | 19/02 | - | 1 | 新規  |       | 指値   | 4,490 | ザラバ  | 18/03/29 |  |
| 18/03/29 01:47:57.607 | 通常 | 金  | 19/02 | - | 1 | 仕切  | 4,549 | 指値   | 4,520 | ザラバ  | 18/03/29 |  |

取消実行 キャンセル

### 4. 「取消実行」をクリック

右端のマークをクリックすると、「注文取消」ウィンドウから該当の注文の表示が消えます。注文の取消を取りやめる場合にクリックします。



注文の取消操作が完了しました。  
（「注文取消」ウィンドウは、自動で閉じられます。）

## ■注文の変更・取消方法

「[注文の選択方法](#)」の①～⑤のいずれかの方法で選択した注文を、次の操作で変更もしくは取消することができます。

### 1. 変更もしくは取消したい注文を選択

注文状況一覧

銘柄 全て 限月 全て 売買 全て 検索 フィルタ解除

| 受付日時                 | 区分  | 銘柄     | 限     | 売 | 買 | 新・仕 | 建玉値   | 執行条 | 指     | 注文有効     | 注文状況   | 成立場節/時 | 差引損   | 指定場 |
|----------------------|-----|--------|-------|---|---|-----|-------|-----|-------|----------|--------|--------|-------|-----|
| 18/03/29 01:52:52... | 通常  | 金      | 19/02 | 1 | - | 新規  |       | 指値  | 4,600 | 18/03/29 | 注文受付完了 |        | ----- | ザラバ |
| 18/03/29 01:51:23... | 通常  | 白金スポット | 79/12 | - | 1 | 新規  |       | 指値  | 3,190 | 18/03/29 | 取消処理完了 |        | ----- | ザラバ |
| 18/03/29 01:51:23... | 通常  | 白金スポット | 79/12 | - | 1 | 新規  |       | 指値  | 3,200 | 18/03/29 | 取消処理完了 |        | ----- | ザラバ |
| 18/03/29 01:49:57... | Dip | 金      | 19/02 | - | 1 | 新規  |       | 指値  | 4,510 | 18/03/29 | 注文受付完了 |        | ----- | ザラバ |
| 18/03/29 01:49:40... | 通常  | 金      | 19/02 | - | 1 | 新規  |       | 指値  | 4,485 | 18/03/29 | 注文受付完了 |        | ----- | ザラバ |
| 18/03/29 01:49:40... | 通常  | 金      | 19/02 | - | 1 | 新規  |       | 指値  | 4,490 | 18/03/29 | 注文受付完了 |        | ----- | ザラバ |
| 18/03/29 01:49:40... | 通常  | 金      | 19/02 | - | 1 | 新規  |       | 指値  | 4,495 | 18/03/29 | 注文受付完了 |        | ----- | ザラバ |
| 18/03/29 01:49:40... | 通常  | 金      | 19/02 | - | 1 | 新規  |       | 指値  | 4,500 | 18/03/29 | 注文受付完了 |        | ----- | ザラバ |
| 18/03/29 01:47:57... | 通常  | 金      | 19/02 | - | 1 | 仕切  | 4,549 | 指値  | 4,520 | 18/03/29 | 注文受付完了 |        | ----- | ザラバ |

【3/7件】 【F5】注文取消 【F6】注文変更

注文取消 注文変更

### 2. 「注文変更」をクリック (もしくは、キーボードの「F6」キーを押す)

### 3. 「選択注文変更・取消」ウィンドウが表示されます。 (「選択注文変更・取消」ウィンドウが表示されている間、Prestoの他の操作はできません。)

選択注文変更・取消

----- 0.0 一括入力

| 受付日時                  | 区分 | 銘柄 | 限月    | 売 | 買 | 新・仕 | 建玉値   | 執行条件 | 指値    | 執行条件   | 指値    | 指定場節 | 注文有効日    |
|-----------------------|----|----|-------|---|---|-----|-------|------|-------|--------|-------|------|----------|
| 18/03/29 01:52:52.623 | 通常 | 金  | 19/02 | 1 | - | 新規  |       | 指値   | 4,600 | -----▼ | ----- | ザラバ  | 18/03/29 |
| 18/03/29 01:49:40.017 | 通常 | 金  | 19/02 | - | 1 | 新規  |       | 指値   | 4,490 | -----▼ | ----- | ザラバ  | 18/03/29 |
| 18/03/29 01:47:57.607 | 通常 | 金  | 19/02 | - | 1 | 仕切  | 4,549 | 指値   | 4,520 | -----▼ | ----- | ザラバ  | 18/03/29 |
|                       |    |    |       |   |   |     |       |      |       |        |       |      |          |
|                       |    |    |       |   |   |     |       |      |       |        |       |      |          |
|                       |    |    |       |   |   |     |       |      |       |        |       |      |          |
|                       |    |    |       |   |   |     |       |      |       |        |       |      |          |
|                       |    |    |       |   |   |     |       |      |       |        |       |      |          |

実行 キャンセル

### 4. 変更条件もしくは取消を「執行条件」と「指値」に入力



選択注文変更・取消

----- 0.0 一括入力

| 受付日時                  | 区分 | 銘柄 | 限月    | 売 | 買 | 新・仕 | 建玉値段  | 執行条件 | 指値    | 執行条件 | 指値    | 指定場節 | 注文有効日    |
|-----------------------|----|----|-------|---|---|-----|-------|------|-------|------|-------|------|----------|
| 18/03/29 01:52:52.623 | 通常 | 金  | 19/02 | 1 | - | 新規  |       | 指値   | 4,600 | 指値   | 4,610 | ザラバ  | 18/03/29 |
| 18/03/29 01:49:40.017 | 通常 | 金  | 19/02 | - | 1 | 新規  |       | 指値   | 4,490 | 指値   | 4,500 | ザラバ  | 18/03/29 |
| 18/03/29 01:47:57.607 | 通常 | 金  | 19/02 | - | 1 | 仕切  | 4,549 | 指値   | 4,520 | 取消   | ----- | ザラバ  | 18/03/29 |
|                       |    |    |       |   |   |     |       |      |       |      |       |      |          |
|                       |    |    |       |   |   |     |       |      |       |      |       |      |          |
|                       |    |    |       |   |   |     |       |      |       |      |       |      |          |
|                       |    |    |       |   |   |     |       |      |       |      |       |      |          |
|                       |    |    |       |   |   |     |       |      |       |      |       |      |          |
|                       |    |    |       |   |   |     |       |      |       |      |       |      |          |

実行 キャンセル

5.「実行」をクリック

注文変更・取消 受付完了

ご利用ありがとうございました。  
「注文状況一覧」画面等でご入力内容が  
正確に反映されているかご確認ください。

OK

執行条件を選択した注文の、変更もしくは取消操作  
が完了しました。

6.「OK」をクリック

変更もしくは取消を行った注文は、「選択注文変更・取消」ウィンドウのリストから消えます。

選択注文変更・取消

----- 0.0 一括入力

| 受付日時 | 区分 | 銘柄 | 限月 | 売 | 買 | 新・仕 | 建玉値段 | 執行条件 | 指値 | 執行条件 | 指値 | 指定場節 | 注文有効日 |
|------|----|----|----|---|---|-----|------|------|----|------|----|------|-------|
|      |    |    |    |   |   |     |      |      |    |      |    |      |       |
|      |    |    |    |   |   |     |      |      |    |      |    |      |       |
|      |    |    |    |   |   |     |      |      |    |      |    |      |       |
|      |    |    |    |   |   |     |      |      |    |      |    |      |       |
|      |    |    |    |   |   |     |      |      |    |      |    |      |       |
|      |    |    |    |   |   |     |      |      |    |      |    |      |       |
|      |    |    |    |   |   |     |      |      |    |      |    |      |       |
|      |    |    |    |   |   |     |      |      |    |      |    |      |       |
|      |    |    |    |   |   |     |      |      |    |      |    |      |       |

実行 キャンセル

7.「キャンセル」ボタンをクリックして「選択注文変更・取消」を閉じる。



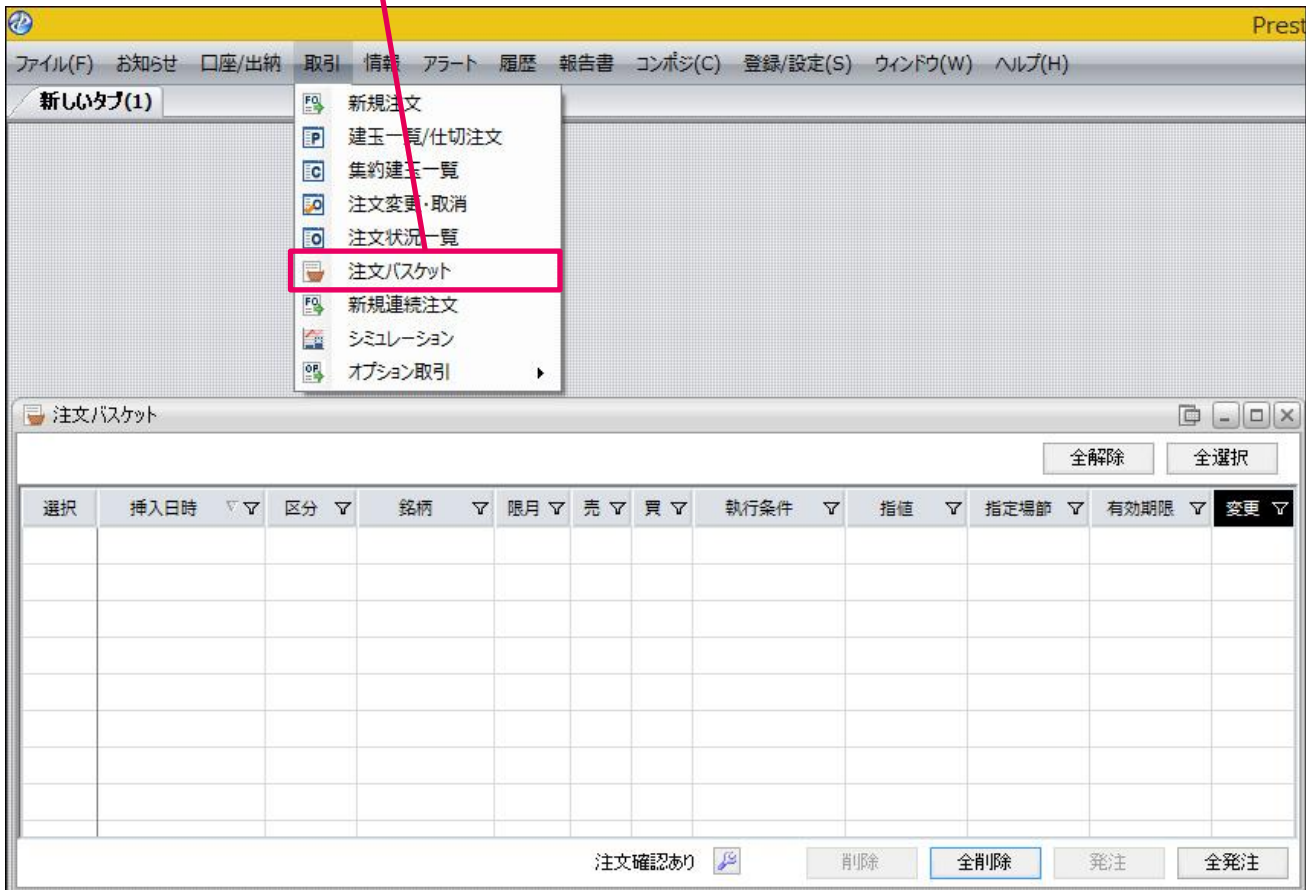
注文取消及び注文変更のいずれかを行った場合、「注文状況一覧」にて正しく反映されているかご確認ください。

## 注文バスケット

新規注文を一時保管します。

ここに新規注文を保管することにより、タイミングを計り、一度に新規注文を発注することができます。

### 1.メインメニュー「取引」-「注文バスケット」をクリック



「注文バスケット」ウィンドウが表示されます。



「注文バスケット」ウィンドウの表示方法は、上記の他、「新規注文」ウィンドウからも表示できます。

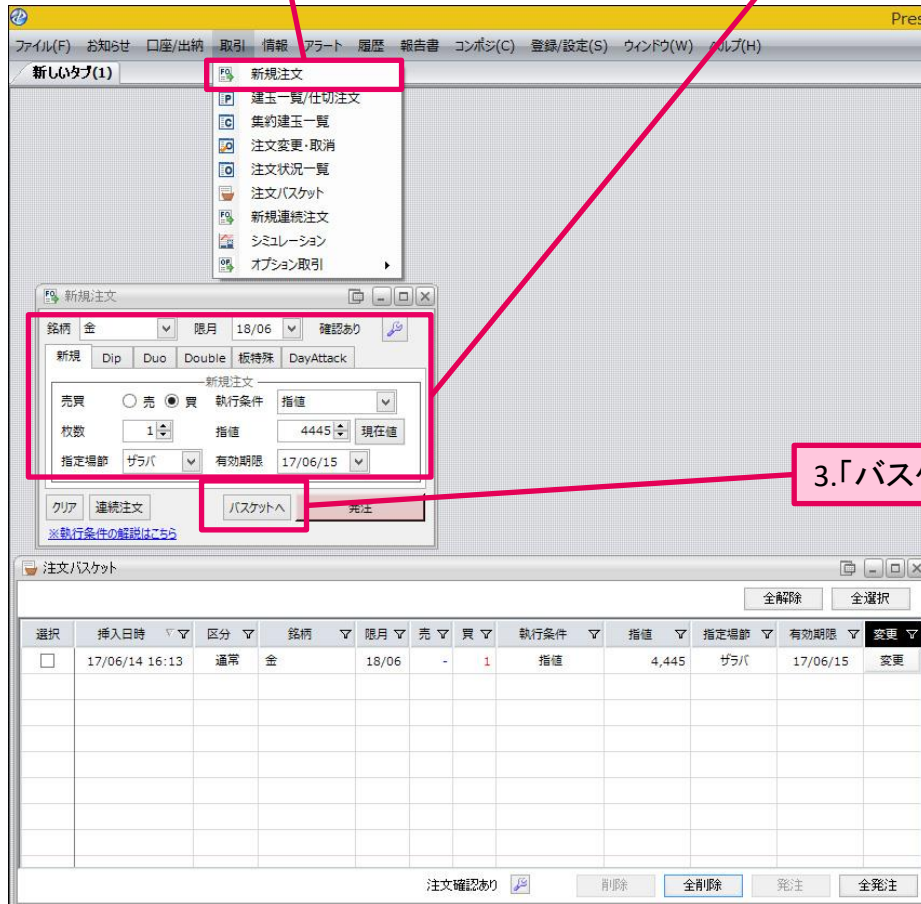
(「新規注文」ウィンドウは、タイトルメニュー「取引」-「新規注文」より表示します。)

また、注文バスケットに新規注文を保管するには、「新規注文」ウィンドウより行います。

## ■注文の発注方法

1.メインメニュー「取引」-「新規注文」をクリック

2.新規注文条件を入力



3.「バスケットへ」をクリック

「注文バスケット」ウィンドウに、注文内容が追加されます。

※バスケットには、複数件数追加可能です。

4.注文バスケットのリストから、注文を発注するものを選択

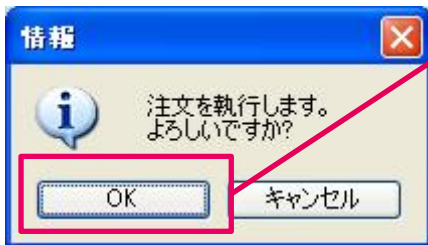
注文バスケット

全解除

全選択

| 選択                                  | 挿入日時           | 区分  | 銘柄 | 限月    | 売 | 買 | 執行条件 | 指値     | 指定場節 | 有効期限     | 変更 |
|-------------------------------------|----------------|-----|----|-------|---|---|------|--------|------|----------|----|
| <input checked="" type="checkbox"/> | 16/08/23 17:35 | Dip | 原油 | 17/01 | - | 1 | 指値   | 30,250 | ザラバ  | 16/08/24 | 変更 |
| <input type="checkbox"/>            | 16/08/23 17:35 | 通常  | 原油 | 17/01 | - | 1 | 指値   | 30,250 | ザラバ  | 16/08/24 | 変更 |
| <input type="checkbox"/>            | 16/08/23 17:35 | 通常  | 金  | 17/06 | - | 1 | 指値   | 4,300  | ザラバ  | 16/08/24 | 変更 |
| <input checked="" type="checkbox"/> | 16/08/23 17:32 | 通常  | 金  | 17/06 | - | 1 | 指値   | 4,304  | ザラバ  | 16/08/24 | 変更 |
|                                     |                |     |    |       |   |   |      |        |      |          |    |
|                                     |                |     |    |       |   |   |      |        |      |          |    |
|                                     |                |     |    |       |   |   |      |        |      |          |    |
|                                     |                |     |    |       |   |   |      |        |      |          |    |
|                                     |                |     |    |       |   |   |      |        |      |          |    |
|                                     |                |     |    |       |   |   |      |        |      |          |    |
|                                     |                |     |    |       |   |   |      |        |      |          |    |
|                                     |                |     |    |       |   |   |      |        |      |          |    |
|                                     |                |     |    |       |   |   |      |        |      |          |    |
|                                     |                |     |    |       |   |   |      |        |      |          |    |
|                                     |                |     |    |       |   |   |      |        |      |          |    |
|                                     |                |     |    |       |   |   |      |        |      |          |    |
|                                     |                |     |    |       |   |   |      |        |      |          |    |
|                                     |                |     |    |       |   |   |      |        |      |          |    |
|                                     |                |     |    |       |   |   |      |        |      |          |    |
|                                     |                |     |    |       |   |   |      |        |      |          |    |
|                                     |                |     |    |       |   |   |      |        |      |          |    |
|                                     |                |     |    |       |   |   |      |        |      |          |    |
|                                     |                |     |    |       |   |   |      |        |      |          |    |
|                                     |                |     |    |       |   |   |      |        |      |          |    |
|                                     |                |     |    |       |   |   |      |        |      |          |    |
|                                     |                |     |    |       |   |   |      |        |      |          |    |
|                                     |                |     |    |       |   |   |      |        |      |          |    |
|                                     |                |     |    |       |   |   |      |        |      |          |    |
|                                     |                |     |    |       |   |   |      |        |      |          |    |
|                                     |                |     |    |       |   |   |      |        |      |          |    |
|                                     |                |     |    |       |   |   |      |        |      |          |    |
|                                     |                |     |    |       |   |   |      |        |      |          |    |
|                                     |                |     |    |       |   |   |      |        |      |          |    |
|                                     |                |     |    |       |   |   |      |        |      |          |    |
|                                     |                |     |    |       |   |   |      |        |      |          |    |
|                                     |                |     |    |       |   |   |      |        |      |          |    |
|                                     |                |     |    |       |   |   |      |        |      |          |    |
|                                     |                |     |    |       |   |   |      |        |      |          |    |
|                                     |                |     |    |       |   |   |      |        |      |          |    |
|                                     |                |     |    |       |   |   |      |        |      |          |    |
|                                     |                |     |    |       |   |   |      |        |      |          |    |
|                                     |                |     |    |       |   |   |      |        |      |          |    |
|                                     |                |     |    |       |   |   |      |        |      |          |    |
|                                     |                |     |    |       |   |   |      |        |      |          |    |
|                                     |                |     |    |       |   |   |      |        |      |          |    |
|                                     |                |     |    |       |   |   |      |        |      |          |    |
|                                     |                |     |    |       |   |   |      |        |      |          |    |
|                                     |                |     |    |       |   |   |      |        |      |          |    |
|                                     |                |     |    |       |   |   |      |        |      |          |    |
|                                     |                |     |    |       |   |   |      |        |      |          |    |
|                                     |                |     |    |       |   |   |      |        |      |          |    |
|                                     |                |     |    |       |   |   |      |        |      |          |    |
|                                     |                |     |    |       |   |   |      |        |      |          |    |
|                                     |                |     |    |       |   |   |      |        |      |          |    |
|                                     |                |     |    |       |   |   |      |        |      |          |    |
|                                     |                |     |    |       |   |   |      |        |      |          |    |
|                                     |                |     |    |       |   |   |      |        |      |          |    |
|                                     |                |     |    |       |   |   |      |        |      |          |    |
|                                     |                |     |    |       |   |   |      |        |      |          |    |
|                                     |                |     |    |       |   |   |      |        |      |          |    |
|                                     |                |     |    |       |   |   |      |        |      |          |    |
|                                     |                |     |    |       |   |   |      |        |      |          |    |
|                                     |                |     |    |       |   |   |      |        |      |          |    |
|                                     |                |     |    |       |   |   |      |        |      |          |    |
|                                     |                |     |    |       |   |   |      |        |      |          |    |
|                                     |                |     |    |       |   |   |      |        |      |          |    |
|                                     |                |     |    |       |   |   |      |        |      |          |    |
|                                     |                |     |    |       |   |   |      |        |      |          |    |
|                                     |                |     |    |       |   |   |      |        |      |          |    |
|                                     |                |     |    |       |   |   |      |        |      |          |    |
|                                     |                |     |    |       |   |   |      |        |      |          |    |
|                                     |                |     |    |       |   |   |      |        |      |          |    |
|                                     |                |     |    |       |   |   |      |        |      |          |    |
|                                     |                |     |    |       |   |   |      |        |      |          |    |
|                                     |                |     |    |       |   |   |      |        |      |          |    |
|                                     |                |     |    |       |   |   |      |        |      |          |    |
|                                     |                |     |    |       |   |   |      |        |      |          |    |
|                                     |                |     |    |       |   |   |      |        |      |          |    |
|                                     |                |     |    |       |   |   |      |        |      |          |    |
|                                     |                |     |    |       |   |   |      |        |      |          |    |
|                                     |                |     |    |       |   |   |      |        |      |          |    |
|                                     |                |     |    |       |   |   |      |        |      |          |    |
|                                     |                |     |    |       |   |   |      |        |      |          |    |
|                                     |                |     |    |       |   |   |      |        |      |          |    |
|                                     |                |     |    |       |   |   |      |        |      |          |    |
|                                     |                |     |    |       |   |   |      |        |      |          |    |
|                                     |                |     |    |       |   |   |      |        |      |          |    |
|                                     |                |     |    |       |   |   |      |        |      |          |    |
|                                     |                |     |    |       |   |   |      |        |      |          |    |
|                                     |                |     |    |       |   |   |      |        |      |          |    |
|                                     |                |     |    |       |   |   |      |        |      |          |    |
|                                     |                |     |    |       |   |   |      |        |      |          |    |
|                                     |                |     |    |       |   |   |      |        |      |          |    |
|                                     |                |     |    |       |   |   |      |        |      |          |    |
|                                     |                |     |    |       |   |   |      |        |      |          |    |
|                                     |                |     |    |       |   |   |      |        |      |          |    |
|                                     |                |     |    |       |   |   |      |        |      |          |    |
|                                     |                |     |    |       |   |   |      |        |      |          |    |
|                                     |                |     |    |       |   |   |      |        |      |          |    |
|                                     |                |     |    |       |   |   |      |        |      |          |    |
|                                     |                |     |    |       |   |   |      |        |      |          |    |

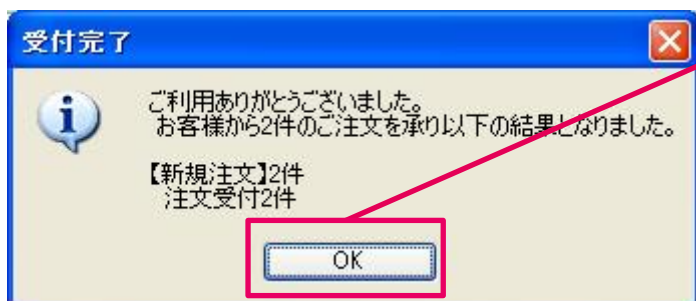
5.「発注」をクリック



5.「OK」をクリック



注文の確認画面を無しに設定している場合、本項目は省略されます。



6.「OK」をクリック

注文が受付られました。



お客様の注文にエラーが発生した場合、エラーメッセージが表示されます。注文状況より、発注した注文を随時確認することをお勧めします。



## 「Dip」「Duo」「Double」注文時のご注意

「Dip」「Duo」「Double」注文を注文バスケットに追加すると、「注文バスケット」ウィンドウには1注文分(Dip・Duoの場合は新規注文のみ、Doubleの場合は銘柄1の注文)のみ表示されます。詳細(もう一方の注文)を確認する場合、「注文バスケット」ウィンドウで「区分」の「Dip」「Duo」「Double」表記をダブルクリックします。





## 「注文バスケット」ウィンドウのフィルタ機能使用時の注意

※フィルタ機能は、注文バスケット内に保管されている全リストから、特定の条件に合う注文のみ画面に表示させる事ができます。

▼ フィルタボタン

注文バスケット

全解除

全選択

| 選択                       | 挿入日時           | 区分     | 銘柄              | 限月    | 売 | 買 | 執行条件 | 指値     | 指定場節 | 有効期限     | 変更 |
|--------------------------|----------------|--------|-----------------|-------|---|---|------|--------|------|----------|----|
| <input type="checkbox"/> | 16/08/23 17:49 | Duo    | (すべて)<br>(カスタム) | 17/06 | - | 1 | 指値   | 4,303  | ザラバ  | 16/08/24 | 変更 |
| <input type="checkbox"/> | 16/08/23 17:49 | Double | (空白)<br>(空白以外)  | 17/06 | - | 1 | 指値   | 3,569  | ザラバ  | 16/08/24 | 変更 |
| <input type="checkbox"/> | 16/08/23 17:35 | Dip    | 金               | 17/01 | - | 1 | 指値   | 30,250 | ザラバ  | 16/08/24 | 変更 |
| <input type="checkbox"/> | 16/08/23 17:35 | 通常     | 原油<br>白金        | 17/01 | - | 1 | 指値   | 30,250 | ザラバ  | 16/08/24 | 変更 |
| <input type="checkbox"/> | 16/08/23 17:35 | 通常     | 金               | 17/06 | - | 1 | 指値   | 4,300  | ザラバ  | 16/08/24 | 変更 |
| <input type="checkbox"/> | 16/08/23 17:32 | 通常     | 金               | 17/06 | - | 1 | 指値   | 4,304  | ザラバ  | 16/08/24 | 変更 |
|                          |                |        |                 |       |   |   |      |        |      |          |    |
|                          |                |        |                 |       |   |   |      |        |      |          |    |

注文確認あり

削除

全削除

発注

全発注

### 「全解除」・「全選択」ボタン

フィルタ機能により画面上に表示している銘柄のみ、「選択」欄のチェックを「選択」/「解除」状態にします。

### 「全削除」・「全発注」ボタン

フィルタ機能の利用の有無にかかわらず、「注文バスケット」ウィンドウの全注文リストに対し、「全削除」・「全発注」を行います。

## ■注文バスケットの注文削除

注文バスケット内に保管している注文を「削除」します。

### 1.削除する注文を選択（複数選択可）

注文バスケット

全解除 全選択

| 選択                                  | 挿入日時           | 区分     | 銘柄 | 限月    | 売 | 買 | 執行条件 | 指値     | 指定場節 | 有効期限     | 変更 |
|-------------------------------------|----------------|--------|----|-------|---|---|------|--------|------|----------|----|
| <input checked="" type="checkbox"/> | 16/08/23 17:49 | Duo    | 金  | 17/06 | - | 1 | 指値   | 4,303  | ザラバ  | 16/08/24 | 変更 |
| <input checked="" type="checkbox"/> | 16/08/23 17:49 | Double | 白金 | 17/06 | - | 1 | 指値   | 3,569  | ザラバ  | 16/08/24 | 変更 |
| <input type="checkbox"/>            | 16/08/23 17:35 | Dip    | 原油 | 17/01 | - | 1 | 指値   | 30,250 | ザラバ  | 16/08/24 | 変更 |
| <input type="checkbox"/>            | 16/08/23 17:35 | 通常     | 原油 | 17/01 | - | 1 | 指値   | 30,250 | ザラバ  | 16/08/24 | 変更 |
| <input type="checkbox"/>            | 16/08/23 17:35 | 通常     | 金  | 17/06 | - | 1 | 指値   | 4,300  | ザラバ  | 16/08/24 | 変更 |
| <input type="checkbox"/>            | 16/08/23 17:32 | 通常     | 金  | 17/06 | - | 1 | 指値   | 4,304  | ザラバ  | 16/08/24 | 変更 |

注文確認あり

削除 全削除 発注 全発注

### 2.「削除」をクリック

注文バスケット

全解除 全選択

| 選択                       | 挿入日時           | 区分  | 銘柄 | 限月    | 売 | 買 | 執行条件 | 指値     | 指定場節 | 有効期限     | 変更 |
|--------------------------|----------------|-----|----|-------|---|---|------|--------|------|----------|----|
| <input type="checkbox"/> | 16/08/23 17:35 | Dip | 原油 | 17/01 | - | 1 | 指値   | 30,250 | ザラバ  | 16/08/24 | 変更 |
| <input type="checkbox"/> | 16/08/23 17:35 | 通常  | 原油 | 17/01 | - | 1 | 指値   | 30,250 | ザラバ  | 16/08/24 | 変更 |
| <input type="checkbox"/> | 16/08/23 17:35 | 通常  | 金  | 17/06 | - | 1 | 指値   | 4,300  | ザラバ  | 16/08/24 | 変更 |
| <input type="checkbox"/> | 16/08/23 17:32 | 通常  | 金  | 17/06 | - | 1 | 指値   | 4,304  | ザラバ  | 16/08/24 | 変更 |

注文確認あり

削除 全削除 発注 全発注

注文が削除されました。



## ■注文バスケットの注文変更

注文バスケット内に保管している注文を「変更」します。

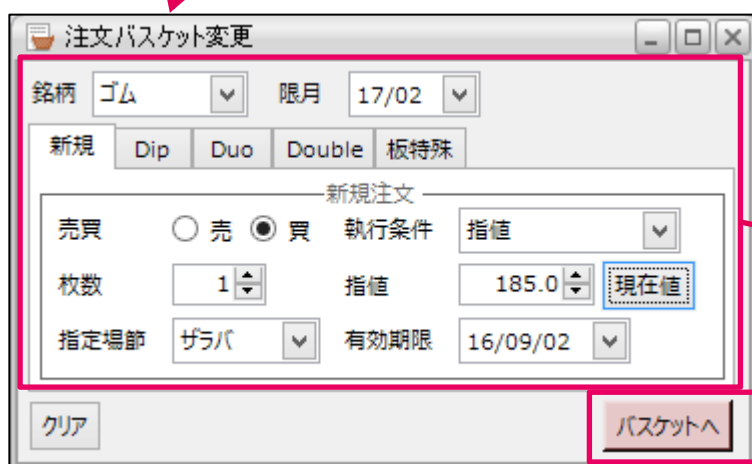


注文バスケット画面のスクリーンショット。表には4つの注文がリストアップされています。右側の「変更」列のボタンが赤い枠で囲まれ、赤い矢印が「注文バスケット変更」ウィンドウへと伸びています。

| 選択                       | 挿入日時           | 区分 | 銘柄 | 限月    | 売 | 買 | 執行条件 | 指値     | 指定場節 | 有効期限     | 変更 |
|--------------------------|----------------|----|----|-------|---|---|------|--------|------|----------|----|
| <input type="checkbox"/> | 16/09/02 09:19 | 通常 | ゴム | 17/02 | - | 1 | 成行   | ----   | ザラバ  | 16/09/02 | 変更 |
| <input type="checkbox"/> | 16/09/02 09:19 | 通常 | 原油 | 17/01 | - | 1 | 指値   | 27,600 | ザラバ  | 16/09/02 | 変更 |
| <input type="checkbox"/> | 16/09/02 09:18 | 通常 | 白金 | 17/08 | - | 1 | 指値   | 3,385  | ザラバ  | 16/09/02 | 変更 |
| <input type="checkbox"/> | 16/09/02 09:18 | 通常 | 金  | 17/08 | - | 1 | 成行   | ----   | ザラバ  | 16/09/02 | 変更 |

変更例

1.「変更」をクリック



注文バスケット変更画面のスクリーンショット。銘柄は「ゴム」、限月は「17/02」が選択されています。新規注文セクションで、売買は「買」が選択され、指値は「185.0」が設定されています。右下の「バスケットへ」ボタンが赤い枠で囲まれています。

「注文バスケット変更」ウィンドウが表示されます。

2.変更内容を入力

3.「バスケットへ」をクリック



更新後の注文バスケット画面のスクリーンショット。最初の注文の指値が「185.0」に変更されています。

| 選択                       | 挿入日時           | 区分 | 銘柄 | 限月    | 売 | 買 | 執行条件 | 指値     | 指定場節 | 有効期限     | 変更 |
|--------------------------|----------------|----|----|-------|---|---|------|--------|------|----------|----|
| <input type="checkbox"/> | 16/09/02 09:26 | 通常 | ゴム | 17/02 | - | 1 | 指値   | 185.0  | ザラバ  | 16/09/02 | 変更 |
| <input type="checkbox"/> | 16/09/02 09:19 | 通常 | 原油 | 17/01 | - | 1 | 指値   | 27,600 | ザラバ  | 16/09/02 | 変更 |
| <input type="checkbox"/> | 16/09/02 09:18 | 通常 | 白金 | 17/08 | - | 1 | 指値   | 3,385  | ザラバ  | 16/09/02 | 変更 |
| <input type="checkbox"/> | 16/09/02 09:18 | 通常 | 金  | 17/08 | - | 1 | 成行   | ----   | ザラバ  | 16/09/02 | 変更 |

変更が完了しました。

## その他、「取引」メニューの特徴

「建玉一覧/仕切注文」や「注文状況」等のウィンドウでの便利機能です。

### ■フィルタ機能

注文状況一覧

銘柄  限月  売買

| 受付日時                  | 区分 | 銘柄 | 限月    | 売 | 買 | 新・仕 | 建玉値段 | 執行条件 | 指値     | 指定場節 | 注文有効日    | 注文状況            |
|-----------------------|----|----|-------|---|---|-----|------|------|--------|------|----------|-----------------|
| 16/08/25 16:38:26.330 | 通常 | 白金 | 17/06 | - | 1 | 新規  |      | 指値   | 3,300  | ザラバ  | 16/08/26 | 注文成立 [ 3,300 ]  |
| 16/08/25 16:38:26.330 | 通常 | 原油 | 17/01 | - | 1 | 新規  |      | 指値   | 29,000 | ザラバ  | 16/08/26 | 注文成立 [ 27,000 ] |
| 16/08/25 16:38:26.320 | 通常 | ゴム | 17/01 | - | 1 | 新規  |      | 指値   | 140.0  | ザラバ  | 16/08/26 | 注文中             |
| 16/08/25 16:38:26.313 | 通常 | 金  | 17/06 | - | 1 | 新規  |      | 指値   | 4,000  | ザラバ  | 16/08/26 | 注文成立 [ 4,000 ]  |
| 16/08/25 16:38:26.307 | 通常 | 金  | 17/06 | - | 1 | 新規  |      | 指値   | 4,000  | ザラバ  | 16/08/26 | 注文成立 [ 4,000 ]  |

銘柄、限月、ポジションを選んで、「検索」ボタンをクリックすると、指定した一覧を表示できます。

注文状況一覧

銘柄  限月  売買

| 受付日時                  | 区分 | 銘柄              | 限月    | 売 | 買 | 新・仕 | 建玉値段 | 執行条件 | 指値     | 指定場節 | 注文有効日    | 注文状況            |
|-----------------------|----|-----------------|-------|---|---|-----|------|------|--------|------|----------|-----------------|
| 16/08/25 16:38:26.343 | 通常 | (すべて)<br>(カスタム) | 17/06 | - | 1 | 新規  |      | 指値   | 3,300  | ザラバ  | 16/08/26 | 注文成立 [ 3,300 ]  |
| 16/08/25 16:38:26.330 | 通常 | (空白)<br>(空白以外)  | 17/01 | - | 1 | 新規  |      | 指値   | 29,000 | ザラバ  | 16/08/26 | 注文成立 [ 27,000 ] |
| 16/08/25 16:38:26.320 | 通常 | ゴム              | 17/01 | - | 1 | 新規  |      | 指値   | 140.0  | ザラバ  | 16/08/26 | 注文中             |
| 16/08/25 16:38:26.313 | 通常 | 金               | 17/06 | - | 1 | 新規  |      | 指値   | 4,000  | ザラバ  | 16/08/26 | 注文成立 [ 4,000 ]  |
| 16/08/25 16:38:26.307 | 通常 | 原油<br>白金        | 17/06 | - | 1 | 新規  |      | 指値   | 4,000  | ザラバ  | 16/08/26 | 注文成立 [ 4,000 ]  |

▼マークをクリックし、フィルタ条件を選択可能

フィルタ機能の解除には、「フィルタ解除」をクリック

注文状況一覧

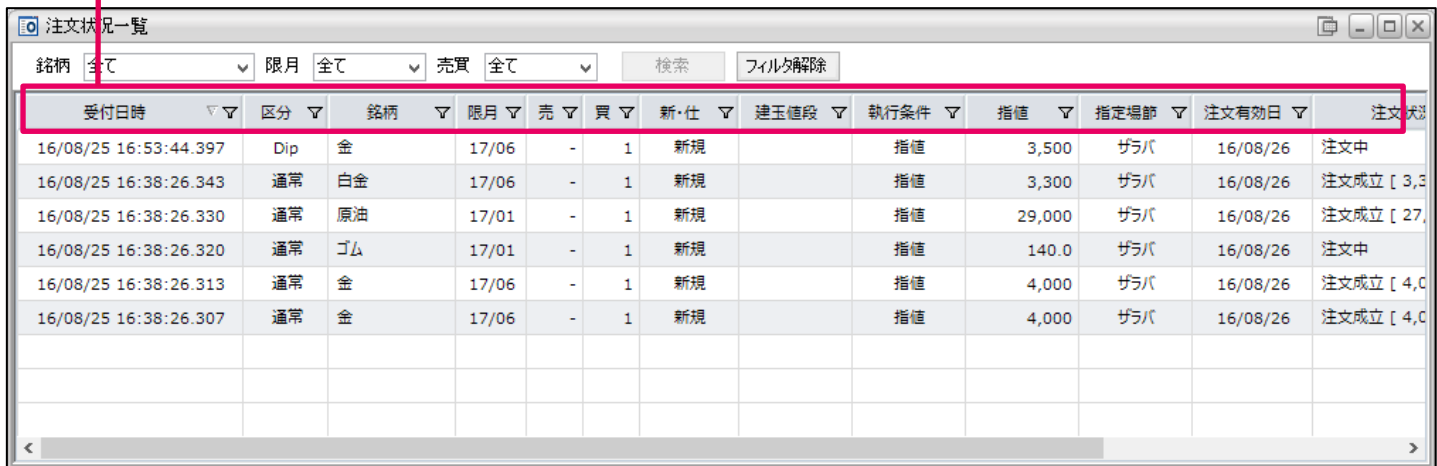
銘柄  限月  売買

| 受付日時                  | 区分 | 銘柄              | 限月    | 売 | 買 | 新・仕 | 建玉値段 | 執行条件 | 指値     | 指定場節 | 注文有効日    | 注文状況            |
|-----------------------|----|-----------------|-------|---|---|-----|------|------|--------|------|----------|-----------------|
| 16/08/25 16:38:26.343 | 通常 | (すべて)<br>(カスタム) | 17/06 | - | 1 | 新規  |      | 指値   | 3,300  | ザラバ  | 16/08/26 | 注文成立 [ 3,300 ]  |
| 16/08/25 16:38:26.330 | 通常 | (空白)<br>(空白以外)  | 17/01 | - | 1 | 新規  |      | 指値   | 29,000 | ザラバ  | 16/08/26 | 注文成立 [ 27,000 ] |
| 16/08/25 16:38:26.320 | 通常 | ゴム              | 17/01 | - | 1 | 新規  |      | 指値   | 140.0  | ザラバ  | 16/08/26 | 注文中             |
| 16/08/25 16:38:26.313 | 通常 | 金               | 17/06 | - | 1 | 新規  |      | 指値   | 4,000  | ザラバ  | 16/08/26 | 注文成立 [ 4,000 ]  |
| 16/08/25 16:38:26.307 | 通常 | 原油<br>白金        | 17/06 | - | 1 | 新規  |      | 指値   | 4,000  | ザラバ  | 16/08/26 | 注文成立 [ 4,000 ]  |

## ■並び順

各タイトルをクリックすると、その内容を基準に一覧を並び替えます。  
また、同一タイトルをクリックすることで、昇順と降順を切り替えられます。

### タイトル部分をクリック



| 受付日時                  | 区分  | 銘柄 | 限月    | 売 | 買 | 新・仕 | 建玉値段 | 執行条件 | 指値     | 指定場節 | 注文有効日    | 注文状況       |
|-----------------------|-----|----|-------|---|---|-----|------|------|--------|------|----------|------------|
| 16/08/25 16:53:44.397 | Dip | 金  | 17/06 | - | 1 | 新規  |      | 指値   | 3,500  | ザラバ  | 16/08/26 | 注文中        |
| 16/08/25 16:38:26.343 | 通常  | 白金 | 17/06 | - | 1 | 新規  |      | 指値   | 3,300  | ザラバ  | 16/08/26 | 注文成立 [ 3,3 |
| 16/08/25 16:38:26.330 | 通常  | 原油 | 17/01 | - | 1 | 新規  |      | 指値   | 29,000 | ザラバ  | 16/08/26 | 注文成立 [ 27, |
| 16/08/25 16:38:26.320 | 通常  | ゴム | 17/01 | - | 1 | 新規  |      | 指値   | 140.0  | ザラバ  | 16/08/26 | 注文中        |
| 16/08/25 16:38:26.313 | 通常  | 金  | 17/06 | - | 1 | 新規  |      | 指値   | 4,000  | ザラバ  | 16/08/26 | 注文成立 [ 4,0 |
| 16/08/25 16:38:26.307 | 通常  | 金  | 17/06 | - | 1 | 新規  |      | 指値   | 4,000  | ザラバ  | 16/08/26 | 注文成立 [ 4,0 |

## ■特殊注文の詳細

「区分」欄が「通常」以外るとき、区分の項目をダブルクリックすると、詳細が表示できます。

### ダブルクリック



| 受付日時                  | 区分  | 銘柄 | 限月    | 売 | 買 | 新・仕 | 建玉値段 | 執行条件 | 指値     | 指定場節 | 注文有効日    | 注文状況       |
|-----------------------|-----|----|-------|---|---|-----|------|------|--------|------|----------|------------|
| 16/08/25 16:53:44.397 | Dip | 金  | 17/06 | - | 1 | 新規  |      | 指値   | 3,500  | ザラバ  | 16/08/26 | 注文中        |
| 16/08/25 16:38:26.343 | 通常  | 白金 | 17/06 | - | 1 | 新規  |      | 指値   | 3,300  | ザラバ  | 16/08/26 | 注文成立 [ 3,3 |
| 16/08/25 16:38:26.330 | 通常  | 原油 | 17/01 | - | 1 | 新規  |      | 指値   | 29,000 | ザラバ  | 16/08/26 | 注文成立 [ 27, |
| 16/08/25 16:38:26.320 | 通常  | ゴム | 17/01 | - | 1 | 新規  |      | 指値   | 140.0  | ザラバ  | 16/08/26 | 注文中        |
| 16/08/25 16:38:26.313 | 通常  | 金  | 17/06 | - | 1 | 新規  |      | 指値   | 4,000  | ザラバ  | 16/08/26 | 注文成立 [ 4,0 |
| 16/08/25 16:38:26.307 | 通常  | 金  | 17/06 | - | 1 | 新規  |      | 指値   | 4,000  | ザラバ  | 16/08/26 | 注文成立 [ 4,0 |

| 受付番号        | 受付日時           | 銘柄 | 限月    | 売 | 買 | 執行条件 | 指値    | 指定場節 | 注文有効日    | 注文状況 |
|-------------|----------------|----|-------|---|---|------|-------|------|----------|------|
| 00017661-00 | 16/08/25 16:53 | 金  | 17/06 | - | 1 | 指値   | 3,500 | ザラバ  | 16/08/26 | 注文中  |
|             |                |    |       | 1 | - | 指値   | +40   | ザラバ  | 16/08/26 | 待機中  |

■列幅自動調節/列設定

列幅を調整できます。

注文状況一覧

銘柄 全て 限月 全て 売買 全て 検索 フィルタ解除

| 受付日時                  | 区分  | 銘柄 | 限月    | 売 | 買 | 新・仕 | 建玉値段 | 執行条件 | 指値     | 指定場節 | 注文有効日    | 注文状況       |
|-----------------------|-----|----|-------|---|---|-----|------|------|--------|------|----------|------------|
| 16/08/25 16:53:44.397 | Dip | 金  | 17/06 | - | 1 | 新規  |      | 指値   | 3,500  | ザラバ  | 16/08/26 | 注文中        |
| 16/08/25 16:38:26.343 | 通常  | 白金 | 17/06 | - | 1 | 新規  |      | 指値   | 3,300  | ザラバ  | 16/08/26 | 注文成立 [ 3,3 |
| 16/08/25 16:38:26.330 | 通常  | 原油 | 17/01 | - | 1 | 新規  |      | 指値   | 29,000 | ザラバ  | 16/08/26 | 注文成立 [ 27, |
| 16/08/25 16:38:26.320 | 通常  | ゴム | 17/01 | - | 1 | 新規  |      | 指値   | 140.0  | ザラバ  | 16/08/26 | 注文中        |
| 16/08/25 16:38:26.313 | 通常  | 金  | 17/06 | - | 1 | 新規  |      | 指値   | 4,000  | ザラバ  | 16/08/26 | 注文成立 [ 4,0 |
| 16/08/25 16:38:26.307 | 通常  | 金  | 17/06 | - | 1 | 新規  |      | 指値   | 4,000  | ザラバ  | 16/08/26 | 注文成立 [ 4,0 |
|                       |     |    |       |   |   |     |      |      |        |      |          |            |
|                       |     |    |       |   |   |     |      |      |        |      |          |            |
|                       |     |    |       |   |   |     |      |      |        |      |          |            |

右クリックし、  
メニュー表示。

列幅自動調整

列設定

列設定メニュー

フィールドの選択

☐

受付番号

☒

受付日時☒☒☒☒☒☒☒☒☒☒☒☒☒☒

表示する項目を選択できます。

## ■列設定/列幅の保存

「建玉一覧/仕切注文」や「注文状況一覧」にて、列の表示内容や横幅の調整後、保存ができます。

### 1. 列幅等を調整後、右クリック



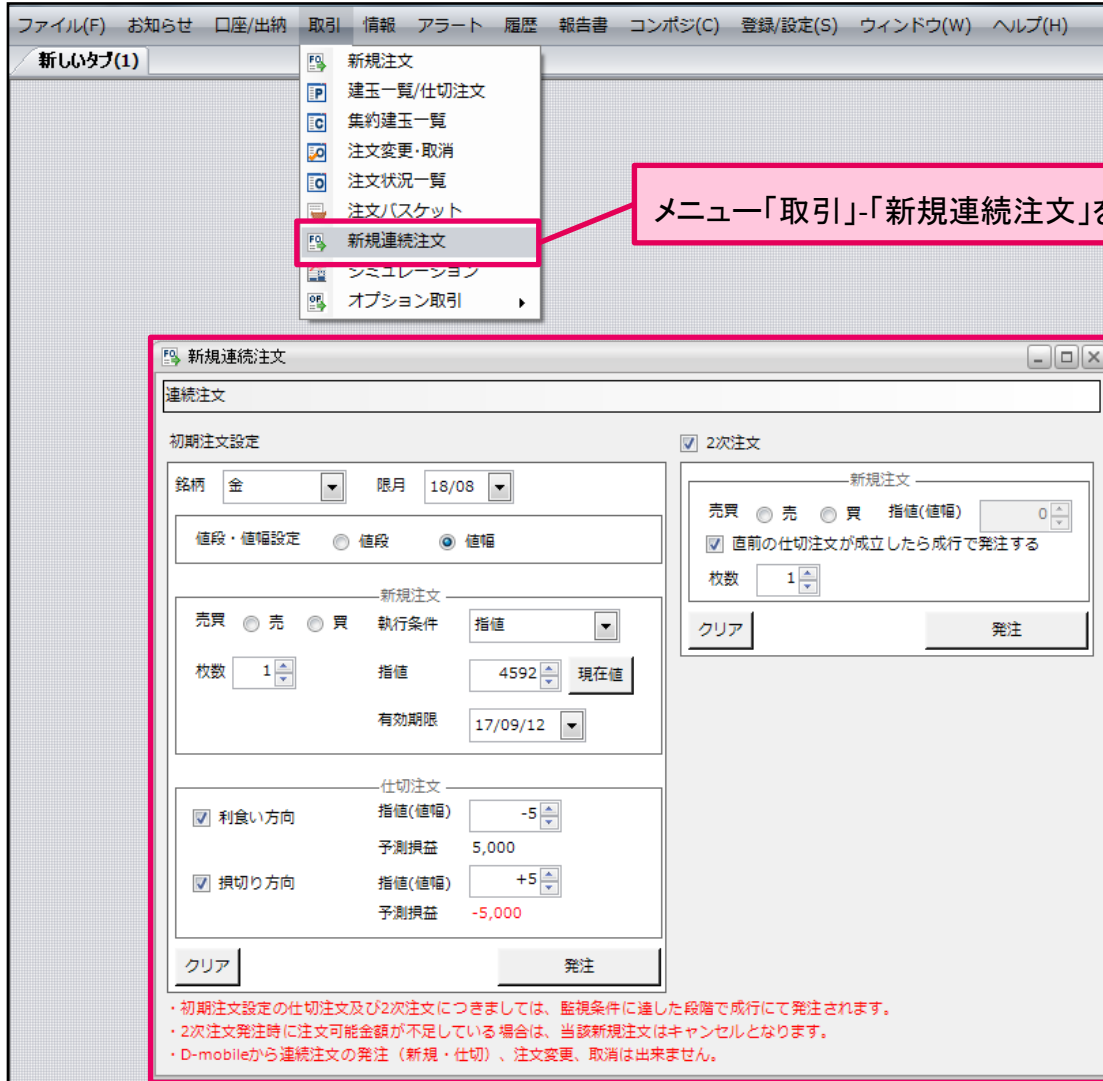
The screenshot shows the '建玉一覧/仕切注文' (Build List/Order Entry) window. The table displays securities with columns for selection, category, symbol, maturity, sell/buy, possible quantity, and settlement date. A context menu is open over the table, showing options: '注文一覧' (Order List), '列幅自動調整' (Auto-adjust column width), '列設定' (Column Settings), '列設定/列幅を保存する' (Save column settings/column width), and '保存した列設定/列幅を削除する' (Delete saved column settings/column width). The '列設定/列幅を保存する' option is highlighted with a red box.

2. 「列設定/列幅を保存する」をクリック

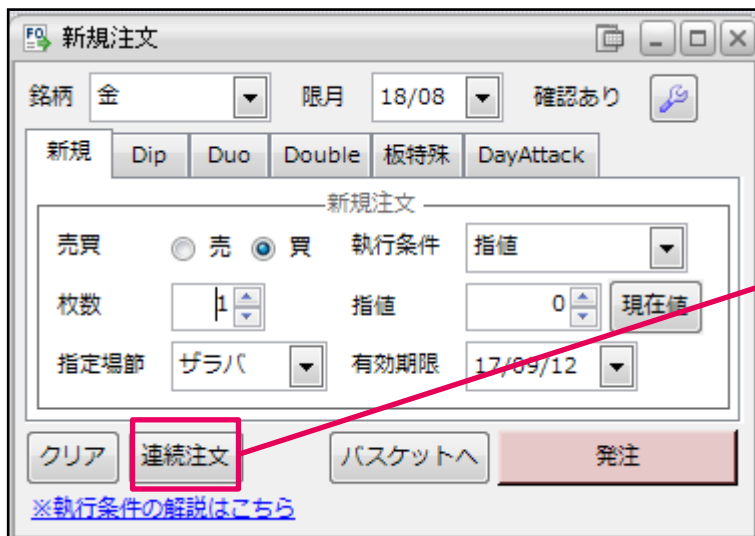
## 新規連続注文について

新規注文とそれに対する仕切注文、および仕切注文約定後のドテン新規注文の設定することができます。

## 新規連続注文の表示方法



新規連続注文ウィンドウが表示されます。







## 連続注文のご注意

- 初期注文設定の仕切注文および2次注文につきましては、監視条件に達した段階で成行にて発注されます。
- 連続注文で注文変更を行った場合、連続注文は取消され、通常注文として発注されます。連続注文自体の変更を行う場合は、一度注文を取消した後、改めて連続注文を発注し直してください。
- 新規連続注文における初期注文設定の仕切注文及び2次注文につきましては、設定した直前の注文が約定し、取引所から約定通知電文が届いた時点で弊社の取引システムで注文を作成し発注するため、値段監視や発注までに若干時間がかかる場合がございます。

### ■ 初期注文設定

初期注文設定

銘柄 金 限月 18/08

値段・値幅設定

☐ 値段
☒ 値幅

新規注文

売買

☒ 売
☐ 買

執行条件

指値

枚数

1

指値

4592

現在値

有効期限

17/09/12

仕切注文

☒ 利食い方向

指値(値幅)

-5

予測損益

5,000

☒ 損切り方向

指値(値幅)

+5

予測損益

-5,000

クリア

発注

- 銘柄・限月を選択します。
- 「値段」又は「値幅」を選択します。
- 「売」又は「買」を選択します。
- 執行条件を選択します。
- 枚数を入力します。
- 指値を入力します。(成行、引成を選択した場合は、指値の入力の必要はありません。)
- 有効期限を選択します。

- 2にて「値幅」を選択した場合は、仕切注文の「利食い」と「損切り」には、新規約定値に対して、発注する「値幅」を入力します。2にて「値段」を選択した場合、それぞれ実際の相場価格を入力します。

※ 値幅の場合の初期値：  
 仕切(利食い)・・・5ティック  
 仕切(損切り)・・・5ティック  
 ※ 値段の場合の初期値：  
 仕切(利食い)・・・現在値  
 仕切(損切り)・・・現在値

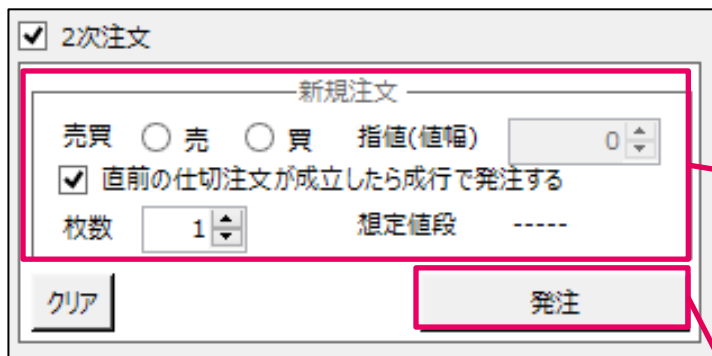


「利食い方向」又は「損切り」方向の片方だけでも発注可能です。チェックを外すと、その注文は発注されません。

Copyright (C) HOXSINBUSSAN Co., Ltd. All Rights Reserved.

51

## ■2次注文設定



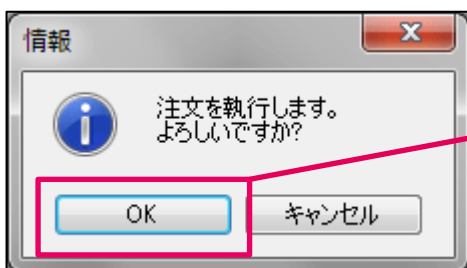
1. (「売買」区分は、初期新規注文と自動的に反対の区分となります。)
2. 指値を入力します。
3. (「直前の仕切り注文が成立したら成行で発注する」にチェックを入れた場合は、2.の指値につきましては、入力の必要はありません。)
4. 枚数を入力します。

内容を確認のうえ、「発注」ボタンをクリックします。



2次注文のチェックを外すことで1次注文のみが発注されますので、従来のDuo注文と同様に新規注文+ダブル仕切注文として発注することが可能です。

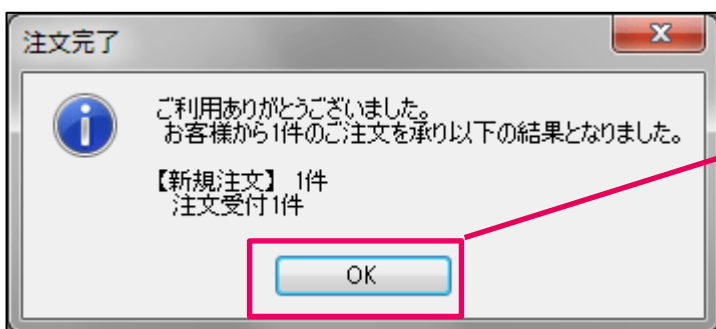
## ■注文確認メッセージ及び受付完了



「OK」ボタンをクリックすると発注されます。



注文設定にて確認画面を無しに設定している場合、左図の注文確認メッセージは表示されません。



「OK」ボタンをクリックします。

連続注文が受け付けられました。



お客様の発注した連続注文が受け付けられない場合は、エラーメッセージが表示されます。また、エラーメッセージが表示されない場合におきましても、注文状況一覧画面より発注した注文の内容を確認することをお勧め致します。

## シミュレーション機能について

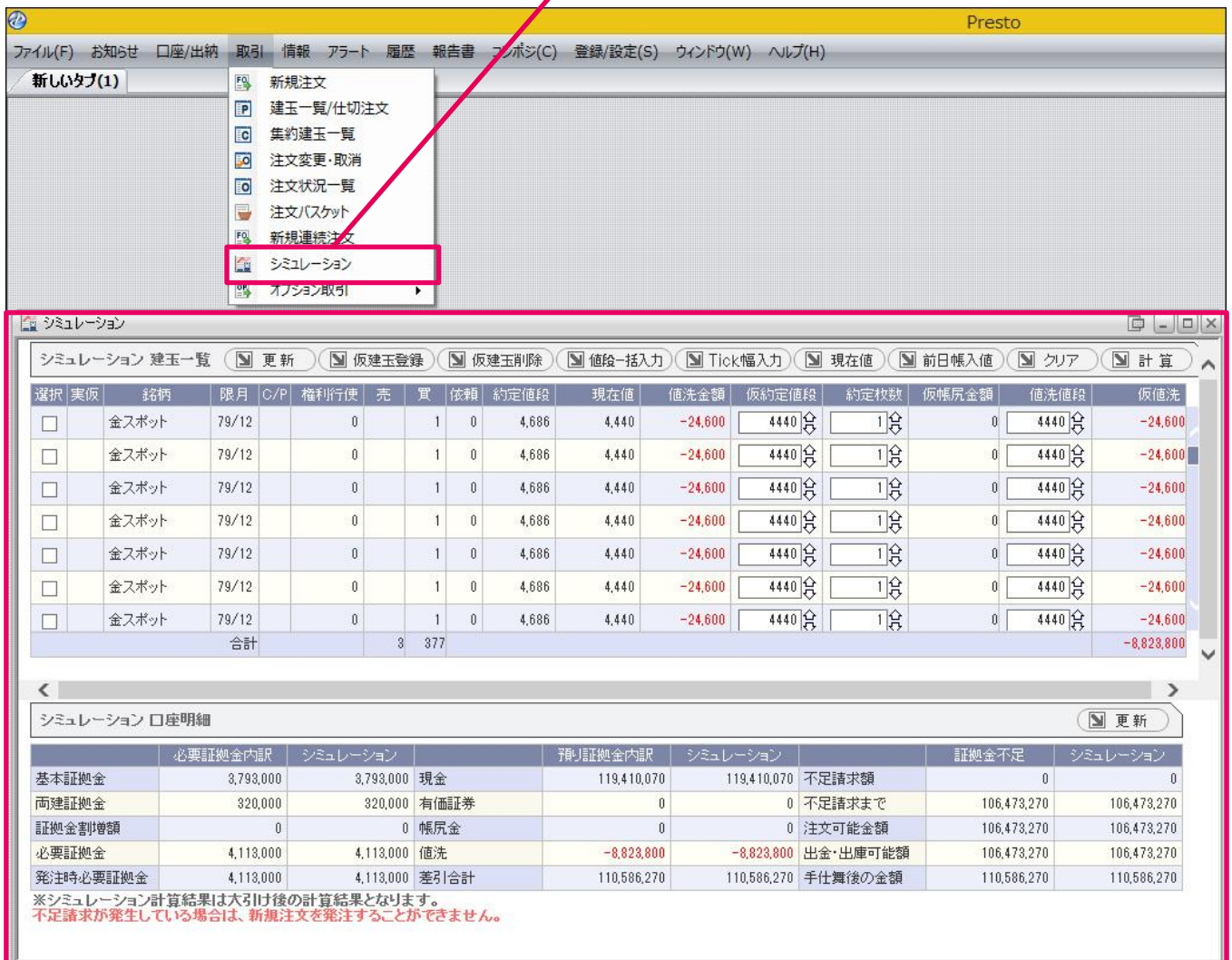
建玉の値洗値段等を指定し、大引けを迎えた状況についてシミュレーションをする機能です。



大引け後の結果をシミュレーションしているため、立会中の正午の段階で不足金が解消されるかどうかのシミュレーションは行われません。

## シミュレーションウィンドウの表示方法

1.メニュー「取引」-「シミュレーション」を選択



**シミュレーション 建玉一覧**

| 選択                       | 実仮 | 銘柄    | 限月    | C/P | 権利行使 | 売  | 買 | 依頼  | 約定値段  | 現在値   | 値洗金額    | 仮約定値段 | 約定枚数 | 仮帳尻金額 | 値洗値段 | 仮値洗        |
|--------------------------|----|-------|-------|-----|------|----|---|-----|-------|-------|---------|-------|------|-------|------|------------|
| <input type="checkbox"/> |    | 金スポット | 79/12 |     | 0    |    | 1 | 0   | 4,686 | 4,440 | -24,600 | 4440  | 1    | 0     | 4440 | -24,600    |
| <input type="checkbox"/> |    | 金スポット | 79/12 |     | 0    |    | 1 | 0   | 4,686 | 4,440 | -24,600 | 4440  | 1    | 0     | 4440 | -24,600    |
| <input type="checkbox"/> |    | 金スポット | 79/12 |     | 0    |    | 1 | 0   | 4,686 | 4,440 | -24,600 | 4440  | 1    | 0     | 4440 | -24,600    |
| <input type="checkbox"/> |    | 金スポット | 79/12 |     | 0    |    | 1 | 0   | 4,686 | 4,440 | -24,600 | 4440  | 1    | 0     | 4440 | -24,600    |
| <input type="checkbox"/> |    | 金スポット | 79/12 |     | 0    |    | 1 | 0   | 4,686 | 4,440 | -24,600 | 4440  | 1    | 0     | 4440 | -24,600    |
| <input type="checkbox"/> |    | 金スポット | 79/12 |     | 0    |    | 1 | 0   | 4,686 | 4,440 | -24,600 | 4440  | 1    | 0     | 4440 | -24,600    |
| <input type="checkbox"/> |    | 金スポット | 79/12 |     | 0    |    | 1 | 0   | 4,686 | 4,440 | -24,600 | 4440  | 1    | 0     | 4440 | -24,600    |
| <input type="checkbox"/> |    | 金スポット | 79/12 |     | 0    |    | 1 | 0   | 4,686 | 4,440 | -24,600 | 4440  | 1    | 0     | 4440 | -24,600    |
|                          |    |       |       |     |      | 合計 | 3 | 377 |       |       |         |       |      |       |      | -8,823,800 |

**シミュレーション 口座明細**

|          | 必要証拠金内訳   | シミュレーション  |      | 予約証拠金内訳     | シミュレーション    | 証拠金不足    | シミュレーション    |
|----------|-----------|-----------|------|-------------|-------------|----------|-------------|
| 基本証拠金    | 3,793,000 | 3,793,000 | 現金   | 119,410,070 | 119,410,070 | 不足請求額    | 0           |
| 両建証拠金    | 320,000   | 320,000   | 有価証券 | 0           | 0           | 不足請求まで   | 106,473,270 |
| 証拠金割増額   | 0         | 0         | 帳尻金  | 0           | 0           | 注文可能金額   | 106,473,270 |
| 必要証拠金    | 4,113,000 | 4,113,000 | 値洗   | -8,823,800  | -8,823,800  | 出金・出庫可能額 | 106,473,270 |
| 発注時必要証拠金 | 4,113,000 | 4,113,000 | 差引合計 | 110,586,270 | 110,586,270 | 手仕舞後の金額  | 110,586,270 |

※シミュレーション計算結果は大引け後の計算結果となります。  
不足請求が発生している場合は、新規注文を発注することができません。

シミュレーションウィンドウが表示されます。

## シミュレーションの表示内容について

1.シミュレーションの操作ボタンが配列されています。

シミュレーション 建玉一覧

更新 仮建玉登録 仮建玉削除 値段一括入力 Tick幅入力 現在値 前日帳入値 クリア 計算

| 選択                       | 実仮 | 銘柄    | 限月    | C/P | 権利行使 | 売 | 買   | 依頼 | 約定値段  | 現在値   | 値洗金額    | 仮約定値段 | 約定枚数 | 仮帳尻金額 | 値洗値段 | 仮値洗        |
|--------------------------|----|-------|-------|-----|------|---|-----|----|-------|-------|---------|-------|------|-------|------|------------|
| <input type="checkbox"/> |    | 金スポット | 79/12 |     | 0    |   | 1   | 0  | 4,686 | 4,440 | -24,600 | 4440  | 1    | 0     | 4440 | -24,600    |
| <input type="checkbox"/> |    | 金スポット | 79/12 |     | 0    |   | 1   | 0  | 4,686 | 4,440 | -24,600 | 4440  | 1    | 0     | 4440 | -24,600    |
| <input type="checkbox"/> |    | 金スポット | 79/12 |     | 0    |   | 1   | 0  | 4,686 | 4,440 | -24,600 | 4440  | 1    | 0     | 4440 | -24,600    |
| <input type="checkbox"/> |    | 金スポット | 79/12 |     | 0    |   | 1   | 0  | 4,686 | 4,440 | -24,600 | 4440  | 1    | 0     | 4440 | -24,600    |
| <input type="checkbox"/> |    | 金スポット | 79/12 |     | 0    |   | 1   | 0  | 4,686 | 4,440 | -24,600 | 4440  | 1    | 0     | 4440 | -24,600    |
| <input type="checkbox"/> |    | 金スポット | 79/12 |     | 0    |   | 1   | 0  | 4,686 | 4,440 | -24,600 | 4440  | 1    | 0     | 4440 | -24,600    |
| <input type="checkbox"/> |    | 金スポット | 79/12 |     | 0    |   | 1   | 0  | 4,686 | 4,440 | -24,600 | 4440  | 1    | 0     | 4440 | -24,600    |
| 合計                       |    |       |       |     |      | 3 | 377 |    |       |       |         |       |      |       |      | -8,823,800 |

シミュレーション 口座明細

更新

|          | 必要証拠金内訳   | シミュレーション  | 現金   | 有価証券        | 帳尻金         | 値洗       | 差引合計        | 不足請求額       | 証拠金不足       | シミュレーション    |
|----------|-----------|-----------|------|-------------|-------------|----------|-------------|-------------|-------------|-------------|
| 基本証拠金    | 3,793,000 | 3,793,000 | 現金   | 119,410,070 | 119,410,070 | 不足請求額    | 0           | 0           | 0           | 0           |
| 両建証拠金    | 320,000   | 320,000   | 有価証券 | 0           | 0           | 不足請求まで   | 106,473,270 | 106,473,270 | 106,473,270 | 106,473,270 |
| 証拠金割増額   | 0         | 0         | 帳尻金  | 0           | 0           | 注文可能金額   | 106,473,270 | 106,473,270 | 106,473,270 | 106,473,270 |
| 必要証拠金    | 4,113,000 | 4,113,000 | 値洗   | -8,823,800  | -8,823,800  | 出金・出庫可能額 | 106,473,270 | 106,473,270 | 106,473,270 | 106,473,270 |
| 発注時必要証拠金 | 4,113,000 | 4,113,000 | 差引合計 | 110,586,270 | 110,586,270 | 手仕舞後の金額  | 110,586,270 | 110,586,270 | 110,586,270 | 110,586,270 |

※シミュレーション計算結果は大口後の計算結果となります。  
不足請求が発生している場合は、新規注文を発注することができません。

3.シミュレーションの結果が表示されます。

各項目の左側が現状を表し、右側がシミュレーションを行った結果を表します。

|          | 必要証拠金内訳   | シミュレーション  |
|----------|-----------|-----------|
| 基本証拠金    | 3,793,000 | 3,793,000 |
| 両建証拠金    | 320,000   | 320,000   |
| 証拠金割増額   | 0         | 0         |
| 必要証拠金    | 4,113,000 | 4,113,000 |
| 発注時必要証拠金 | 4,113,000 | 4,113,000 |

## 建玉の仮決済や仮値洗の入力方法

建玉に対する仮値洗の指定や、仮決済を指定する時には以下のように行います。

1.建玉の仮決済をする場合にチェック

4.計算をクリック

シミュレーション 建玉一覧

更新 仮建玉登録 仮建玉削除 値段一括入力 Tick幅入力 現在値 前日帳入値 クリア 計算

| 選択                       | 実仮 | 銘柄    | 限月    | C/P | 権利行使 | 売 | 買 | 依頼 | 約定値段  | 現在値   | 値洗金額    | 仮約定値段 | 約定枚数 | 仮帳尻金額 | 値洗値段 | 仮値洗     |
|--------------------------|----|-------|-------|-----|------|---|---|----|-------|-------|---------|-------|------|-------|------|---------|
| <input type="checkbox"/> |    | 金スポット | 79/12 |     | 0    |   | 1 | 0  | 4,686 | 4,440 | -24,600 | 4440  | 1    | 0     | 4440 | -24,600 |
| <input type="checkbox"/> |    | 金スポット | 79/12 |     | 0    |   | 1 | 0  | 4,686 | 4,440 | -24,600 | 4440  | 1    | 0     | 4440 | -24,600 |

2.仮決済時の枚数と約定値段を指定

3.建玉の値洗値段を入力



## 仮の建玉追加や、その削除方法

### ■ 仮の建玉追加方法

#### 1. 仮建玉登録ボタンをクリック

|  |    |      |       |     |      |   |   |    |       |       |         |       |      |       |      |         |
|--|----|------|-------|-----|------|---|---|----|-------|-------|---------|-------|------|-------|------|---------|
| シミュレーション 建玉一覧  |    |      |       |     |      |   |   |    |       |       |         |       |      |       |      |         |
| <div><div>更新</div><div>仮建玉登録</div><div>仮建玉削除</div><div>値段一括入力</div><div>Tick幅入力</div><div>現在値</div><div>前日帳入値</div><div>クリア</div><div>計算</div></div> |    |      |       |     |      |   |   |    |       |       |         |       |      |       |      |         |
| 選択   | 実仮 | 銘柄   | 限月    | C/P | 権利行使 | 売 | 買 | 依頼 | 約定値段  | 現在値   | 値洗金額    | 仮約定値段 | 約定枚数 | 仮帳尻金額 | 値洗値段 | 仮値洗     |
| <input type="checkbox"/>   | 仮  | 東京金  | 18/06 |     | 0    |   | 1 | 0  | 4,445 | 4,445 | 0       | 4445  | 1    | 0     | 4445 | 0       |
| <input type="checkbox"/>   |    | 東京白金 | 17/06 |     | 0    |   | 1 | 0  | 3,300 | 4,000 | 350,000 | 4000  | 1    | 0     | 4000 | 350,000 |

#### 2. 建玉の追加内容を入力し、登録ボタンをクリック

-- Web ページ ダイアログ

シミュレーション 仮建玉登録

| 銘柄                                 | 限月                                 | 売買   | 枚数                            | 指値値段                          | 現在値                            |
|------------------------------------|------------------------------------|--|-------------------------------|-------------------------------|--------------------------------|
| <input type="text" value="-----"/> | <input type="text" value="-----"/> | <input type="radio"/> 売 <input checked="" type="radio"/> 買 | <input type="text" value=""/> | <input type="text" value=""/> | <input type="text" value="-"/> |

#### 3. 仮の建玉が追加されます。(追加された建玉には、「仮」と表示されます。)


### ■ 仮建玉の削除方法

#### 1. 削除する仮建玉に、チェックを入れる。

#### 2. 仮建玉削除ボタンをクリック

|  |    |      |       |     |      |   |   |    |       |       |         |       |      |       |      |         |
|--|----|------|-------|-----|------|---|---|----|-------|-------|---------|-------|------|-------|------|---------|
| シミュレーション 建玉一覧  |    |      |       |     |      |   |   |    |       |       |         |       |      |       |      |         |
| <div><div>更新</div><div>仮建玉登録</div><div>仮建玉削除</div><div>値段一括入力</div><div>Tick幅入力</div><div>現在値</div><div>前日帳入値</div><div>クリア</div><div>計算</div></div> |    |      |       |     |      |   |   |    |       |       |         |       |      |       |      |         |
| 選択   | 実仮 | 銘柄   | 限月    | C/P | 権利行使 | 売 | 買 | 依頼 | 約定値段  | 現在値   | 値洗金額    | 仮約定値段 | 約定枚数 | 仮帳尻金額 | 値洗値段 | 仮値洗     |
| <input checked="" type="checkbox"/>  | 仮  | 東京金  | 18/06 |     | 0    |   | 1 | 0  | 4,445 | 4,445 | 0       | 4445  | 1    | 0     | 4445 | 0       |
| <input type="checkbox"/>   |    | 東京白金 | 17/06 |     | 0    |   | 1 | 0  | 3,300 | 4,000 | 350,000 | 4000  | 1    | 0     | 4000 | 350,000 |

Web ページからのメッセージ


 選択された仮建玉を削除します。よろしいですか？

#### 3. OKをクリック

選択にチェックを入れた仮建玉が削除されます。

## 約定値段と値洗値段の一括入力方法

各ボタンは、仮約定値段や値洗値段を一括で変更するときに使用します。

|                          |    |       |       |     |      |   |   |    |       |       |         |       |                                |       |      |         |                                   |  |                                      |  |                                      |  |                                       |  |  |  |                                    |  |                                      |  |                                    |  |                                   |  |
|--------------------------|----|-------|-------|-----|------|---|---|----|-------|-------|---------|-------|--------------------------------|-------|------|---------|-----------------------------------|--|--------------------------------------|--|--------------------------------------|--|---------------------------------------|--|--|--|------------------------------------|--|--------------------------------------|--|------------------------------------|--|-----------------------------------|--|
| シミュレーション 建玉一覧            |    |       |       |     |      |   |   |    |       |       |         |       |                                |       |      |         | <input type="button" value="更新"/> |  | <input type="button" value="仮建玉登録"/> |  | <input type="button" value="仮建玉削除"/> |  | <input type="button" value="値段一括入力"/> |  | <input type="button" value="Tick幅入力"/> |  | <input type="button" value="現在値"/> |  | <input type="button" value="前日帳入値"/> |  | <input type="button" value="クリア"/> |  | <input type="button" value="計算"/> |  |
| 選択                       | 実仮 | 銘柄    | 限月    | C/P | 権利行使 | 売 | 買 | 依頼 | 約定値段  | 現在値   | 値洗金額    | 仮約定値段 | 約定枚数                           | 仮帳尻金額 | 値洗値段 | 仮値洗     |                                   |  |                                      |  |                                      |  |                                       |  |  |  |                                    |  |                                      |  |                                    |  |                                   |  |
| <input type="checkbox"/> |    | 金スポット | 79/12 |     | 0    |   | 1 | 0  | 4,686 | 4,440 | -24,600 | 4440  | <input type="text" value="1"/> |       | 0    | -24,600 |                                   |  |                                      |  |                                      |  |                                       |  |  |  |                                    |  |                                      |  |                                    |  |                                   |  |
| <input type="checkbox"/> |    | 金スポット | 79/12 |     | 0    |   | 1 | 0  | 4,686 | 4,440 | -24,600 | 4440  | <input type="text" value="1"/> |       | 0    | -24,600 |                                   |  |                                      |  |                                      |  |                                       |  |  |  |                                    |  |                                      |  |                                    |  |                                   |  |

仮約定値段

値洗値段

### ■ 値段一括入力 ボタン

仮約定値段と値洗値段に対し、指定する値段を一括で入力します。

1. 値段一括入力ボタンをクリック

|                          |  |       |       |     |      |   |   |    |       |       |         |       |      |       |      |         |                                   |  |                                      |  |                                      |  |                                       |  |  |  |                                    |  |                                      |  |                                    |  |                                   |  |
|--------------------------|--|-------|-------|-----|------|---|---|----|-------|-------|---------|-------|------|-------|------|---------|-----------------------------------|--|--------------------------------------|--|--------------------------------------|--|---------------------------------------|--|--|--|------------------------------------|--|--------------------------------------|--|------------------------------------|--|-----------------------------------|--|
| シミュレーション 建玉一覧            |  |       |       |     |      |   |   |    |       |       |         |       |      |       |      |         | <input type="button" value="更新"/> |  | <input type="button" value="仮建玉登録"/> |  | <input type="button" value="仮建玉削除"/> |  | <input type="button" value="値段一括入力"/> |  | <input type="button" value="Tick幅入力"/> |  | <input type="button" value="現在値"/> |  | <input type="button" value="前日帳入値"/> |  | <input type="button" value="クリア"/> |  | <input type="button" value="計算"/> |  |
| 選択 実仮                    |  | 銘柄    | 限月    | C/P | 権利行使 | 売 | 買 | 依頼 | 約定値段  | 現在値   | 値洗金額    | 仮約定値段 | 約定枚数 | 仮帳尻金額 | 値洗値段 | 仮値洗     |                                   |  |                                      |  |                                      |  |                                       |  |  |  |                                    |  |                                      |  |                                    |  |                                   |  |
| <input type="checkbox"/> |  | 金スポット | 79/12 |     | 0    |   | 1 | 0  | 4,686 | 4,440 | -24,600 | 4440  | 1    | 0     | 4440 | -24,600 |                                   |  |                                      |  |                                      |  |                                       |  |  |  |                                    |  |                                      |  |                                    |  |                                   |  |
| <input type="checkbox"/> |  | 金スポット | 79/12 |     | 0    |   | 1 | 0  | 4,686 | 4,440 | -24,600 | 4440  | 1    | 0     | 4440 | -24,600 |                                   |  |                                      |  |                                      |  |                                       |  |  |  |                                    |  |                                      |  |                                    |  |                                   |  |

2. 値段を一括で入れる条件を指定し、更新ボタンをクリック

-- Web ページ ダイアログ

値段一括入力

入力

値段

条件

銘柄選択

全商品

限月

対象

☒ 仮約定値段
 ☒ 値洗値段

対象にチェックを入れた項目(仮約定値段・値洗値段)のみ、値段が変更します。



値段一括入力ボタンで仮約定値段と値洗値段を変更しても、計算ボタンを押さないとシミュレーションの結果が反映されません。

Copyright (C) HOXSINBUSSAN Co., Ltd. All Rights Reserved.

56



## ■ Tick幅入力 ボタン

仮約定値段と値洗値段に対し、値段を一括で入力します。

画面上の仮約定値段・値洗値段から＋もしくは－のTick幅を指定します。



### ・Tick幅について

Tick幅は呼値を表します。例えば、ゴムでは0.1円、金だと1円、ガソリンだと10円となります。

1.Tick幅 入力ボタンをクリック

|  |    |       |       |     |      |   |   |    |       |       |         |       |      |       |      |         |
|--|----|-------|-------|-----|------|---|---|----|-------|-------|---------|-------|------|-------|------|---------|
| シミュレーション 建玉一覧  |    |       |       |     |      |   |   |    |       |       |         |       |      |       |      |         |
| <div><div>更新</div><div>仮建玉登録</div><div>仮建玉削除</div><div>値段一括入力</div><div>Tick幅入力</div><div>現在値</div><div>前日帳入値</div><div>クリア</div><div>計算</div></div> |    |       |       |     |      |   |   |    |       |       |         |       |      |       |      |         |
| 選択   | 実仮 | 銘柄    | 限月    | C/P | 権利行使 | 売 | 買 | 依頼 | 約定値段  | 現在値   | 値洗金額    | 仮約定値段 | 約定枚数 | 仮帳尻金額 | 値洗値段 | 仮値洗     |
| <input type="checkbox"/>   |    | 金スポット | 79/12 |     | 0    |   | 1 | 0  | 4,686 | 4,440 | -24,600 | 4440  | 1    | 0     | 4440 | -24,600 |
| <input type="checkbox"/>   |    | 金スポット | 79/12 |     | 0    |   | 1 | 0  | 4,686 | 4,440 | -24,600 | 4440  | 1    | 0     | 4440 | -24,600 |

2.Tick幅等を入力して、更新ボタンをクリック

-- Web ページ ダイアログ

Tick幅入力

入力

Tick幅

条件

銘柄選択

全商品

限月

対象

☒ 仮約定値段
 ☒ 値洗値段



Tick幅入力ボタンで仮約定値段と値洗値段を変更しても、計算ボタンを押さないとシミュレーションの結果が反映されません。

## ■ 現在値 ボタン / 前日帳入値 ボタン

仮約定値段と値洗値段が一括で「現在値」又は「前日帳入値」に変更されます。

また、シミュレーション結果が即座に反映されます。

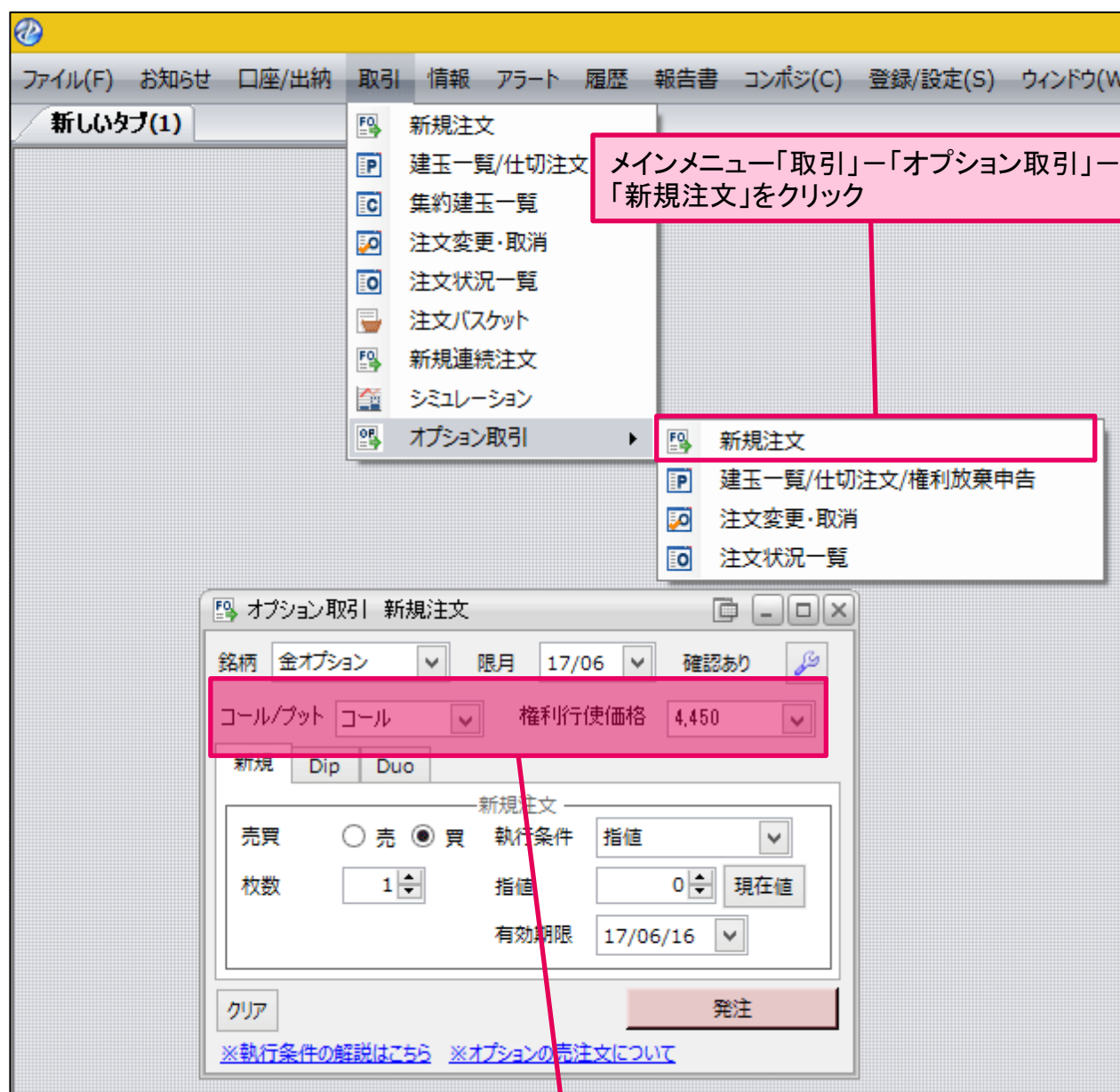
現在値ボタン

前日帳入値ボタン

| シミュレーション 建玉一覧   |    |       |       |     |      |   |   |    |       |       |         |       |      |       |      |         |
|---|----|-------|-------|-----|------|---|---|----|-------|-------|---------|-------|------|-------|------|---------|
| <input type="button" value="更新"/> <input type="button" value="仮建玉登録"/> <input type="button" value="仮建玉削除"/> <input type="button" value="値段一括入力"/> <input type="button" value="Tick幅入力"/> <input type="button" value="現在値"/> <input type="button" value="前日帳入値"/> <input type="button" value="クリア"/> <input type="button" value="計算"/> |    |       |       |     |      |   |   |    |       |       |         |       |      |       |      |         |
| 選択  | 実仮 | 銘柄    | 限月    | C/P | 権利行使 | 売 | 買 | 依頼 | 約定値段  | 現在値   | 値洗金額    | 仮約定値段 | 約定枚数 | 仮帳尻金額 | 値洗値段 | 仮値洗     |
| <input type="checkbox"/>  |    | 金スポット | 79/12 |     | 0    |   | 1 | 0  | 4,686 | 4,440 | -24,600 | 4440  | 1    | 0     | 4440 | -24,600 |
| <input type="checkbox"/>  |    | 金スポット | 79/12 |     | 0    |   | 1 | 0  | 4,686 | 4,440 | -24,600 | 4440  | 1    | 0     | 4440 | -24,600 |

Copyright (C) HOXSINBUSSAN Co., Ltd. All Rights Reserved.

57



銘柄・限月以外に「コール/プット」及び「権利行使価格」を選択します。

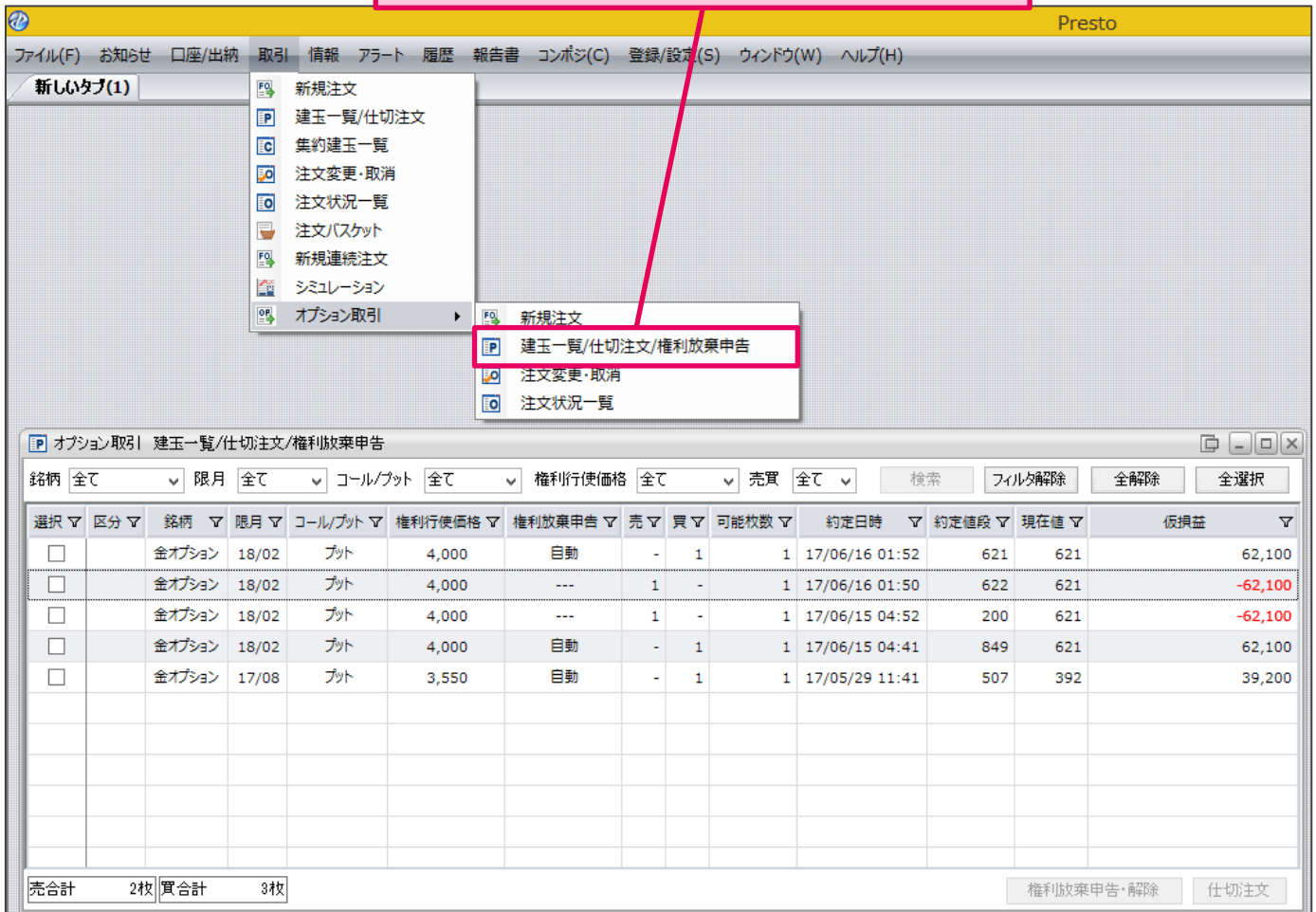


「新規」「Dip」「Duo」それぞれの機能や操作方法は、原市場の新規注文と同じです。

## オプション取引 建玉一覧/仕切注文/権利放棄申告

建玉の確認や仕切注文を発注します。

1.メインメニュー「取引」→「オプション取引」→「建玉一覧/仕切注文/権利放棄申告」をクリック



新しいタブ(1)

- 新規注文
- 建玉一覧/仕切注文
- 集約建玉一覧
- 注文変更・取消
- 注文状況一覧
- 注文/バスケット
- 新規連続注文
- シミュレーション
- オプション取引
  - 新規注文
  - 建玉一覧/仕切注文/権利放棄申告
  - 注文変更・取消
  - 注文状況一覧

オプション取引 | 建玉一覧/仕切注文/権利放棄申告

銘柄 全て 限月 全て コール/プット 全て 権利行使価格 全て 売買 全て 検索 フィルタ解除 全解除 全選択

| 選択                       | 区分 | 銘柄     | 限月    | コール/プット | 権利行使価格 | 権利放棄申告 | 売 | 買 | 可能枚数 | 約定日時           | 約定値段 | 現在値 | 仮損益     |
|--------------------------|----|--------|-------|---------|--------|--------|---|---|------|----------------|------|-----|---------|
| <input type="checkbox"/> |    | 金オプション | 18/02 | プット     | 4,000  | 自動     | - | 1 | 1    | 17/06/16 01:52 | 621  | 621 | 62,100  |
| <input type="checkbox"/> |    | 金オプション | 18/02 | プット     | 4,000  | ---    | 1 | - | 1    | 17/06/16 01:50 | 622  | 621 | -62,100 |
| <input type="checkbox"/> |    | 金オプション | 18/02 | プット     | 4,000  | ---    | 1 | - | 1    | 17/06/15 04:52 | 200  | 621 | -62,100 |
| <input type="checkbox"/> |    | 金オプション | 18/02 | プット     | 4,000  | 自動     | - | 1 | 1    | 17/06/15 04:41 | 849  | 621 | 62,100  |
| <input type="checkbox"/> |    | 金オプション | 17/08 | プット     | 3,550  | 自動     | - | 1 | 1    | 17/05/29 11:41 | 507  | 392 | 39,200  |

売合計 2枚 買合計 3枚

権利放棄申告・解除 仕切注文



仕切注文を発注する際は、原市場の仕切注文操作と同じです。

## ■権利放棄申告・解除

権利放棄の申告(もしくは放棄申告の解除)を行います。

### 1.権利放棄(もしくは解除)する建玉を選択

オプション取引 | 建玉一覧/仕切注文/権利放棄申告

銘柄 全て 限月 全て コール/プット 全て 権利行使価格 全て 売買 全て 検索 フィルタ解除 全解除 全選択

| 選択                                  | 区分 | 銘柄     | 限月    | コール/プット | 権利行使価格 | 権利放棄申告 | 売 | 買 | 可能枚数 | 約定日時           | 約定値段 | 現在値 | 仮損益     |
|-------------------------------------|----|--------|-------|---------|--------|--------|---|---|------|----------------|------|-----|---------|
| <input checked="" type="checkbox"/> |    | 金オプション | 18/02 | プット     | 4,000  | 自動     | - | 1 | 1    | 17/06/16 01:52 | 621  | 621 | 62,100  |
| <input type="checkbox"/>            |    | 金オプション | 18/02 | プット     | 4,000  | ---    | 1 | - | 1    | 17/06/16 01:50 | 622  | 621 | -62,100 |
| <input type="checkbox"/>            |    | 金オプション | 18/02 | プット     | 4,000  | ---    | 1 | - | 1    | 17/06/15 04:52 | 200  | 621 | -62,100 |
| <input type="checkbox"/>            |    | 金オプション | 18/02 | プット     | 4,000  | 自動     | - | 1 | 1    | 17/06/15 04:41 | 849  | 621 | 62,100  |
| <input type="checkbox"/>            |    | 金オプション | 17/08 | プット     | 3,550  | 自動     | - | 1 | 1    | 17/05/29 11:41 | 507  | 392 | 39,200  |

権利行使申告の列が「自動」の場合は「権利放棄申告」、「放棄申告済」の場合は「申告の解除」ができます。

売合計 2枚 買合計 3枚

権利放棄申告・解除 仕切注文

3.「権利放棄」を選択。  
放棄申告を解除する場合は「自動」を選択。

2.「権利放棄申告・解除」をクリック

オプション取引 | 権利放棄申告

| 銘柄     | 限月    | コール/プット | 権利行使価格 | 権利放棄申告 | 売 | 買 | 約定値段 | 現在値 | 削除 |
|--------|-------|---------|--------|--------|---|---|------|-----|----|
| 金オプション | 18/02 | プット     | 4,000  | 権利放棄   | - | 1 | 621  | 621 |    |

4.「申告」をクリック

申告 キャンセル

5.「OK」をクリック

情報

権利放棄申告を執行します。  
よろしいですか?

OK キャンセル

受付完了

ご利用ありがとうございました。  
お客様から1件の権利放棄申告を承り以下の結果となりました。

【権利放棄申告】1件  
権利放棄申告受付1件

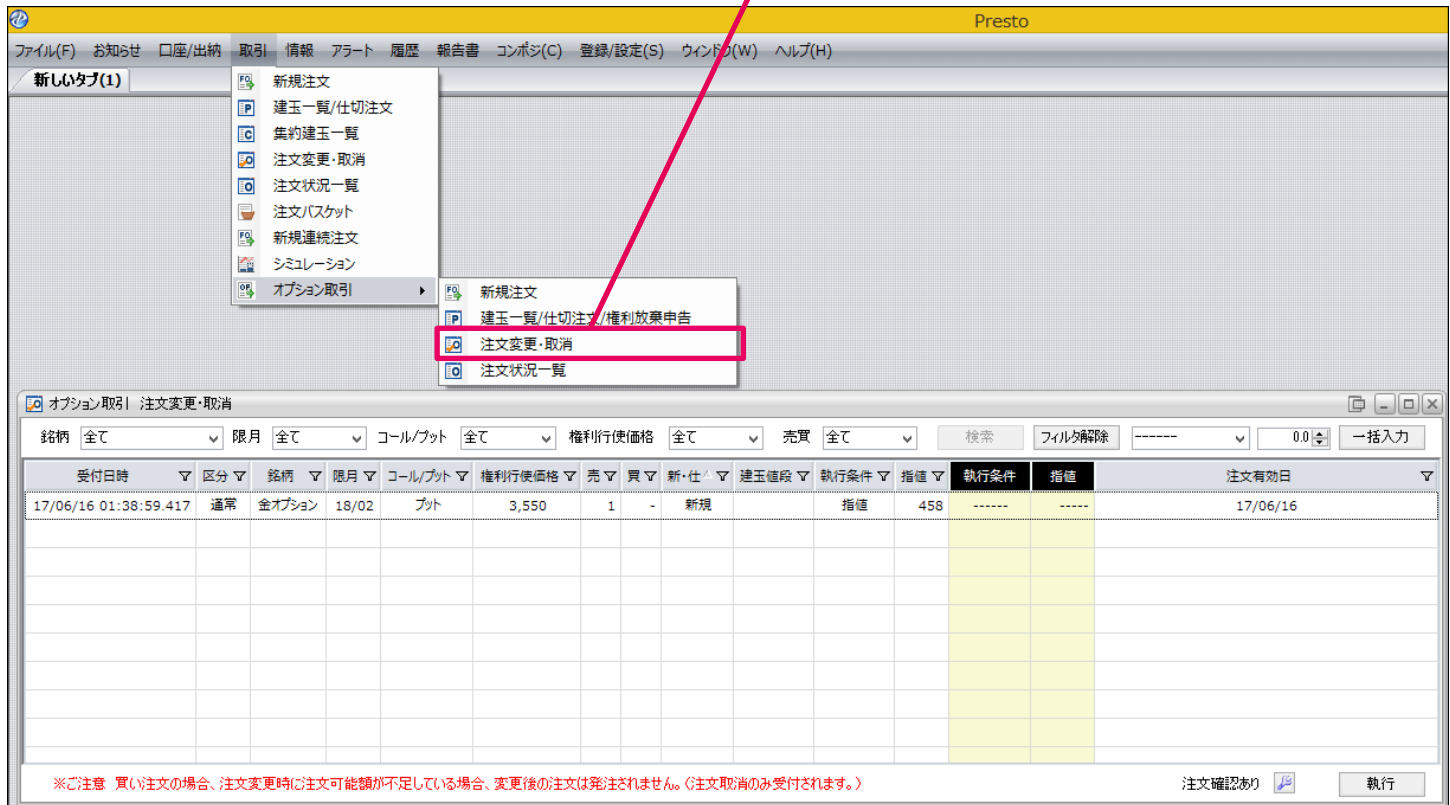
OK

6.「OK」をクリック

## オプション取引 注文変更・取消

オプション取引で未成立の注文に対して、変更・取消をします。

1.メインメニュー「取引」－「オプション取引」－「注文変更・取消」をクリック



The screenshot shows the Presto trading software interface. The main menu bar includes '取引' (Trading), '情報' (Information), 'アラート' (Alerts), '履歴' (History), '報告書' (Reports), 'コンボジ(C)' (Compos), '登録/設定(S)' (Registration/Settings), 'ウィンドウ(W)' (Windows), and 'ヘルプ(H)' (Help). The '取引' (Trading) menu is open, showing a list of options trading functions. The '注文変更・取消' (Order Modification/Cancellation) option is highlighted with a red box. Below the main menu, there is a sub-menu for '注文変更・取消' with a red box around it. The main window displays a table of trading data with columns for '受付日時' (Acceptance Date/Time), '区分' (Category), '銘柄' (Symbol), '限月' (Month/Year), 'コール/プット' (Call/Put), '権利行使価格' (Exercise Price), '売' (Sell), '買' (Buy), '新・仕' (New/Order), '建玉値段' (Order Price), '執行条件' (Execution Condition), '指値' (Limit Price), '執行条件' (Execution Condition), '指値' (Limit Price), and '注文有効日' (Order Validity Date). The first row of data shows a call option for '17/06/16 01:38:59.417' with a limit price of 458. At the bottom, there is a note: '※ご注意 買い注文の場合、注文変更時に注文可能額が不足している場合、変更後の注文は発注されません。(注文取消のみ受付されます。)' (Please note: In the case of a buy order, if the orderable amount is insufficient at the time of order modification, the modified order will not be placed. (Only order cancellation is accepted.)). There are also buttons for '注文確認あり' (Order Confirmation) and '執行' (Execute).

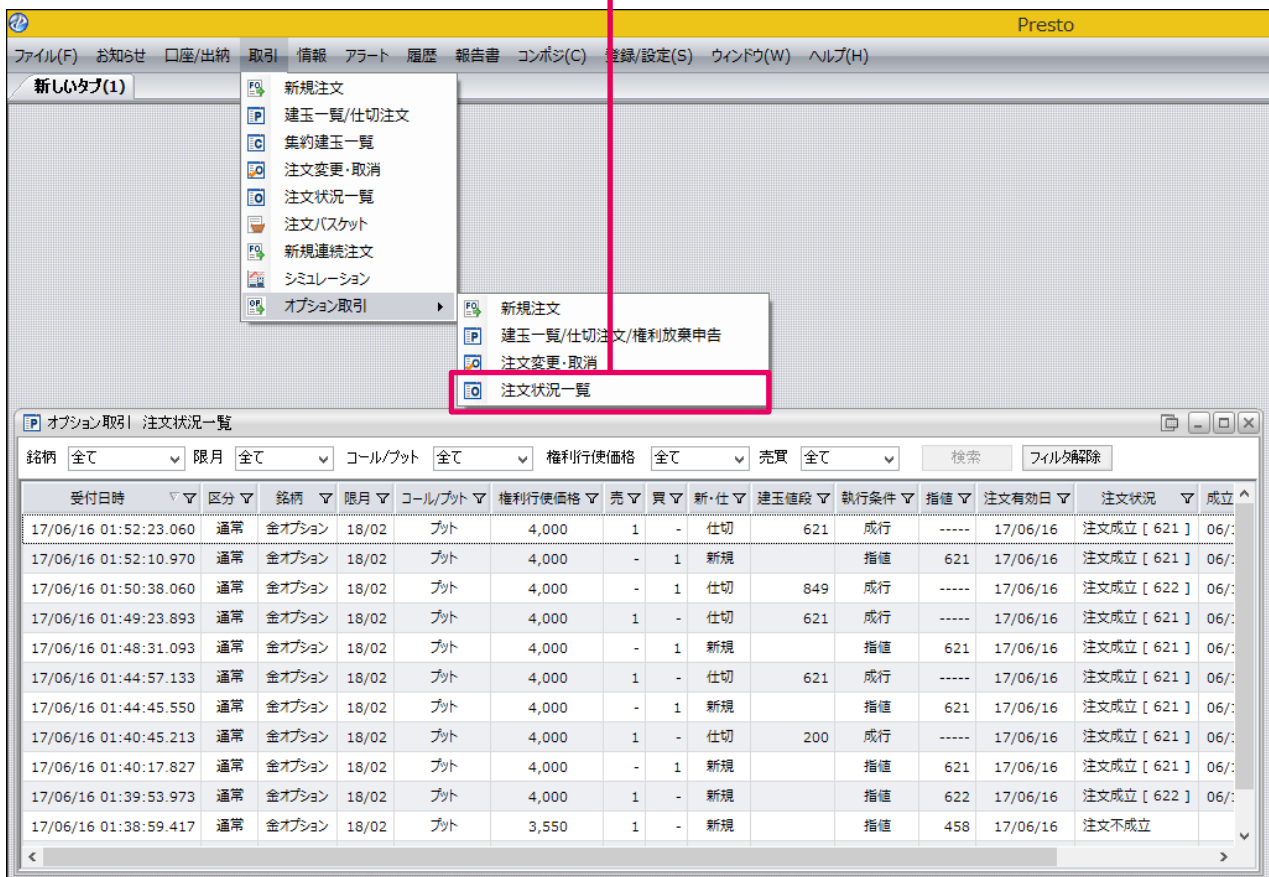


注文変更及び取消の操作方法は原市場と同じです。

## オプション取引 注文状況一覧

オプション取引の注文状況を確認します。

1.メインメニュー「取引」－「オプション取引」－「注文状況一覧」をクリック



| 受付日時                  | 区分 | 銘柄     | 限月    | コール/プット | 権利行使価格 | 売 | 買 | 新・仕 | 建玉値段 | 執行条件 | 指値    | 注文有効日    | 注文状況         | 成立   |
|-----------------------|----|--------|-------|---------|--------|---|---|-----|------|------|-------|----------|--------------|------|
| 17/06/16 01:52:23.060 | 通常 | 金オプション | 18/02 | プット     | 4,000  | 1 | - | 仕切  | 621  | 成行   | ----- | 17/06/16 | 注文成立 [ 621 ] | 06/: |
| 17/06/16 01:52:10.970 | 通常 | 金オプション | 18/02 | プット     | 4,000  | - | 1 | 新規  |      | 指値   | 621   | 17/06/16 | 注文成立 [ 621 ] | 06/: |
| 17/06/16 01:50:38.060 | 通常 | 金オプション | 18/02 | プット     | 4,000  | - | 1 | 仕切  | 849  | 成行   | ----- | 17/06/16 | 注文成立 [ 622 ] | 06/: |
| 17/06/16 01:49:23.893 | 通常 | 金オプション | 18/02 | プット     | 4,000  | 1 | - | 仕切  | 621  | 成行   | ----- | 17/06/16 | 注文成立 [ 621 ] | 06/: |
| 17/06/16 01:48:31.093 | 通常 | 金オプション | 18/02 | プット     | 4,000  | - | 1 | 新規  |      | 指値   | 621   | 17/06/16 | 注文成立 [ 621 ] | 06/: |
| 17/06/16 01:44:57.133 | 通常 | 金オプション | 18/02 | プット     | 4,000  | 1 | - | 仕切  | 621  | 成行   | ----- | 17/06/16 | 注文成立 [ 621 ] | 06/: |
| 17/06/16 01:44:45.550 | 通常 | 金オプション | 18/02 | プット     | 4,000  | - | 1 | 新規  |      | 指値   | 621   | 17/06/16 | 注文成立 [ 621 ] | 06/: |
| 17/06/16 01:40:45.213 | 通常 | 金オプション | 18/02 | プット     | 4,000  | 1 | - | 仕切  | 200  | 成行   | ----- | 17/06/16 | 注文成立 [ 621 ] | 06/: |
| 17/06/16 01:40:17.827 | 通常 | 金オプション | 18/02 | プット     | 4,000  | - | 1 | 新規  |      | 指値   | 621   | 17/06/16 | 注文成立 [ 621 ] | 06/: |
| 17/06/16 01:39:53.973 | 通常 | 金オプション | 18/02 | プット     | 4,000  | 1 | - | 新規  |      | 指値   | 622   | 17/06/16 | 注文成立 [ 622 ] | 06/: |
| 17/06/16 01:38:59.417 | 通常 | 金オプション | 18/02 | プット     | 3,550  | 1 | - | 新規  |      | 指値   | 458   | 17/06/16 | 注文不成立        |      |