

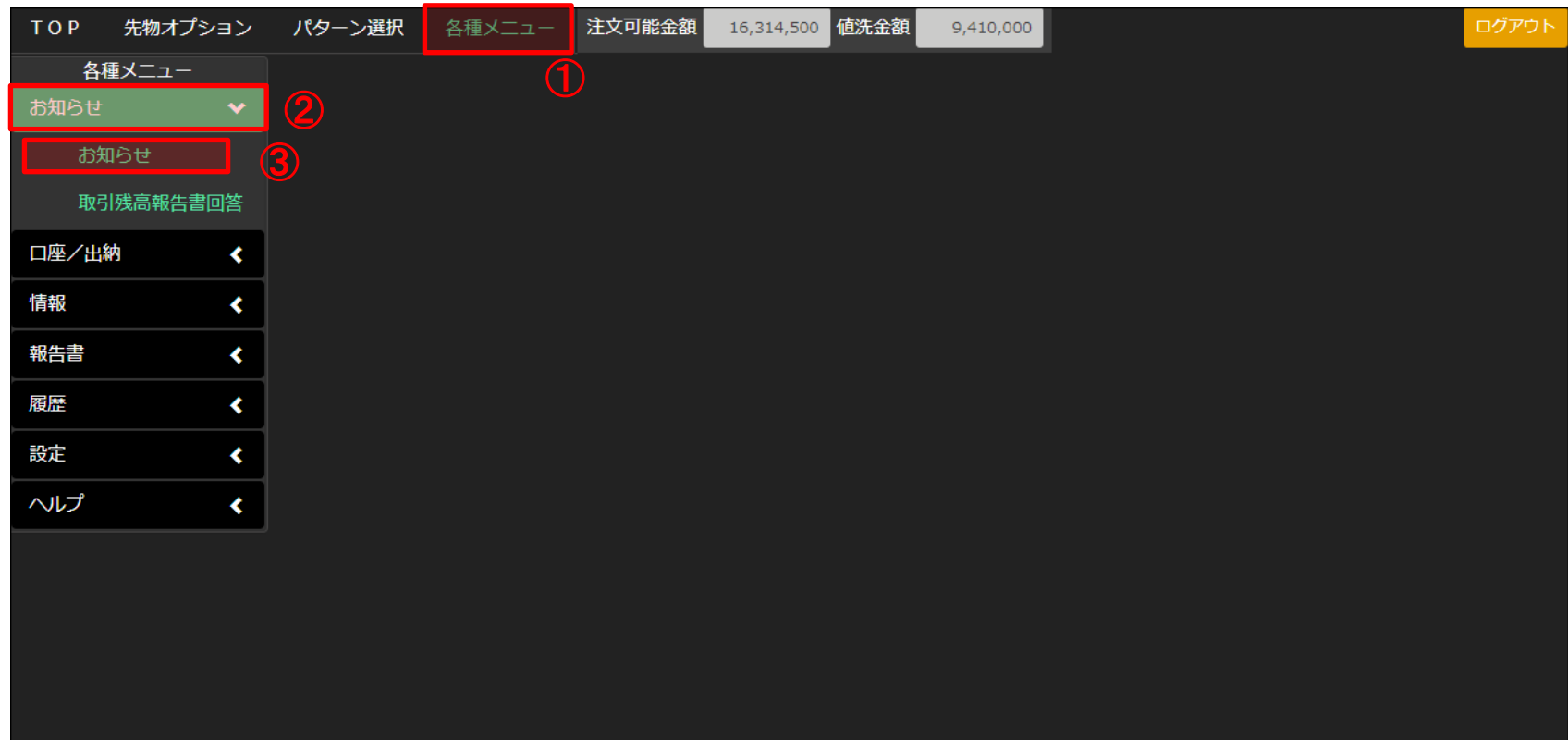
D-station 操作マニュアル

5	各種メニュー	Page
1	お知らせ(お知らせ、取引残高報告書回答)	2
2	口座/出納(口座情報、クイック入金、入金通知、出金依頼、出庫依頼、出納照会・取消、シミュレーション)	6
3	情報(時事ニュース)	33
4	報告書(取引報告書、取引残高報告書、証拠金不足額請求書、商品先物取引に関する調書、保証金受領書)	35
5	履歴(注文履歴、運用履歴、取引履歴、出納履歴)	50
6	設定(パスワード変更設定、メールアドレス変更設定、ターゲットメール、表示銘柄・注文設定、お客様詳細情報、ポーリング設定)	62

北辰物産株式会社

1-1-1.お知らせの表示方法

■ 表示方法



- 1.画面上部の各種メニューをタップ又はクリックします。
- 2.画面左の「お知らせ」をクリック又はタップします。
- 3.表示されたメニューの中から「お知らせ」をタップ又はクリックします。

1-1-2.お知らせの表示方法

The screenshot shows the D-station website interface. At the top, there is a navigation bar with links: TOP, 先物オプション, パターン選択, 各種メニュー (highlighted), 注文可能金額 (0), 値洗金額 (0), and ログアウト. Below this, a sidebar menu on the left lists various options: 各種メニュー, お知らせ (highlighted with a green bar and a dropdown arrow), お知らせ (with a green arrow), 取引残高報告書回答, 口座/出納, 情報, 報告書, 履歴, 設定, and ヘルプ. The main content area, titled 'D-stationからのお知らせ', displays a list of notices. The first notice is 'お取引を行う上での重要事項等'. The second notice is '交付書面（約款・運用規定等）について（2023年1月23日適用）'. The third notice is dated 2023/01/23 and is titled '「D-station」サポートセンター電話受付時間の通常対応の再開につきまして'. The fourth notice is dated 2023/01/20 and is titled '2023年1月23日週の弊社委託者証拠金のお知らせ'. The fifth notice is dated 2023/01/20 and is titled '「Presto」バージョンアップ実施のお知らせ（1月21日実施）'. The sixth notice is dated 2023/01/19 and is titled '確定申告に関わるお知らせ（2023年）'. The seventh notice is dated 2023/01/10 and is titled '中心限月つなぎ足チャート機能追加のお知らせ'. The eighth notice is dated 2022/12/29 and is titled '「契約締結前交付書面」の一部改定のお知らせ'. The ninth notice is dated 2022/12/27 and is titled '「特定の電子取引に関する運用規定」の一部改正のお知らせ'. The tenth notice is dated 2022/12/26 and is titled '「令和4年12月22日からの大雪」により被害に遭われた地域の皆様へ'. The eleventh notice is dated 2022/12/21 and is titled '「令和4年12月17日からの大雪」により被害に遭われた地域の皆様へ'. The twelfth notice is dated 2022/12/16 and is titled '契約締結前交付書面等契約書面の再交付に伴う同意手続きについて'. The thirteenth notice is dated 2022/12/16 and is titled '「特定の電子取引に関する運用規定」の一部改正のお知らせ'.

TOP 先物オプション パターン選択 各種メニュー 注文可能金額 0 値洗金額 0 ログアウト

各種メニュー

お知らせ ▼

お知らせ

取引残高報告書回答

口座/出納 <

情報 <

報告書 <

履歴 <

設定 <

ヘルプ <

D-stationからのお知らせ

- ・ **お取引を行う上での重要事項等**
- ・ **交付書面（約款・運用規定等）について（2023年1月23日適用）**

2023/01/23 **「D-station」サポートセンター電話受付時間の通常対応の再開につきまして**

2023/01/20 **2023年1月23日週の弊社委託者証拠金のお知らせ**

2023/01/20 **「Presto」バージョンアップ実施のお知らせ（1月21日実施）**

2023/01/19 **確定申告に関わるお知らせ（2023年）**

2023/01/10 **中心限月つなぎ足チャート機能追加のお知らせ**

2022/12/29 **「契約締結前交付書面」の一部改定のお知らせ**

2022/12/27 **「特定の電子取引に関する運用規定」の一部改正のお知らせ**

2022/12/26 **「令和4年12月22日からの大雪」により被害に遭われた地域の皆様へ**

2022/12/21 **「令和4年12月17日からの大雪」により被害に遭われた地域の皆様へ**

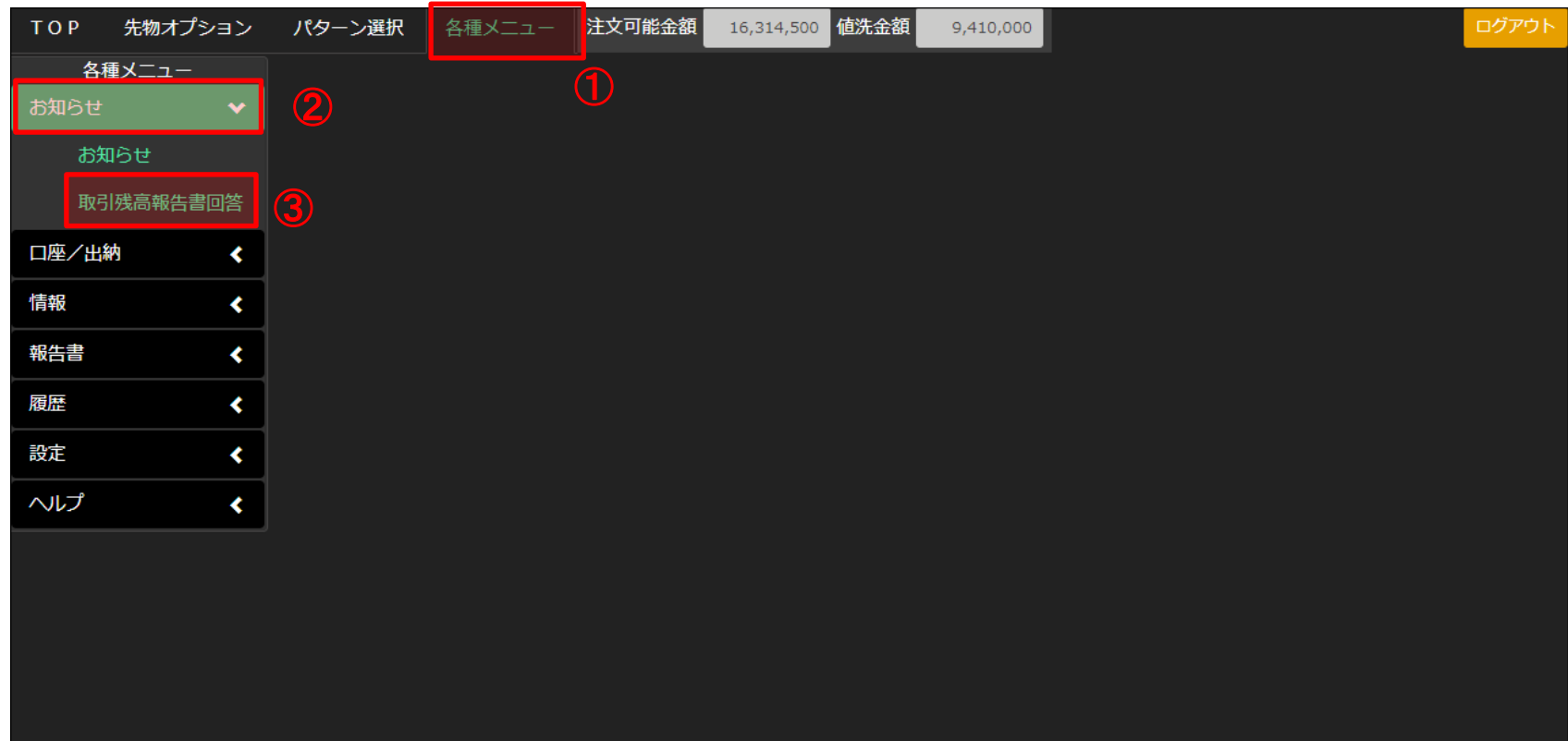
2022/12/16 **契約締結前交付書面等契約書面の再交付に伴う同意手続きについて**

2022/12/16 **「特定の電子取引に関する運用規定」の一部改正のお知らせ**

メニュー一覧の右画面に「D-stationからのお知らせ」が表示されます。

1-2-1.取引残高報告書回答の表示方法

■ 表示方法



- 1.画面上部の各種メニューをタップ又はクリックします。
- 2.画面左の「お知らせ」をクリック又はタップします。
- 3.表示されたメニューの中から「取引残高報告書回答」をタップ又はクリックします。

1-2-2.取引残高報告書の表示方法

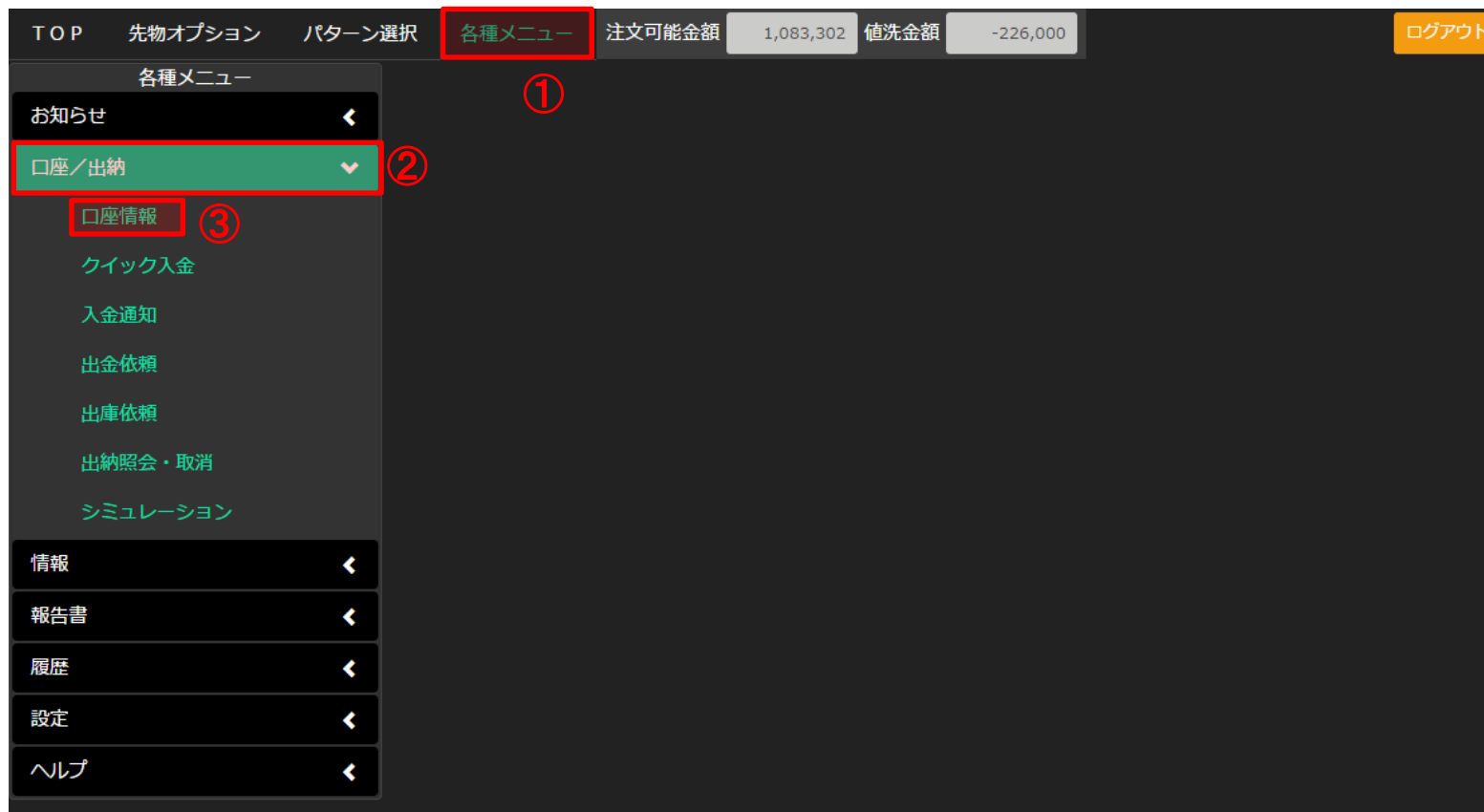
取引残高報告書は毎月最終営業日大引け後(15:30以降)に発行されます。
取引残高報告書にご回答頂いていない場合は、下図のような画面が表示されます。

- 1.表示する年月を選択し、「取引残高報告書」を表示ボタンをタップ又はクリックします。
- 2.「取引残高報告書」の内容に相違がなければ、「同意する」ボタンをタップ又はクリックします。表示内容に誤り、疑義等があれば、コメント欄に内容を入力の上、「同意しない」ボタンをタップまたはクリックします。

※取引残高報告書の表示方法の詳細につきましては、「報告書」のマニュアルをご参照ください。

2-1-1.口座情報の表示方法

■ 表示方法



- 1.画面上部の各種メニューをタップ又はクリックします。
- 2.画面左の「口座/出納」をクリック又はタップします。
- 3.表示されたメニューの中から「口座情報」をタップ又はクリックします。

2-1-2.口座情報の表示方法

リアルタイムのお取引口座の明細がご確認頂けます。また、口座情報画面では、お客様のお預りしているご資金がどのように配分されているか一目で把握できます。

TOP
先物オプション
パターン選択
各種メニュー
注文可能金額
1,083,302
値洗金額
-226,000
ログアウト

各種メニュー
お知らせ
口座／出納
口座情報
クイック入金
入金通知
出金依頼
出庫依頼
出納照会・取消
シミュレーション
情報
報告書
履歴
設定
ヘルプ

更新

預証拠金状況

基本証拠金	717,000	現金	3,003,482
両建証拠金	630,000	有価証券	0
割増利率	0%	帳尻金	-134,680
証拠金割増額	0	値洗	-226,000
必要証拠金	1,347,000	差引合計	2,642,802
		必要証拠金	1,347,000
		発注時必要証拠金	1,559,500
		現金出金・出庫・受渡依頼中金額	0
		注文可能金額	1,083,302
		出金・出庫可能額	1,083,302
		不足請求まで	1,295,802
		不足請求金額	0
		手仕舞後の金額	2,642,802

D-stationからのお知らせ
各項目の計算式は **こちら** をご参照ください。
不足請求が発生している場合は、新規注文を発注することができません。

タップ又はクリックすると、口座情報画面の各項目の説明がポップアップ表示されます。

2-1-3-1.口座情報の各項目の説明①

基本証拠金	株式会社日本証券クリアリング機構(JSCC)が定める証拠金額を基に、弊社が定めた取引証拠金所要額を「基本証拠金」と呼びます。 ※ オプションの売り建玉の証拠金も含まれます。金(標準取引)の証拠金額に弊社が定める証拠金掛目を乗じた金額となります。(VaR方式に基づいたネットオプションの価値の算出とは異なります。)
両建証拠金	同一商品・同一限月の「売り」と「買い」双方の建玉を行った場合(いわゆる両建)と同一商品・異限月間の「売り」と「買い」双方の建玉を行った場合の、片建て分の証拠金額
割増利率	取引等証拠金を割増して預託して頂く場合の割増比率を指します。 (2023年1月20日時点では0です。) ※ 相場変動が激しい場合等、臨時に証拠金を預託して頂く場合があります。
証拠金割増額	弊社で定める証拠金の割増額 【計算式】証拠金割増額 = (基本証拠金 + 両建証拠金) × 割増率
必要証拠金	全ての建玉を維持するのに必要な証拠金 【計算式】必要証拠金 = 基本証拠金 + 両建証拠金 + 証拠金割増額

2-1-3-2.口座情報の各項目の説明②

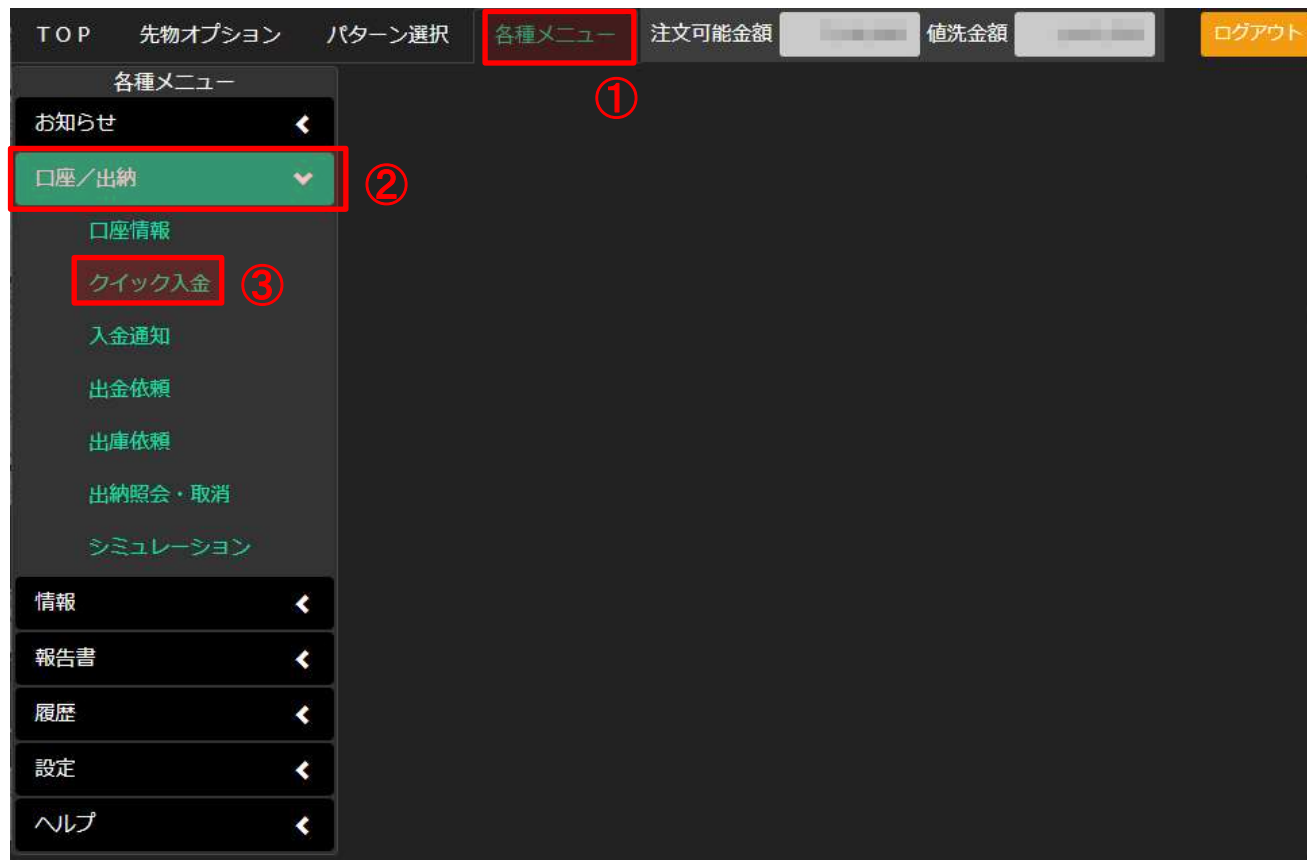
現金	証拠金のうち、現金で預託している合計額
有価証券	証拠金のうち、有価証券で預託している合計額
帳尻金	売買により発生した損益金の通算額 ※ オプションの売買により発生したプレミアムの受け払いを含みます。
値洗金額	保有する建玉の評価損益額
差引合計	現金・有価証券・帳尻金・値洗金額の合計額
必要証拠金	全ての建玉を維持するのに必要な証拠金（基本証拠金+両建証拠金）
発注時必要証拠金	未約定新規注文に係る証拠金と必要証拠金を合算した額 ※ オプション取引の新規買い注文を成行、引成で発注した際は、発注時に前日帳入値段（新甫限月の場合は5番限の前日帳入値段）に取引単位および取引枚数を乗じて手数料を加算した金額が含まれます。オプション取引の新規買い注文において、上記以外の執行条件で発注した際は、指値値段に取引単位および取引枚数を乗じて手数料を加算した金額が含まれます。
現金出金・出庫/受渡依頼中金額合計	現金出金・出庫・受渡の依頼合計額
注文可能金額	差引合計金額から発注時必要証拠金、出金・出庫・受渡依頼金額の合計を減じた額 ※弊社では倉荷証券をお預かりした場合、お取引口座に現金証拠金があってもTOCOM及びODEX上場商品（エネルギー、中京石油、堂島貴金属銘柄）をお取引することはできません。
出金・出庫依頼可能金額	現金・有価証券・帳尻金の合計額から、発注時必要証拠金及び出金・出庫・受渡依頼中金額を減じた額。また、建玉の値洗が損金の場合、更にその額を減じます。
不足請求まで	証拠金不足が発生するまでの金額（不足請求額が発生している場合は、「0円」で表示されます。）
不足請求額	総額の不足又は現金不足が発生した場合、その金額が表示されます。 総額の不足と現金不足の両方が発生した場合は、大きい方の金額が表示されます。 【計算式】 総額の不足＝現金＋有価証券＋帳尻金＋値洗－必要証拠金 現金不足＝現金＋帳尻金＋値洗 （総額の不足又は現金不足が発生していない場合は、「0円」で表示されます。）
手仕舞後の金額	現値洗いで決済した場合の預り証拠金合計金額 ※未決済建玉の売買手数料は含まれておりません。

2-2-1.クイック入金

クイック入金は、弊社提携金融機関のインターネットバンキングサービスをご利用頂くことで、24時間いつでも即時にご入金頂けるサービスです。

提携先金融機関：三菱UFJ銀行、三井住友銀行、みずほ銀行、ゆうちょ銀行、りそな銀行、埼玉りそな銀行、楽天銀行、住信SBIネット銀行、PayPay銀行

■ 操作方法



1. 画面上部の各種メニューをタップ又はクリックします。
2. 画面左の「口座/出納」をクリック又はタップします。
3. 表示されたメニューの中から「クイック通知」をタップ又はクリックします。

2-3-2.クイック入金

TOP 先物オプション パターン選択 各種メニュー 注文可能金額 値洗金額 ログアウト

各種メニュー

お知らせ

口座／出納

口座情報

クイック入金

入金通知

出金依頼

出庫依頼

出納照会・取消

シミュレーション

情報

報告書

履歴

設定

ヘルプ

入金通知

更新

クイック入金 入金通知 ①

1. 金融機関を選択してください。

三菱UFJ銀行	三井住友銀行
みずほ銀行	楽天銀行
PayPay銀行	住信SBIネット銀行
ゆうちょ銀行	りそな銀行
埼玉りそな銀行	

2. 入金額を入力してください。

依頼金額 1000000 円 ②

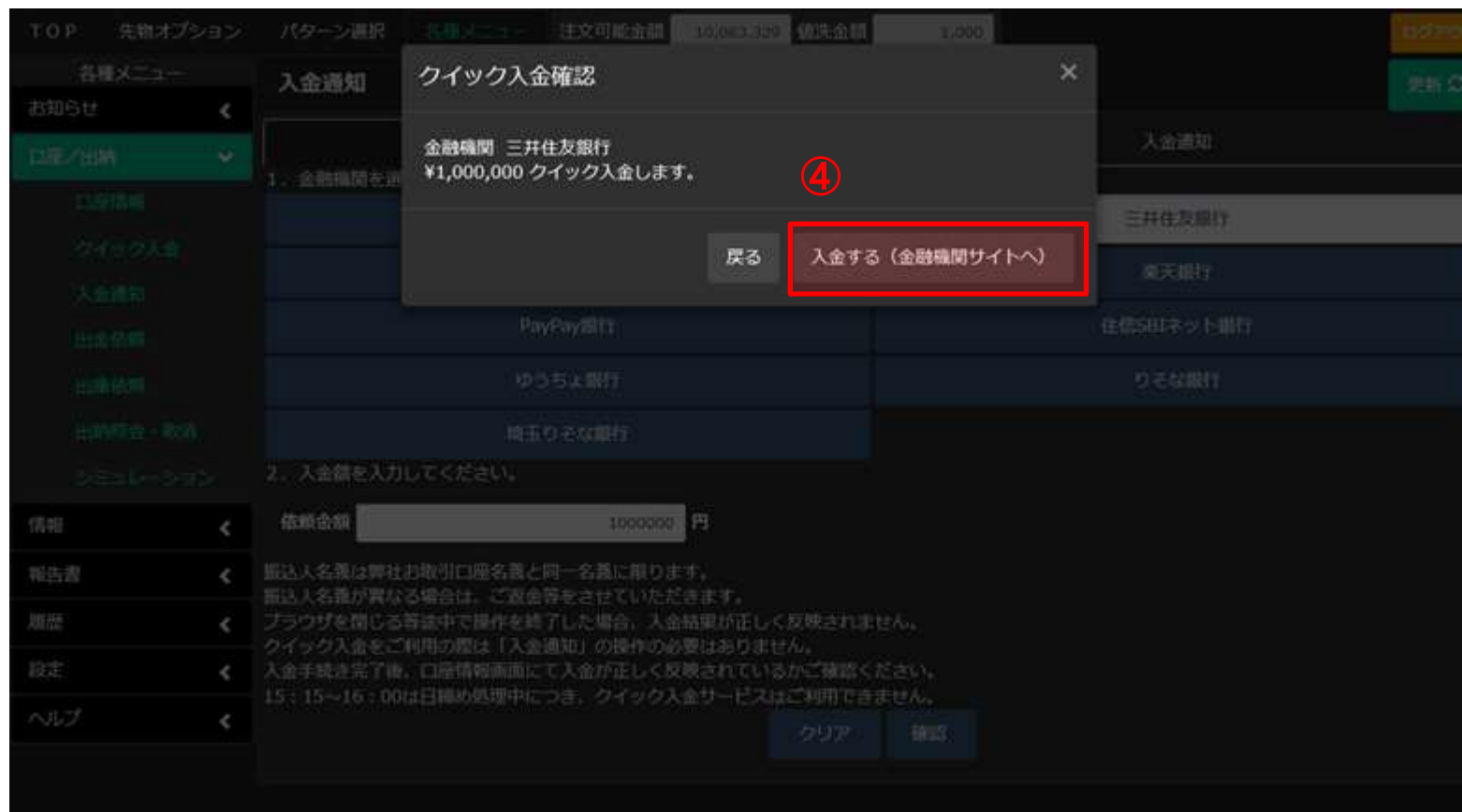
振込人名義は弊社お取引口座名義と同一名義に限ります。
振込人名義が異なる場合は、ご返金等をさせていただきます。
ブラウザを閉じる等途中で操作を終了した場合、入金結果が正しく反映されません。
クイック入金をご利用の際は「入金通知」の操作の必要はありません。
入金手続き完了後、口座情報画面にて入金が正しく反映されているかご確認ください。
15：15～16：00は日締め処理中につき、クイック入金サービスはご利用できません。

クリア 確認 ③

(入力例:金融機関⇒三井住友銀行 入金額⇒1,000,000円)

- 1.クイック入金をご利用される金融機関をタップ又はクリックします。(選択すると、ボタンの色が反転します。)
- 2.「依頼金額」欄にご入金される金額を入力します。
- 3.依頼内容に誤りがなければ、「決定」ボタンをタップ又はクリックします。

2-3-3.クイック入金



(入力例:金融機関⇒三井住友銀行 入金額⇒1,000,000円)

4.前頁3の操作を行いますと、確認メッセージが表示されます。依頼内容に間違いがなければ、「入金する(金融機関サイトへ)」ボタンをタップ又はクリックします。

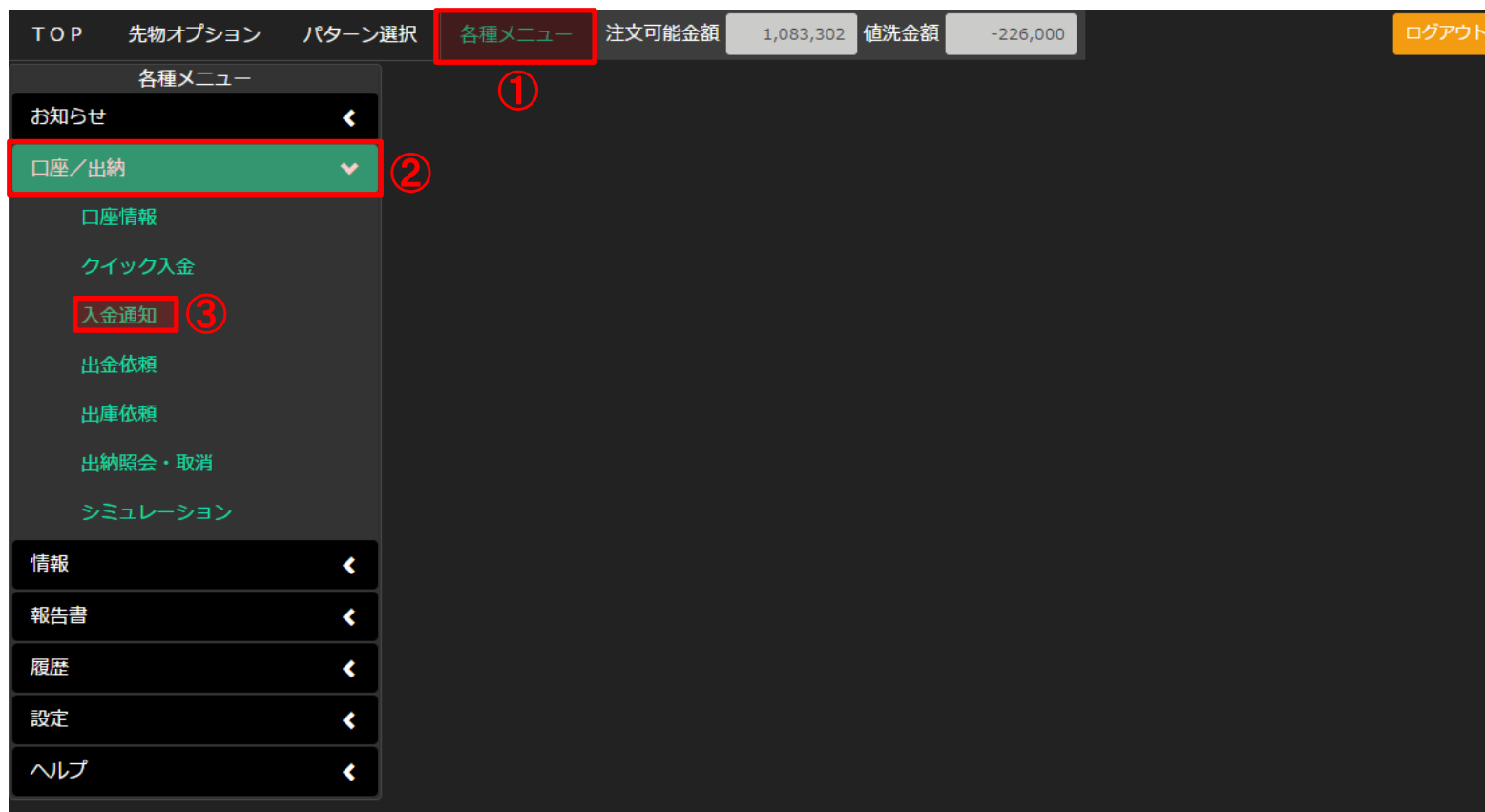
※上記4の操作を行うと、各金融機関サイトが表示されますので、以降の操作は各金融機関のサイトの指示に従い、入金手続きを行ってください。

クイック入金の内容確認につきましては、出納照会・取消メニュー(P20)をご参照ください。

2-3-1.入金通知

ATM、窓口、インターネットバンキング等クイック入金以外のご入金の場合は、弊社指定の金融機関へのお振り込みと併せて、お取引画面より入金通知を行って頂く必要があります。以下、入金通知の操作説明となります。

■ 操作方法



- 1.画面上部の各種メニューをタップ又はクリックします。
- 2.画面左の「口座/出納」をクリック又はタップします。
- 3.表示されたメニューの中から「入金通知」をタップ又はクリックします。

2-3-2.入金通知

TOP 先物オプション パターン選択 各種メニュー 注文可能金額 1,083,302 値洗金額 -226,000 ログアウト

各種メニュー

お知らせ ◀

口座/出納 ▼

口座情報

クイック入金

入金通知

出金依頼

入金通知

クイック入金

クイック入金対象金融機関のインターネットバンキング口座をお持ちでない方は、振込入金のみ対応となります。

現金証拠金 3,003,482 円

依頼金額 ① 100000 円

クリア 確認 ②

入金通知

弊社指定の金融機関口座

【金融機関名】三井住友銀行

【支店名】日本橋東支店

【口座種別】普通

【口座番号】7567017

【口座名義人】北辰物産株式会社

更新 ↺

- 1.「依頼金額」欄にお振り込みされる(又はお振り込みされた)金額を入力します。
(画面右側に弊社指定の金融機関口座が記載されております。)
- 2.確認ボタンをタップ又はクリックします。
(確認ボタンを押下すると、右図のような確認メッセージが表示されます。)
- 3.依頼内容に誤りがなければ、「決定」ボタンをタップ又はクリックします。

入金通知確認

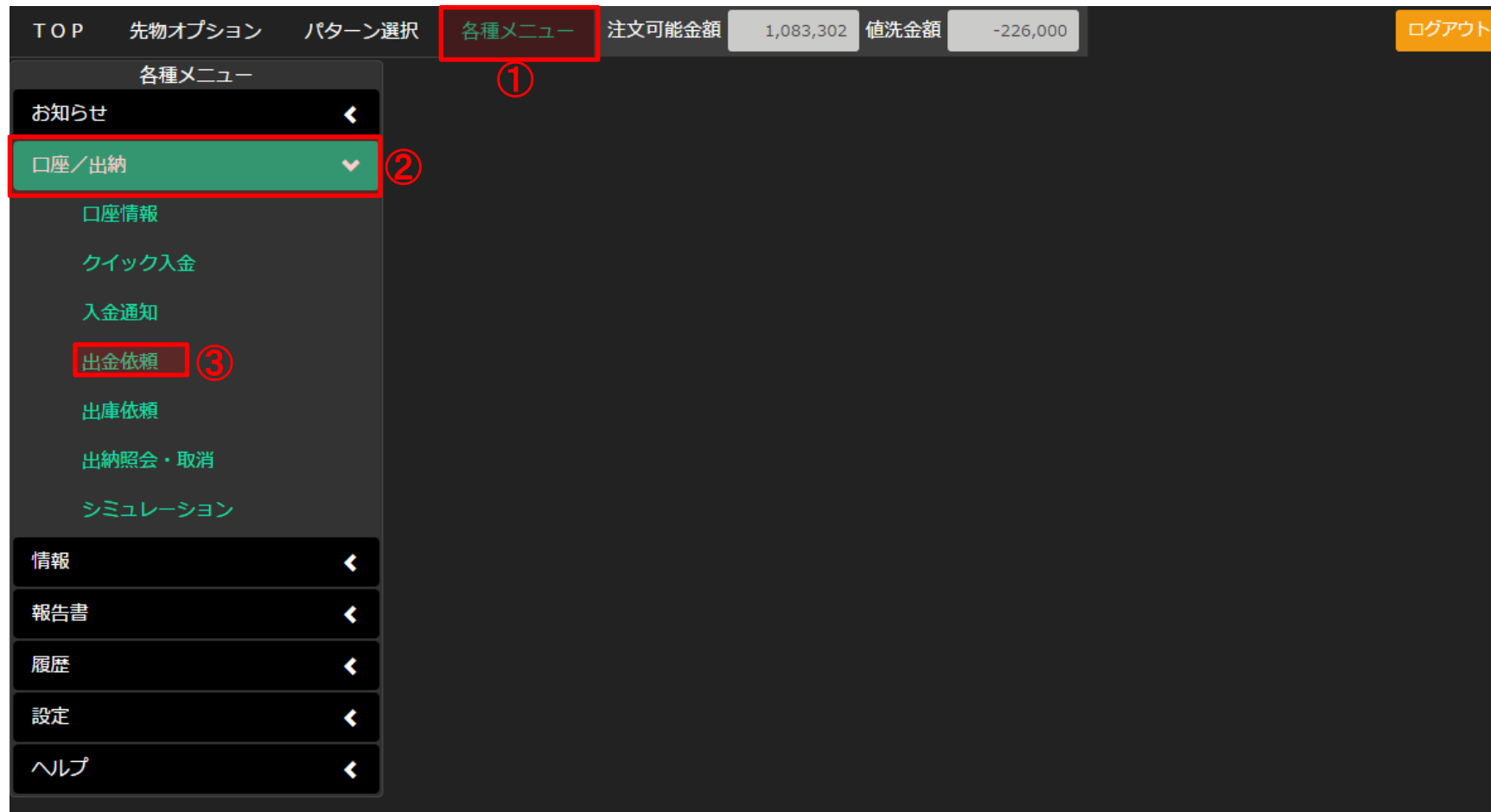
¥100,000 入金通知します。

戻る 決定

入金通知の内容確認又は取消につきましては、出納照会・取消メニュー(P20)をご参照ください。

2-4-1.出金依頼

■ 操作方法



- 1.画面上部の各種メニューをタップ又はクリックします。
- 2.画面左の「口座/出納」をクリック又はタップします。
- 3.表示されたメニューの中から「出金依頼」をタップ又はクリックします。

2-4-2.出金依頼

出金依頼(取引証拠金の返還請求)をする画面です。

- 1.「依頼金額」欄にご出金される金額を入力します。
(画面右側に弊社指定の金融機関口座が記載されております。)
- 2.確認ボタンをタップ又はクリックします。
(確認ボタンを押下すると、右図のような確認メッセージが表示されます。)
- 3.依頼内容に誤りがなければ、「決定」ボタンをタップ又はクリックします。

出金の内容確認又は取消につきましては、出納照会・取消メニュー([P20](#))をご参照ください。

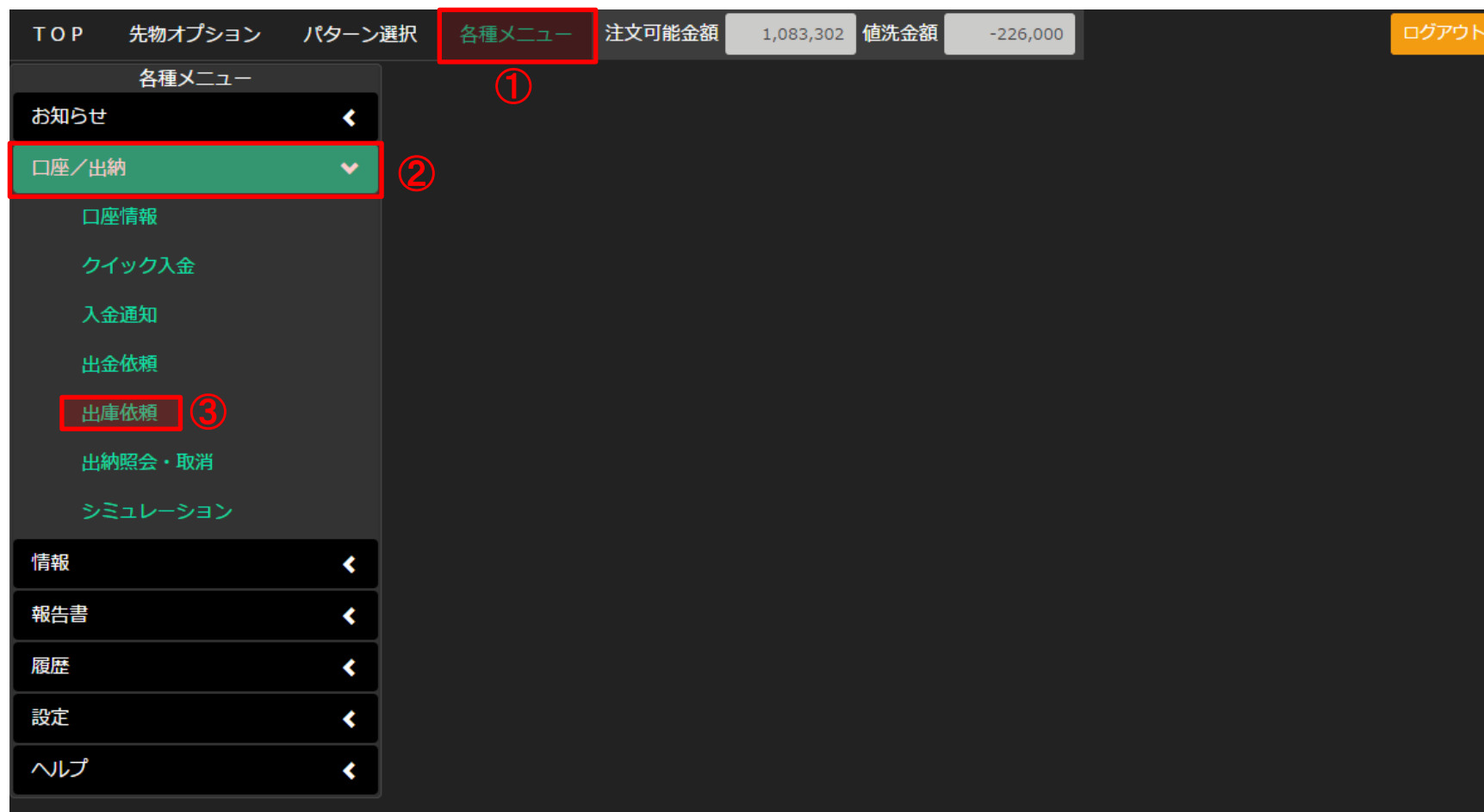


取引等証拠金出金時のご注意

- ✓ 既にご依頼中の取引に必要となる取引等証拠金の出金を請求することはできません。
- ✓ 出金可能金額を超過する額の出金依頼はできません。
- ✓ 取引等証拠金の出金依頼は、当日の15時55分まで受け付けられたものにつきましては、翌営業日にご登録の金融機関口座に送金いたします。それ以降の出金依頼につきましては、翌々営業日扱いとなります。
- ✓ 証拠金不足が生じた場合には、出金依頼を取消させていただきます。
- ✓ 出金依頼を頂いた後、値洗いの悪化、売買取引、取引証拠金等の増加により、出金可否判定時刻（出金日の7時15分）に出金可能金額が出金依頼額を下回った場合、出金依頼は取消させていただきます。

2-5-1.出庫依頼

■ 操作方法



- 1.画面上部の各種メニューをタップ又はクリックします。
- 2.画面左の「口座/出納」をクリック又はタップします。
- 3.表示されたメニューの中から「出庫依頼」をタップ又はクリックします。

2-5-2.出庫依頼

取引(委託)証拠金として、お預け頂いている有価証券の情報閲覧及び返還請求を行うための画面です。

TOP 先物オプション パターン選択 各種メニュー 注文可能金額 8,670,802 値洗金額 -228,000 ログアウト

各種メニュー お知らせ ◀

口座/出納 ▼

口座情報 クイック入金 入金通知

出庫依頼

② 依頼確認 更新 ↺

選択 ①	預り番号	証券コード	証券銘柄名	数量	評価額	充用価格	預り日時
	17061401	599992001	金	1	3,127,000	3,127,000	2017/06/14 17:53:18
	17061402	000007203	トヨタ自動車	1000	4,250	4,250,000	2017/06/14 17:56:37

- 1.返却を希望される有価証券の「出庫依頼」ボタンをタップ又はクリックします。
- 2.画面右上の「依頼確認」ボタンをタップ又はクリックします。
(以下のような、確認画面がポップアップします。)

依頼確認

証券コード	証券銘柄名	数量	評価額	充用価格
599992001	金	1	3,127,000	3,127,000

③

戻る 依頼

- 3.依頼内容に誤りがなければ、「決定」ボタンをタップ又はクリックします。

出庫依頼の内容確認又は取消につきましては、出納照会・取消メニュー(P20)をご参照ください。

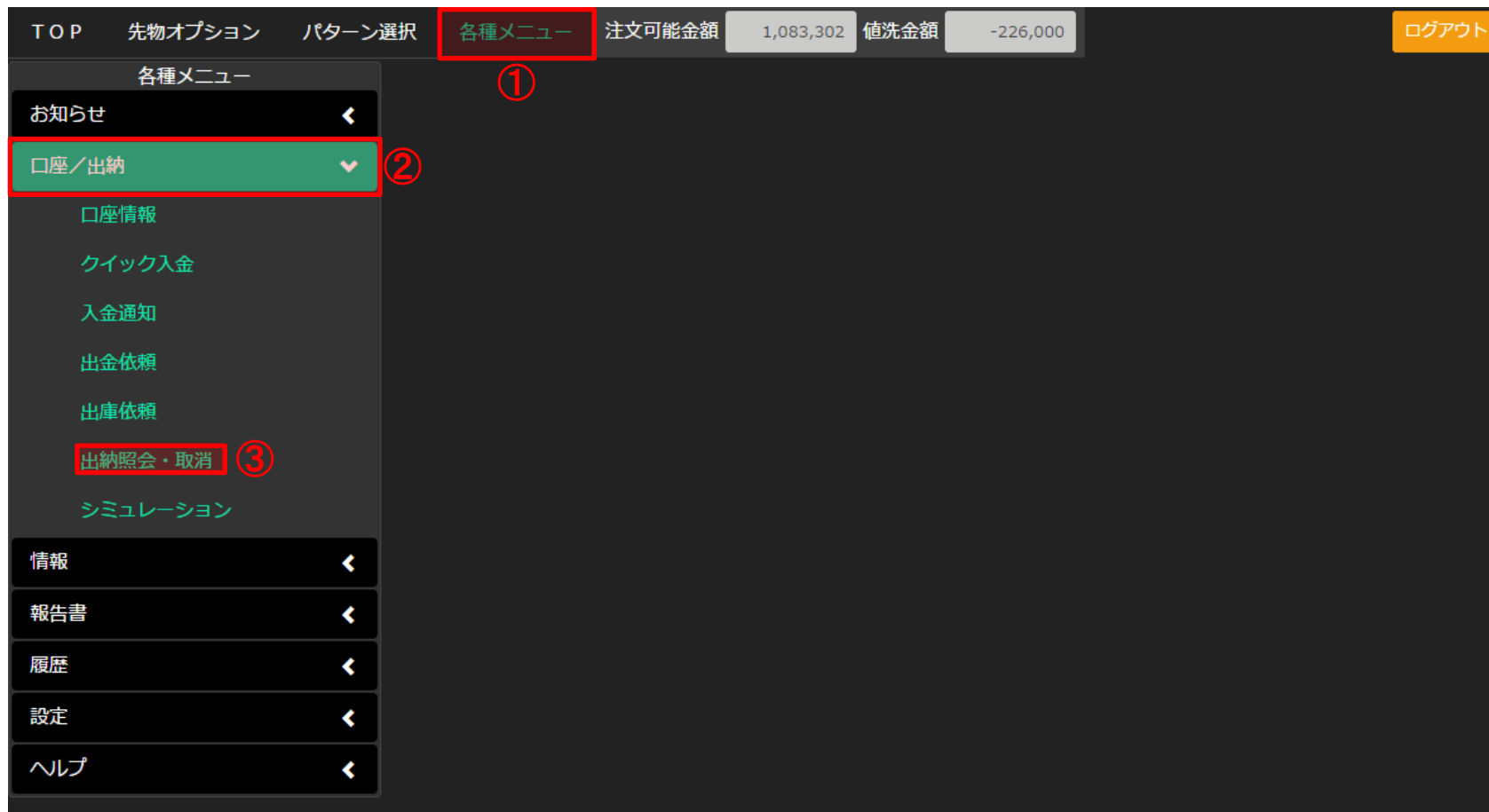


充用有価証券出庫時のご注意

- ✓ 充用有価証券の返却を希望される場合は、預入単位ごとの出庫となります。
- ✓ お客様が返却を依頼できる充用有価証券等の数量は、出金・出庫可能額を上回らない範囲と致します。
- ✓ お客様が出庫依頼をされ、その後の証拠金計算により、総額の不足又は現金不足が発生した場合、また、出庫依頼の額が、出金・出庫可能額を上回った場合は、出庫依頼の停止をさせていただきます。
- ✓ 株式の返戻につきましては、お取引画面での出庫依頼と当社所定の書類を当社に差し入れることによって、依頼の完了となります。
- ✓ お客様が取引画面を利用して行なった充用有価証券等の返却のご依頼は、未処理のものに限りお取引画面から取消を行なうことができます。

2-6-1.出納照会・取消



■ 操作・閲覧方法



- 1.画面上部の各種メニューをタップ又はクリックします。
- 2.画面左の「口座/出納」をクリック又はタップします。
- 3.更に表示されたメニューの中から「出納照会・取消」をタップ又はクリックします。

2-6-2.出納照会・取消

入金通知、出金依頼、出庫依頼の状況及び有価証券の預かり状況を確認できます。また、未処理の入金通知、出金依頼、出庫依頼の取消を行うことができます。

出納照会・取消					取消確認	更新 
選択	依頼項目	依頼金額	依頼日時	依頼状況	処理日時	
	入金通知	100,000	2017/06/14 18:15:43	受付中		
	証券預かり(トヨタ自動車)	4,250,000	2017/06/14 17:56:37	依頼成立	2017/06/14 17:57:07	
	証券預かり(金)	3,127,000	2017/06/14 17:53:18	依頼成立	2017/06/14 17:56:34	
	証拠金から帳尻金へ	134,680	2017/06/14 15:30:00	依頼成立	2017/06/14 15:30:00	
	証拠金から帳尻金へ	19,900	2017/06/13 0:00:00	依頼成立	2017/06/13 16:50:27	
	帳尻金から証拠金へ	8,580	2017/06/12 15:30:00	依頼成立	2017/06/12 15:30:00	
	入金通知	2,200,000	2017/06/09 20:31:17	依頼成立	2017/06/09 20:31:21	
	入金通知	202,000	2017/06/09 20:27:50	依頼成立	2017/06/09 20:27:55	
	入金通知	190,000	2017/06/09 20:13:44	依頼成立	2017/06/09 20:14:01	
	帳尻金から証拠金へ	85,450	2017/06/09 15:30:00	依頼成立	2017/06/09 15:30:00	
	帳尻金から証拠金へ	8,320	2017/06/08 15:30:00	依頼成立	2017/06/08 15:30:00	
	証拠金から帳尻金へ	20,950	2017/06/07 15:30:00	依頼成立	2017/06/07 15:30:00	

入金通知、出金依頼、出庫依頼の「依頼状況」が「受付中」のものは、取り消すことができます。

2-6-3.出納照会・取消

■ 「受付中」の出納依頼の取消方法

出納照会・取消					
					② 取消確認 更新
選択	依頼項目	依頼金額	依頼日時	依頼状況	処理日時
<input checked="" type="checkbox"/>	① 入金通知	100,000	2017/06/14 18:15:43	受付中	
	証券預かり(トヨタ自動車)	4,250,000	2017/06/14 17:56:37	依頼成立	2017/06/14 17:57:07
	証券預かり(金)	3,127,000	2017/06/14 17:53:18	依頼成立	2017/06/14 17:56:34
	証拠金から帳尻金へ	134,680	2017/06/14 15:30:00	依頼成立	2017/06/14 15:30:00
	証拠金から帳尻金へ	19,900	2017/06/13 0:00:00	依頼成立	2017/06/13 16:50:27
	帳尻金から証拠金へ	8,580	2017/06/12 15:30:00	依頼成立	2017/06/12 15:30:00
	入金通知	2,200,000	2017/06/09 20:31:17	依頼成立	2017/06/09 20:31:21
	入金通知	202,000	2017/06/09 20:27:50	依頼成立	2017/06/09 20:27:55

- 1.チェックボックスにチェックを入れます。
- 2.画面右上の「依頼確認」ボタンをタップ又はクリックします。
(以下のような、確認画面がポップアップします。)

依頼確認

依頼項目	依頼金額	依頼日時	依頼状況
入金通知	100,000	2017/06/14 18:15:43	受付中

戻る
③ 依頼

- 3.依頼内容に誤りがなければ、「依頼」ボタンをタップ又はクリックします。

2-6-4.出納照会・取消

■ 「受付中」の出納依頼の取消方法

注意

依頼を受け付けました

OK

出納取消依頼が受け付けられます。

出納照会・取消

取消確認

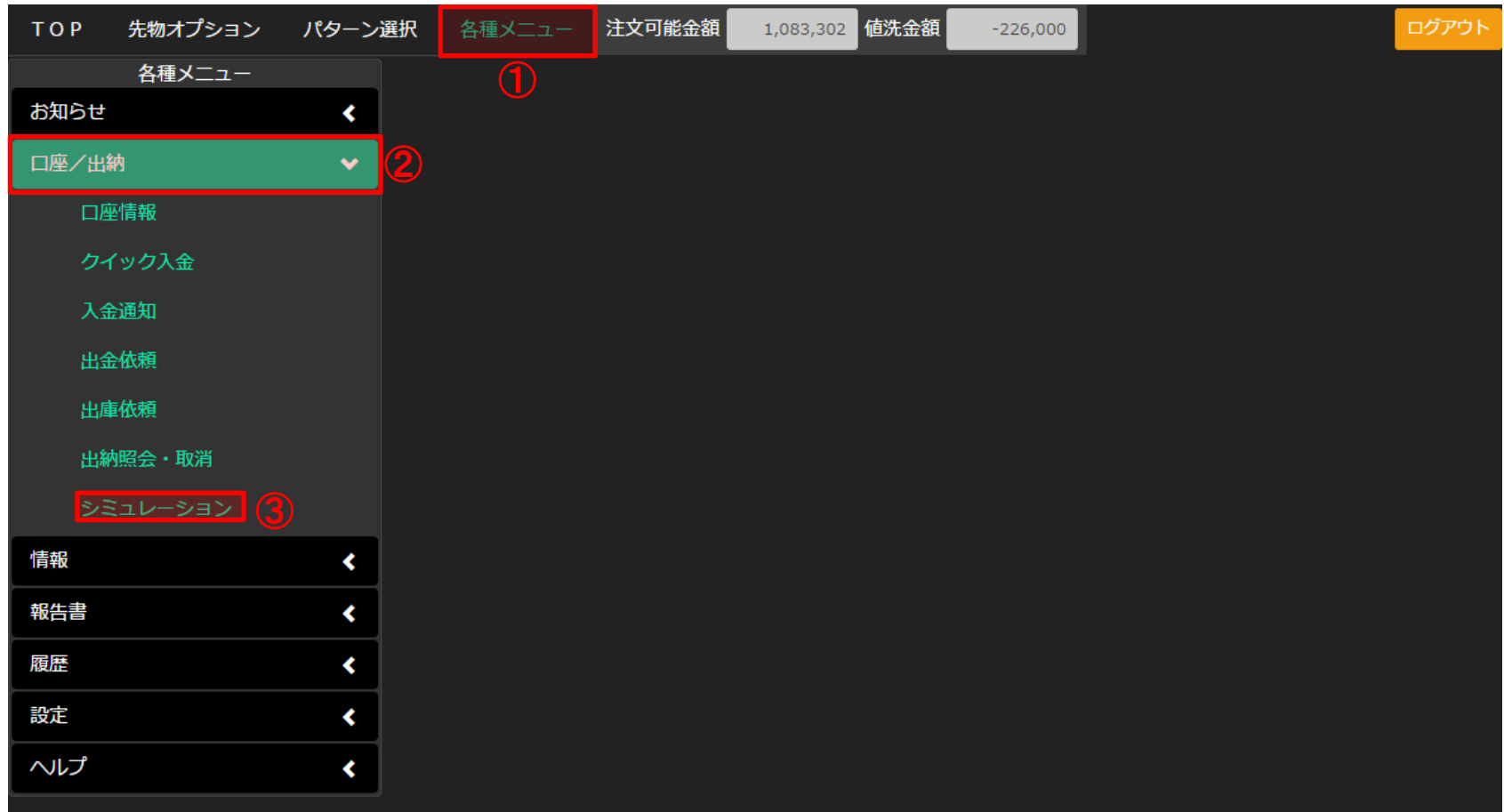
更新 

選択	依頼項目	依頼金額	依頼日時	依頼状況	処理日時
	入金通知	100,000	2017/06/14 18:15:43	取消完了	2017/06/14 18:32:24
	証券預かり(トヨタ自動車)	4,250,000	2017/06/14 17:56:37	依頼成立	2017/06/14 17:57:07
	証券預かり(金)	3,127,000	2017/06/14 17:53:18	依頼成立	2017/06/14 17:56:34
	証拠金から帳尻金へ	134,680	2017/06/14 15:30:00	依頼成立	2017/06/14 15:30:00
	証拠金から帳尻金へ	19,900	2017/06/13 0:00:00	依頼成立	2017/06/13 16:50:27
	帳尻金から証拠金へ	8,580	2017/06/12 15:30:00	依頼成立	2017/06/12 15:30:00
	入金通知	2,200,000	2017/06/09 20:31:17	依頼成立	2017/06/09 20:31:21
	入金通知	202,000	2017/06/09 20:27:50	依頼成立	2017/06/09 20:27:55

出納取消依頼が受け付けられたことが確認できます。

2-7-1.シミュレーション

■ 操作・閲覧方法



- 1.画面上部の各種メニューをタップ又はクリックします。
- 2.画面左の「口座/出納」をクリック又はタップします。
- 3.更に表示されたメニューの中から「シミュレーション」をタップ又はクリックします。

2-7-2.シミュレーション

建玉の値洗値段等を指定し、大引けを迎えた状況について、シミュレーションをする機能です。

シミュレーション 建玉一覧

更新

仮建玉登録

仮建玉削除

値段一括入力

Tick幅入力

現在値

前日値入力

クリア

計算

選択	実況	銘柄	期月	C/P	権利行使	売	買	依頼	約定値段	現在値	値洗金額	仮約定値段	約定枚数	仮帳尻金額	値洗値段	仮値洗
<input type="checkbox"/>		金オプション	17/04	C	3,300		1	0	200	---	---	---	---	---	---	---
<input type="checkbox"/>		金	18/04		0		2	0	4,601	4,200	-802,000	4200✖	2✖	0	4200✖	-802,000
<input type="checkbox"/>		金	18/04		0		1	0	4,601	4,200	-801,000	4200✖	1✖	0	4200✖	-801,000
<input type="checkbox"/>		金	18/04		0	1		0	4,601	4,200	401,000	4200✖	1✖	0	4200✖	401,000
<input type="checkbox"/>		白金	18/04		0		1	0	4,000	4,000	0	4000✖	1✖	0	4000✖	0
<input type="checkbox"/>		金	18/04		0		1	0	4,464	4,200	-264,000	4200✖	1✖	0	4200✖	-264,000
<input type="checkbox"/>		金	18/04		0	1		0	4,464	4,200	264,000	4200✖	1✖	0	4200✖	264,000
<input type="checkbox"/>		金	18/04		0		1	0	4,464	4,200	-264,000	4200✖	1✖	0	4200✖	-264,000
<input type="checkbox"/>		金	18/04		0	1		0	4,464	4,200	264,000	4200✖	1✖	0	4200✖	264,000
<input type="checkbox"/>		金	18/04		0	1		0	4,464	4,200	264,000	4200✖	1✖	0	4200✖	264,000
<input type="checkbox"/>		金	18/04		0	1		0	4,465	4,200	265,000	4200✖	1✖	0	4200✖	265,000
<input type="checkbox"/>		金	18/04		0	1		0	4,466	4,200	266,000	4200✖	1✖	0	4200✖	266,000
<input type="checkbox"/>		金	18/04		0	1		0	4,467	4,200	267,000	4200✖	1✖	0	4200✖	267,000
<input type="checkbox"/>		金	18/04		0	1		0	4,468	4,200	268,000	4200✖	1✖	0	4200✖	268,000
<input type="checkbox"/>		金	18/04		0	1		0	4,469	4,200	269,000	4200✖	1✖	0	4200✖	269,000
合計						15	8									2,684,000

シミュレーション 口座明細

更新

	必要証拠金内訳	シミュレーション		持ち証拠金内訳	シミュレーション	証拠金不足	シミュレーション
基本証拠金	640,000	640,000	現金	2,898,802	2,898,802	不足請求額	0
両建て証拠金	504,000	504,000	有価証券	7,377,000	7,377,000	不足請求まで	5,552,802
証拠金引当額	0	0	帳尻金	0	0	注文可能金額	11,777,802
必要証拠金	1,152,000	1,152,000	値洗	2,684,000	2,684,000	出金・出庫可能額	9,093,802
発注時必要証拠金	1,152,000	1,152,000	差引合計	12,929,802	12,929,802	手仕舞後の金額	12,929,802

※シミュレーション計算結果は大引け後の計算結果となります。
不足請求が発生している場合は、新規注文を発注することができません。

シミュレーションがブラウザの別タブで表示されます。



大引け後の結果についてのシミュレーションとなるため、立会中の11:00の段階で不足金が解消されるかどうかのシミュレーションではありません。

2-7-3.シミュレーションの表示内容について

1.シミュレーションの操作ボタンが配列されています。

シミュレーション 建玉一覧														
<input type="checkbox"/> 更新 <input type="checkbox"/> 仮建玉登録 <input type="checkbox"/> 仮建玉削除 <input type="checkbox"/> 値段一括入力 <input type="checkbox"/> Tick幅入力 <input type="checkbox"/> 現在値 <input type="checkbox"/> 新日帳入力 <input type="checkbox"/> クリア <input type="checkbox"/> 計算														
選択	商品	銘柄	限月	IC/IF	権利行使	売	買	体積	約定価格	現在値	値差金額	仮約定価格	約定枚数	仮帳尻金額
<input type="checkbox"/>	金オプション	17/08	0	3,300		1	0	200	---	---	---	---	---	---
<input type="checkbox"/>	金	18/04	0		2	0	4,601	4,200	-802,000	4200✖	2✖	0	4200✖	-802,000
<input type="checkbox"/>	金	18/04	0		1	0	4,601	4,200	-401,000	4200✖	1✖	0	4200✖	-401,000
<input type="checkbox"/>	金	18/04	0	1		0	4,601	4,200	401,000	4200✖	1✖	0	4200✖	401,000
<input type="checkbox"/>	白金	18/04	0		1	0	4,000	4,000	0	4000✖	1✖	0	4000✖	
<input type="checkbox"/>	金	18/04	0		1	0	4,464	4,200	-264,000	4200✖	1✖	0	4200✖	-264,000
<input type="checkbox"/>	金	18/04	0	1		0	4,464	4,200	264,000	4200✖	1✖	0	4200✖	264,000
<input type="checkbox"/>	金	18/04	0		1	0	4,464	4,200	-264,000	4200✖	1✖	0	4200✖	-264,000
<input type="checkbox"/>	金	18/04	0	1		0	4,464	4,200	264,000	4200✖	1✖	0	4200✖	264,000
<input type="checkbox"/>	金	18/04	0	1		0	4,464	4,200	264,000	4200✖	1✖	0	4200✖	264,000
<input type="checkbox"/>	金	18/04	0	1		0	4,465	4,200	265,000	4200✖	1✖	0	4200✖	265,000
<input type="checkbox"/>	金	18/04	0	1		0	4,466	4,200	266,000	4200✖	1✖	0	4200✖	266,000
<input type="checkbox"/>	金	18/04	0	1		0	4,467	4,200	267,000	4200✖	1✖	0	4200✖	267,000
<input type="checkbox"/>	金	18/04	0	1		0	4,468	4,200	268,000	4200✖	1✖	0	4200✖	268,000
<input type="checkbox"/>	金	18/04	0	1		0	4,469	4,200	269,000	4200✖	1✖	0	4200✖	269,000
合計						15								2,604,000

2.建玉一覧が表示されます。

シミュレーション 口座明細							
<input type="checkbox"/> 更新							
	必要証拠金内訳	シミュレーション		必要証拠金内訳	シミュレーション	証拠金不足	シミュレーション
基本証拠金	648,000	648,000	現金	2,898,802	2,898,802	不足請求額	0
両建証拠金	504,000	504,000	有価証券	7,377,000	7,377,000	不足請求まで	5,552,802
証拠金割増額	0	0	帳尻金	0	0	注文可能金額	11,777,802
必要証拠金	1,152,000	1,152,000	値先	2,684,000	2,684,000	出金・出庫可能額	8,093,802
発注時必要証拠金	1,152,000	1,152,000	差引合計	12,929,802	12,929,802	手仕舞後の金額	12,929,802

※シミュレーションの証拠金は入金時限りの計算結果となります。
 不足請求が発生している場合は、新規注文をすることができません。

	必要証拠金内訳	シミュレーション
基本証拠金	648,000	648,000
両建証拠金	504,000	504,000
証拠金割増額	0	0
必要証拠金	1,152,000	1,152,000
発注時必要証拠金	1,152,000	1,152,000

3.シミュレーション結果が表示されます。
 各項目の左側が現状を表示し、右側がシミュレーションを行った結果が表示されます

2-7-3.シミュレーションの操作方法について①

■ 建玉の仮決済や仮値洗の入力方法

1.建玉の仮決済をする場合にチェック

シミュレーション 建玉一覧													
		更新	仮建玉登録	仮建玉削除	値洗一括入力	Tick幅入力	現在値	前日帳入値	クリア	計算			
選択	実売	銘柄	限月	C/P	権利行使	売	買	依頼	約定値段	現在値	値洗金額	仮約定値段	約定枚数
		金オプション	17/08	C	3,300		1	0	208	---	---	---	---
<input checked="" type="checkbox"/>		金	18/04		0		2	0	4,601	4,200	-802,000	4200	2
<input type="checkbox"/>		金	18/04		0		1	0	4,601	4,200	-401,000	4200	1

4.計算をタップ又はクリック

3.建玉の値洗値段を入力

2.仮決済時の約定値段と枚数を指定



オプションの建玉はシミュレーションできません。

■ 仮建玉の追加方法

1.仮建玉ボタンをタップ又はクリック

シミュレーション 建玉一覧													
		更新	仮建玉登録	仮建玉削除	値洗一括入力	Tick幅入力	現在値	前日帳入値	クリア	計算			
選択	実売	銘柄	限月	C/P	権利行使	売	買	依頼	約定値段	現在値	値洗金額	仮約定値段	約定枚数
<input checked="" type="checkbox"/>		金	18/04		0		1	0	4,200	4,200	0	4200	1
		金オプション	17/08	C	3,300		1	0	208	---	---	---	---
		金	18/04		0		2	0	4,601	4,200	-802,000	4200	2

3. 仮の建玉が追加されます。(追加された建玉には、「仮」と表示されます。)

2.追加する建玉情報を入力し、登録ボタンをクリック又はタップします。

シミュレーション 仮建玉登録

クリア 登録

銘柄	限月	売買	枚数	指値値段	現在値
-----	-----	● 売 ● 買			-



オプション取引は仮建玉できません。

2-7-4.シミュレーションの操作方法について②

■ 仮建玉の削除方法

1.削除する建玉にチェックを入れる。

2.仮建玉削除ボタンをクリック

シミュレーション 建玉一覧																			
		更新		仮建玉登録		仮建玉削除		値損一括入力		Tick幅入力		現在値		前日帳入値		クリア		計算	
選択	実仮	銘柄	限月	C/P	権利行使	売	買	依頼	約定値段	現在値	値洗金額	仮約定値段	約定枚数	仮帳尻金額	値洗値段	仮値洗			
<input checked="" type="checkbox"/>	仮	金	18/04		0		1	0	4,200	4,200	0	4200	1	0	4200	0			
<input type="checkbox"/>		金オプション	17/08	C	3,300		1	0	208	---	---	---	---	---	---	---			
<input type="checkbox"/>		金	18/04		0		2	0	4,601	4,200	-802,000	4200	2	0	4200	-802,000			

www.hd-station.net の内容:

選択された仮建玉を削除します。よろしいですか？

OK キャンセル

3.OKボタンをクリック又はタップ

選択にチェックを入れた建玉が削除されます。

2-7-5.シミュレーションの操作方法について③

■ 約定値段と値洗値段の一括入力方法

各ボタンは、仮約定値段や値洗値段を一括で変更する時に利用します。

シミュレーション 建玉一覧																
<div>更新 仮建玉登録 仮建玉削除 値段一括入力 Tick幅入力 現在値 前日帳入値 グリア 計算</div>																
選択	実況	銘柄	限月	C/P	権利行使	売	買	依頼	約定値段	現在値	値洗金額	仮約定値段	約定枚数	仮帳尻金額	値洗値段	仮値洗
<input type="checkbox"/>		金オプション	17/08	C	3,300		1	0	208	---	---	---	---	---	---	---
<input type="checkbox"/>		金	18/04		0		2	0	4,601	4,200	-802,000	4200	2	0	4200	-802,000
<input type="checkbox"/>		金	18/04		0		1	0	4,601	4,200	-401,000	4200	1	0	4200	-401,000

仮約定値段

値洗値段

● 値段一括入力ボタン

仮約定値段と値洗い値段に対し、指定する値段を一括で入力します。

1. 値段一括入力ボタンをタップ又はクリックします。

シミュレーション 建玉一覧																
<div><div>更新</div><div>仮建玉登録</div><div>仮建玉削除</div><div>値段一括入力</div><div>Tick幅入力</div><div>現在値</div><div>前日帳入値</div><div>クリア</div><div>計算</div></div>																
選択	実況	銘柄	限月	C/P	権利行使	売	買	依頼	約定値段	現在値	値洗金額	仮約定値段	約定枚数	仮帳尻金額	値洗値段	仮値洗
<input type="checkbox"/>		金オプション	17/08	C	3,300		1	0	208	---	---	---	---	---	---	---
<input type="checkbox"/>		金	18/04		0		2	0	4,601	4,200	-802,000	4200✖	2✖	0	4200✖	-802,000
<input type="checkbox"/>		金	18/04		0		1	0	4,601	4,200	-401,000	4200✖	1✖	0	4200✖	-401,000

2. 値段を一括で入力する条件を設定し、更新ボタンをタップ又はクリックします。



値段一括入力ボタンで仮約定値段と値洗値段を変更しても、計算ボタンを押下しないと、シミュレーション結果が反映されません。

対象にチェックを入れた項目(仮約定値段・値洗値段)のみ、値段が変更します

値段一括入力

入力

値段

条件

銘柄選択

全商品

限月

対象

☒ 仮約定値段
 ☒ 値洗値段

2-7-6.シミュレーションの操作方法について④

■ 約定値段と値洗値段の一括入力方法

● Tick幅入力ボタン

仮約定値段と値洗値段に対し、値段を一括で入力します。

画面上的仮約定値段・値洗値段から＋もしくは－Tick幅を指定します



Tick幅について

Tick幅とは呼値を表します。例えば、金で1円、原油で10円、ゴムで0.1円となります。

1. Tick幅入力ボタンをタップ又はクリックします。

シミュレーション 建玉一覧														
<input type="button" value="更新"/> <input type="button" value="仮建玉登録"/> <input type="button" value="仮建玉削除"/> <input type="button" value="価格一括入力"/> <input type="button" value="Tick幅入力"/> <input type="button" value="現在値"/> <input type="button" value="前日値入値"/> <input type="button" value="クリア"/> <input type="button" value="計算"/>														
選択	実価	銘柄	限月	C/P	権利行使	売	買	依頼	約定値段	現在値	値洗金額	仮約定値段	約定枚数	仮帳尻金額
<input type="checkbox"/>		金オプション	17/08	C	3,300		1	0	208	---	---	---	---	---
<input type="checkbox"/>		金	18/04		0		2	0	4,601	4,200	-802,000	4200 ⌵	2 ⌵	0
<input type="checkbox"/>		金	18/04		0		1	0	4,601	4,200	-401,000	4200 ⌵	1 ⌵	0

2. Tick幅等を入力して、更新ボタンをタップ又はクリックします。

入力

Tick幅

条件

銘柄選択

全商品

限月

対象

☒ 仮約定値段
 ☒ 値洗値段



Tick幅入力ボタンで仮約定値段と値洗値段を変更しても、計算ボタンを押下しないと、シミュレーション結果が反映されません。

2-7-7.シミュレーションの操作方法について⑤

■ 約定値段と値洗値段の一括入力方法

● 現在値ボタン / 前日帳入値ボタン

仮約定値段と値洗値段が一括で「現在値」又は「前日帳入値」に変更できます。
また、シミュレーション結果が即座に反映されます。

現在値ボタン

前日帳入値ボタン

シミュレーション 建玉一覧

更新

仮建玉登録

仮建玉削除

条件一括入力

Tick幅入力

現在値

前日帳入値

クリア

計算

選択	裏返	銘柄	限月	C/P	権利行使	売	買	依頼	約定値段	現在値	値洗金額	仮約定値段	約定枚数	仮帳尻金額	値洗値段	仮値洗
<input type="checkbox"/>		金オプション	17/08	C	3,900		1	0	208	---	---	---	---	---	---	---
<input type="checkbox"/>		金	18/04		0		2	0	4,601	4,200	-802,000	4200✖	2✖	0	4200✖	-802,000
<input type="checkbox"/>		金	18/04		0		1	0	4,601	4,200	-401,000	4200✖	1✖	0	4200✖	-401,000

現在値ボタン

前日帳入値ボタン

3-1.情報

時事通信社から配信されるニュースを閲覧する画面です。
最新ニュースがニュースヘッドラインとして表示されます。

■ 操作・閲覧方法

TOP 先物オプション パターン選択 **各種メニュー** 注文可能金額 8,670,802 値洗金額 -228,000 ログアウト

各種メニュー

お知らせ ◀

口座/出納 ② ◀

情報 ▼

時事ニュース ③

報告書 ◀

履歴 ◀

設定 ◀

ヘルプ ◀

時事ニュース ①

2017/06/14 18:39:32 XX81
◎ロンドン為替ドル直物相場（三菱東京UFJ銀行）

2017/06/14 18:25:38 EEE0055
◎日本郵船、LNG燃料供給船が事業開始＝三菱商事などと共同保有

2017/06/14 18:25:08 NNN0196
◎日銀決定会合、99%が現状維持予想＝上田八木短資調査 ④

2017/06/14 18:17:24 NNN0195
◎新エネルギー車規制、予定通り18年導入へ＝中国政府が2回目の意見公募

2017/06/14 18:10:16 NNN0194
◎2～4月の英失業率、4.6%＝低水準続く－国民統計局☆差替

2017/06/14 18:09:10 NNN0188
◎4月のユーロ圏鉱工業生産、前月比0.5%増＝EU統計局

2017/06/14 18:08:40 NNN0185
◎政府、ゆうちょ新業務認可へ＝無担保融資「問題なし」－郵政民営委

2017/06/14 18:08:19 NNN0187
◎5月の独消費者物価確定値、1.5%上昇＝速報値と変わらず－統計局

2017/06/14 18:05:59 NNN0190
◎日欧EPAで業界団体に意見聴取へ＝自民方針

更新 ↺

- 1.画面上部の各種メニューをタップ又はクリックします。
- 2.画面左の「情報」をクリック又はタップします。
- 3.更に表示されたメニューの中から「時事ニュース」をタップ又はクリックします。
- 4.ご覧になりたいニュースタイトルをタップ又はクリックします。

3-2.情報

TOP	先物オプション	パターン選択	各種メニュー	注文可能金額	8,670,802	値洗金額	-228,000	ログアウト
-----	---------	--------	--------	--------	-----------	------	----------	-------

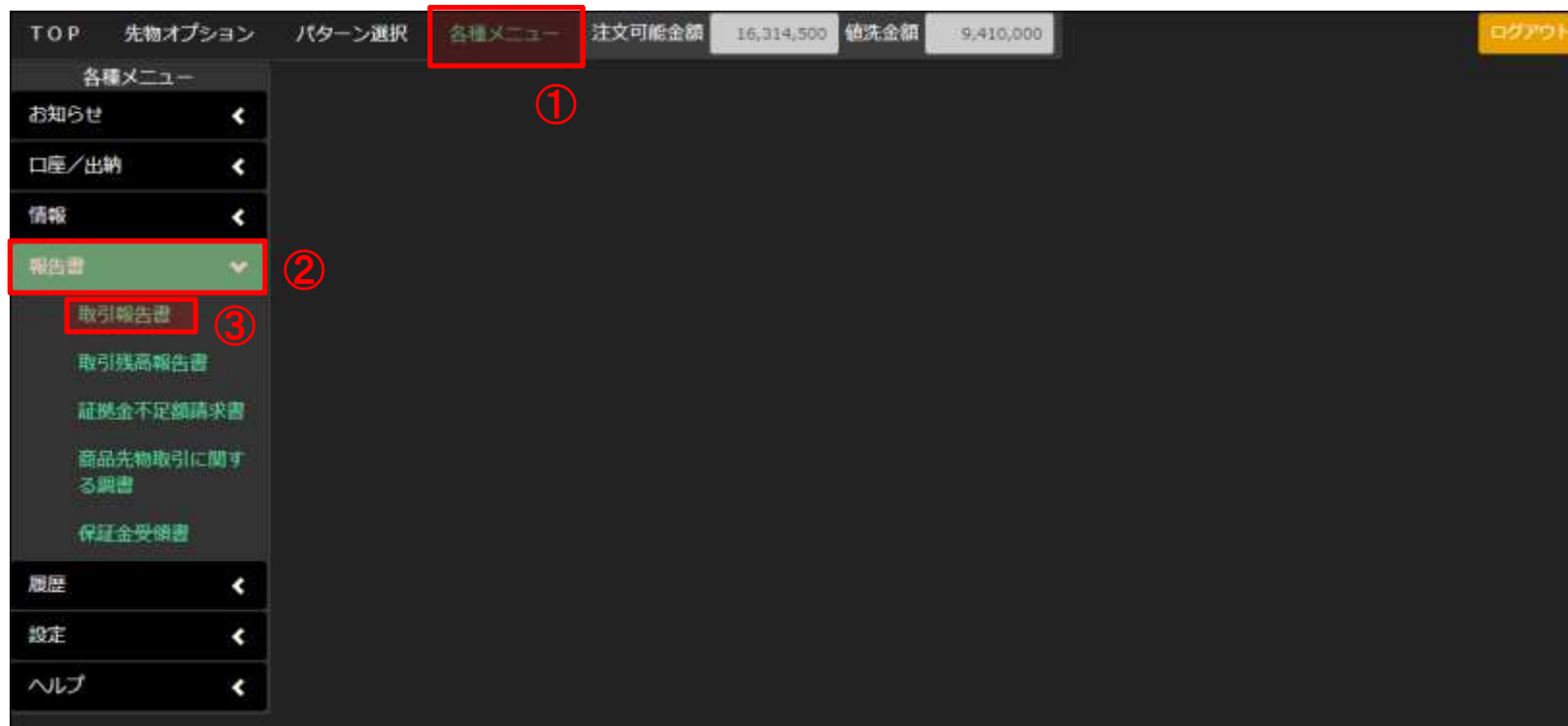
各種メニュー	時事ニュース	更新
お知らせ	2017/06/14 18:39:32 XX81 ◎ロンドン為替ドル直物相場（三菱東京UFJ銀行）	
口座/出納	2017/06/14 18:25:38 EEE0055 ◎日本郵船、LNG燃料供給船が事業開始＝三菱商事などと共同保有	
情報	2017/06/14 18:25:08 NNN0196 ◎日銀決定会合、99%が現状維持予想＝上田八木短資調査	
時事ニュース	◎日銀決定会合、99%が現状維持予想＝上田八木短資調査 上田八木短資が14日発表した取引金融機関・事業法人へのアンケート結果によると、15、16日の日銀金融政策決定会合について、全回答者のうち99%が「不変（政策変更なし）」と予想した。緩和するとの予想は1%、引き締めは0%だった。 3カ月先の10年国債金利は、現状と不変との予想が78%、上昇が18%、低下が4%。上昇の割合から低下を引いた10年国債金利予想DIはプラス14で、前回調査に比べて11ポイント下がった。2年国債金利は不変79%、上昇17%、低下4%で、2年国債金利予想DIはプラス13（前回はプラス14）。無担保コール翌日物金利は、不変との予想が89%、上昇が10%、低下が1%で前回と同じだった。 現状のオーバーシュート型コミットメントからの出口の開始時期については、1年以上3年未満が72%と、前回調査に比べ6ポイント上昇した。 調査は6月9～13日、同社の取引先198社を対象に実施。回答率は95.4%だった。（了）<8301>	
報告書		
履歴		
設定		
ヘルプ		

時事ニュースが表示されます。

4-1-1.報告書(取引報告書)

取引報告書は、お客様の注文が成立した場合、毎営業日大引け後に発行されます。売買した商品、新規・仕切の区別、限月、売付・買付の区別、受注日時、取引成立日時、枚数、約定値段、預かり証拠金の残高をご確認頂けます。

■ 操作・閲覧方法



- 1.画面上部の各種メニューをタップ又はクリックします。
- 2.画面左の「報告書」をクリック又はタップします。
- 3.表示メニューから「取引報告書」を選択し、タップ又はクリックします。

4-1-2.報告書(取引報告書)

取引報告書 出力

2020年7月						
前月	日	月	火	水	木	金
						土
				1	2	3
	5	6	7	8	9	10
	12	13	14	15	16	17
	19	20	21	22	23	24
	26	27	28	29	30	31
						次月

出力対象の日付をクリックしてください。

取引報告書出力可能日

・内容に相違がありましたら当社管理部へお申し出下さい。

お取引の相談窓口です。

本社管理部 customer@hoxsin.co.jp

0120-102-177

・指数取引の場合は、約定値段は約定指数とさせていただきます。

(お取引についてのご注意)

商品先物取引のご注文については、大阪取引所及び東京商品取引所の受託契約準則並びに特定の電子取引に関する運用規定、特定の電子取引に関する契約約款等にその方法等が定められています。

必ずご覧の上、あくまでもご自分の意志でご注文ください。また「取引報告書」等は良くご覧になって、ご注文どおりであるかどうかお確かめください。

商品先物取引については、利益を保証し、また元本（預り証拠金）を保証することはできませんのでご注意ください。

ご注文の売買取引につき、その後の相場変動により、委託証拠金等を追加預託していただく場合があります。また当月限となったときには、JSCCの定める納金月割増額等をお預りすることとなります。その際、当社の指定する日時までにご預託願えないときは、取引の全部を決済させていただくことになりますので、予めご承知ください。

『値先損益金通算額』、『仮委託手数料』、『仮差引損益金通算額』は、未決済の建玉すべてについて、本書作成日の最終値段で仮計算した金額となっておりますので、今後の相場変動等により金額が変わることがありますのでご注意ください。

[契約締結届交付書面](#)[特定の電子取引に関する契約約款](#)

ブラウザの別タブで取引報告書出力画面が表示されます。

- 売買があった日付のカレンダーが、ピンク色に塗りつぶされております。ご覧になりたい日付をタップ又はクリックします。(例:7月20日)
- カレンダー右上の「前月」をタップ又はクリックすると、前月分、カレンダー左上の「次月」をタップ又はクリックすると、次月分の取引報告書をご確認頂けます。

4-1-3.報告書(取引報告書)

取引報告書

100-0001
東京都
千代田区 1

金融商品取引所及び商品取引所の登録契約の枠等に基づき、
ご指示いただきましたお取引が成立いたしましたので、下記の通り
ご報告申し上げます。
万一本報告書に關し、間違いやご不審な点がございましたら
お急ご連絡願います。

本社管理課 0120-102-177 / customer@hoxsin.co.jp

北辰物産株式会社

〒103-0025 東京都中央区日本橋茅場町1-9-2
本社 電話 03-3668-8111 (大代表)

金融商品取引業者
登録番号：関東財務局長（金商）第3184号
対象日：2020年07月20日
発行年月日：2020年07月22日
取引の概要：商品関連市場デリバティブ取引
商品デリバティブ取引

自己又は委託の別：委託
分別管理上の預託先：日本証券クリアリング機構（JSCC）

お取引コード

証券コード

証券名

損益及びお取引残高状況

区分	取引買付金計 (※委託手数料計(消費税込))	① 預り証拠金現金 先物有価証券等	② 受渡に係る預り金現金 受渡に係る預り有価証券等	③ 損失損益金通算額	④ オプション取引未決済額 ⑤ 売買差益金	⑥ 受入証拠金の総額 式①+②+③+④+⑤	⑦ 仮委託手数料計 (消費税込)	⑧ 仮取引損益金通算額 式③-④-⑤
直接	0	9,555,383	0	78,100	0	10,023,483	0	0
間接	0	0	0	0	0	0	0	0

委託者証拠金額

⑨ 基本証拠金	⑩ 両替証拠金	⑪ 証拠金割増額	⑫ 受渡証拠金	⑬ 委託者証拠金額 式⑨+⑩+⑪+⑫
504,500	0	0	0	504,500

証券金等残高の内訳

預託先	JSCC金庫法口座	JSCC商業法口座
預り証拠金現金	9,555,383	400,000
先物有価証券等	0	0
預り証拠金計	9,555,383	400,000
損失損益金通算額	- 78,100	36,500
委託者証拠金額	104,500	400,000
証券金所要額	104,500	400,000

貴社では、現金受入予定額に生じる損失損益金通算額の損益について出金が行っていません。
現金受入予定額については「契約締結前交付書面」及び「約定の電子取引」に関する規約約款をご覧ください。

お客様の資産の保全について
お客様の入金を受け入れた証拠金は、弊社から直接預託又はお預りした金額以上の額を現金又は有価証券等で預託する義務預託によりJSCCへ預託され、弊社の資産とは区別して管理されます。
また、一時的に弊社が保管するお客様の資産については、日本商品委託者保護基金への分限預託及び同保護基金との基金代位金清算委託契約により保全措置を行っています。

- 1 / 4 -

取引報告書が表示されます。



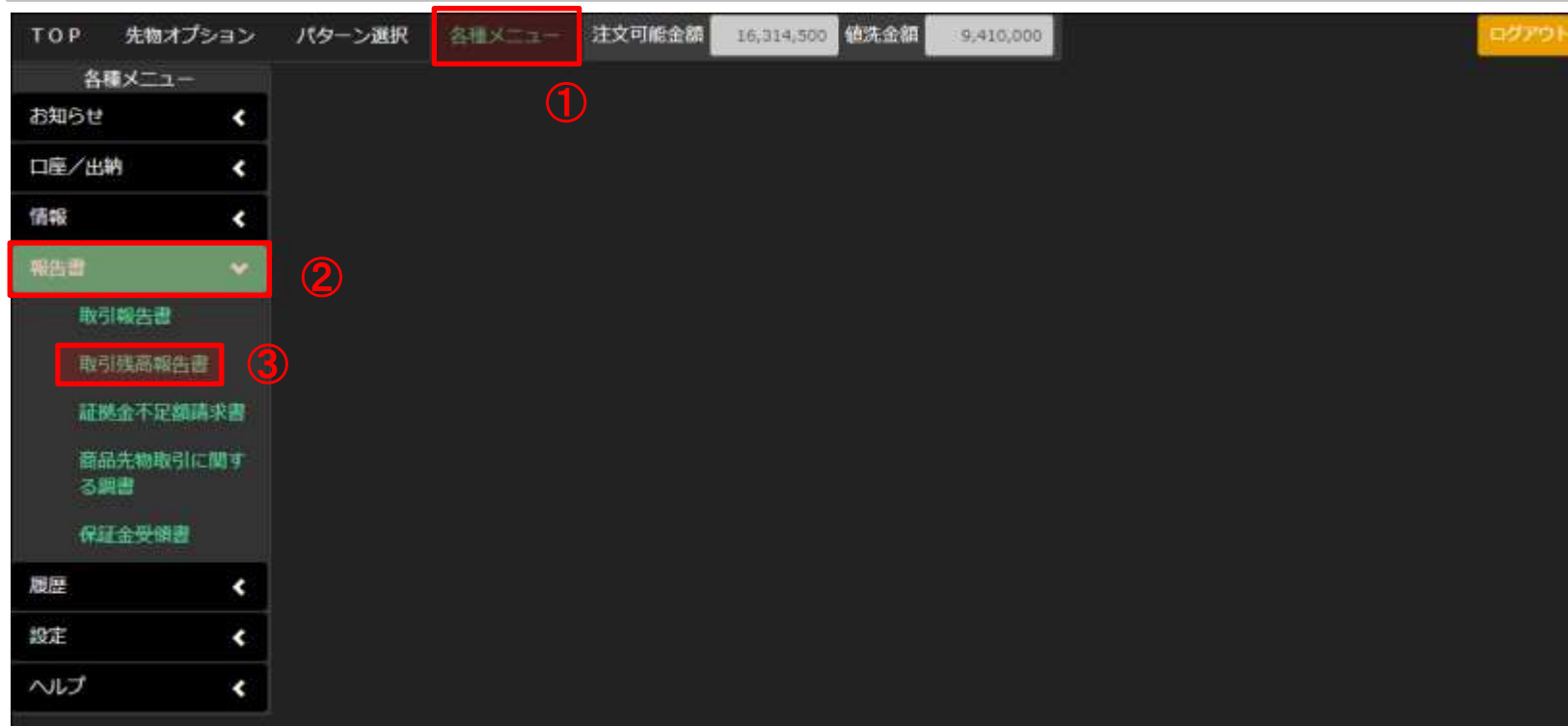
ご注意

取引報告書をご覧頂くためには、Adobe Reader が必要です。

4-2-1.報告書(取引残高報告書)

お客様のお取引口座の内容について、毎月末発行されます。同書類には、作成日現在の建玉の状況、預かり証拠金の内訳等が記載されます。

■ 操作・閲覧方法



- 1.画面上部の各種メニューをタップ又はクリックします。
- 2.画面左の「報告書」をクリック又はタップします。
- 3.表示メニューから「取引残高報告書」を選択し、タップ又はクリックします。

4-2-2.報告書(取引残高報告書)

取引残高報告書 出力

出力する年/月を選択してください。

出力年月選択

・内容に相違がありましたら当社管理部へお申し出下さい。
お取引の相談窓口です。

本社管理部 customer@hoxsin.co.jp
[0120-102-177](tel:0120-102-177)

(お願い)

本照合は、貴殿のご計算と当社管理部で管理している貴殿口座との直接照合でございます。貴殿と当社との間の相違有無・当社の計算違い及び貴殿のご記憶違いなどを解消する意味でご面倒ながら照合にご協力を願っております。

取引残高報告書をご覧頂くためには、Adobe Reader が必要です。

導入されていない方は、Android Market 又は AppStore からダウンロードしてください。

なお、ダウンロード及びインストールに関するお問い合わせは、Adobe Systemsまでお願いいたします。

ブラウザの別タブで取引残高報告書出力画面が表示されます。

閲覧する年月を選択します。(例:2020年6月)

5

記事種別	000003
------	--------

[illegible]

392

本刊编辑部: 010-5152-577 / csz@best.vnet.cn

分別管理上の預託先：日本証券クリアリング機構（JSCC）



委託者別集分類

對照金等種馬的比較


※ 弊社の計算会等の解説及び計算方法につきましては、「契約締結前交付書面」をご覧ください。

※当社は、現金授受予定額に含まれる諸債損益金通算額の税金について出金は行っておりません。
現金授受予定額については「短期満期証券交付書」及び「約定の電子取引に関する規約約款」をご覧ください。

※ 売買引等に係る金銭等の受渡しは終了しております。但し、売買差損益金がマイナス金額で記載されている場合、金銭等の受渡しは終了していません。
お預け証券の金額は、本日の取引終了時点で計算した現在額ですが、今後の相場の変動等により金額が変動することがありますので、ご注意ください。

- 3 -

取引残高報告書が表示されます。

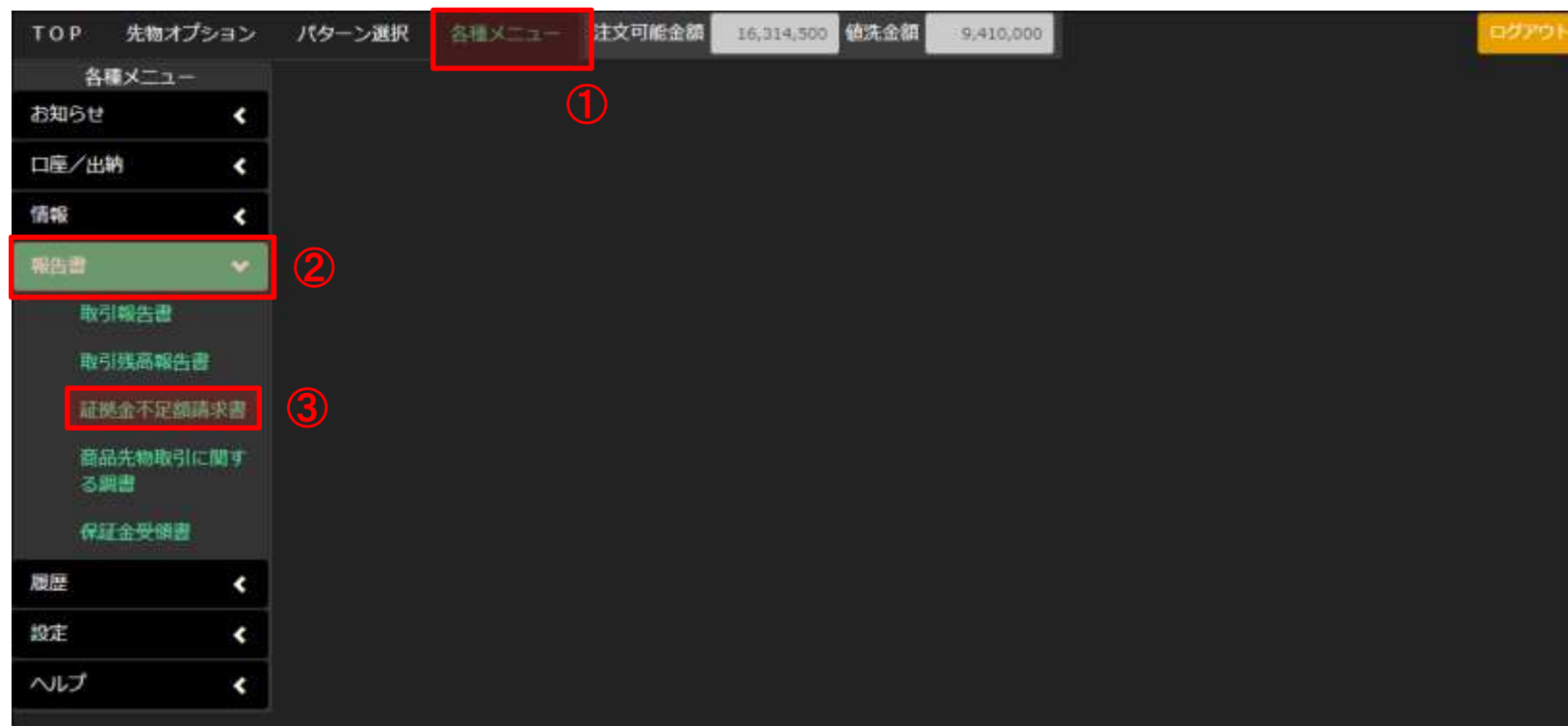


取引残高報告書をご覧頂くためには、Adobe Reader が必要です。

4-3-1.報告書(証拠金不足額請求書)

毎営業日大引け後、証拠金計算が行われ、その結果、お客様のお取引口座に証拠金不足が発生した場合、発行されます。

■ 操作・閲覧方法



- 1.画面上部の各種メニューをタップ又はクリックします。
- 2.画面左の「報告書」をクリック又はタップします。
- 3.表示メニューから「証拠金不足額請求書」を選択し、タップ又はクリックします。

4-3-2.報告書(証拠金不足額請求書)

証拠金不足額請求書 出力

前月	2020年7月						次月
日	月	火	水	木	金	土	
			1	2	3	4	
5	6	7	8	9	10	11	
12	13	14	15	16	17	18	
19	20	21	22	23	24	25	
26	27	28	29	30	31		

出力対象の日付をクリックしてください。

■ 証拠金不足額請求書 出力可能日

・内容に相違がありましたら当社管理部へお申し出下さい。
お取引の相談窓口です。

本社管理部 customer@hoxsin.co.jp

0120-102-177

・指数取引の場合は、指数値段等は約定指数とさせていただきます。

証拠金不足額請求書をご覧頂くためには、Adobe Reader が必要です。

導入されていない方は、Android Market 又は AppStore からダウンロードしてください。

なお、ダウンロード及びインストールに関するお問い合わせは、Adobe Systems までお願いいたします。

ブラウザの別タブで証拠金不足額請求書出力画面が表示されます。

閲覧する年月を選択します。(例: 2020年7月22日)

4-3-3.報告書(証拠金不足額請求書)

証拠金等不足額請求書

100-0001
東京都
〒100-0001
東京都中央区日本橋茅場町1-3-2
本社 電話 03-3668-8111 (大代表)

金融商品取引業者
登録番号：関東財務局長(金商)第184号
対象日：2020年07月22日
発行年月日：2020年07月22日
取引の概要：商品価格市場デリバティブ取引
商品デリバティブ取引

自己又は委託の別：委託
分別管理上の預託先：日本証券クリアリング機構(JSCC)

毎定お引金を厳格に御礼申し上げます。さて、すでにご連絡のとおりですが、本日貴船の下記残玉に対し証拠金が不足しておりますのでご入金くださるようお願い申し上げます。

万一、所定の期日にご入金額がなかった場合は、残玉の全部を手仕舞いさせていただきますので予めご了承願います。

尚、本請求書と行違いにご納入済の額は宛先へお知らせ下さい。

本社管理課 0120-102-177 / customer@hoxsinbu.co.jp

お客様コード

証金等残高の内訳

区分	① 預り証拠金現金 充有価証券等	② 受渡に係る預り金現金 受渡に係る預り金証券等	③ 償還利益金通算額	④ プラザ引取引金決済額 ⑤ 投資差損益金	⑥ 受入証拠金の総額 式①+②+③+④+⑤=⑥
実績	582,148 0	0 0	- 21,000 0	0 0	582,148 0

未決済利益額状況

⑦ 振委託手数料計 (消費税別)	⑧ 振委託利益金通算額 式⑦-①=⑧
12,318	- 12,318

委託者証拠金額

⑨ 基本証拠金	⑩ 再建証拠金	⑪ 証拠金割増額	⑫ 受渡証拠金	⑬ 委託者証拠金総額 式⑨+⑩+⑪+⑫=⑬
22,800	791,200	0	0	814,000

弊社の証拠金等の解説及び計算方法につきましては、「契約締結前交付書面」をご覧ください。

⑭ 現金控受予定額 式⑨+⑩+⑪-⑫=⑭	⑮ 現金支払予定額 式⑬-⑧の場合 ⑧-⑫=⑮
- 22,318	22,318

弊社では、現金控受予定額に含まれる償還利益金通算額の繰上について出金は行っておりません。
現金控受予定額については「契約締結前交付書面」及び「特定の電子取引に関する契約約款」をご覧ください。

ご請求金額

現金不足額	総額不足額
582,852 円	582,852 円

証拠金等残高の内訳

預託先	JSCC金庫法口座	JSCC融資法口座
預り証拠金現金	582,148	0
充有価証券等	0	0
預り総額合計	582,148	0
償還利益金通算額	- 21,000	0
委託者証拠金総額	814,000	0
証拠金所要額	22,800	0

借渡り証拠金現在高合計	582,148 円	式①+②
⑥ 受入証拠金現在高合計	491,148 円	式③+④
⑥ 受渡に係る預り金現在高合計	0 円	式⑤+⑥
⑥ 委託者証拠金現在高合計	814,000 円	式⑦+⑧
借渡り証拠金不足額	- 491,148 円	式①+②-③

証拠金不足額請求書が表示されます。



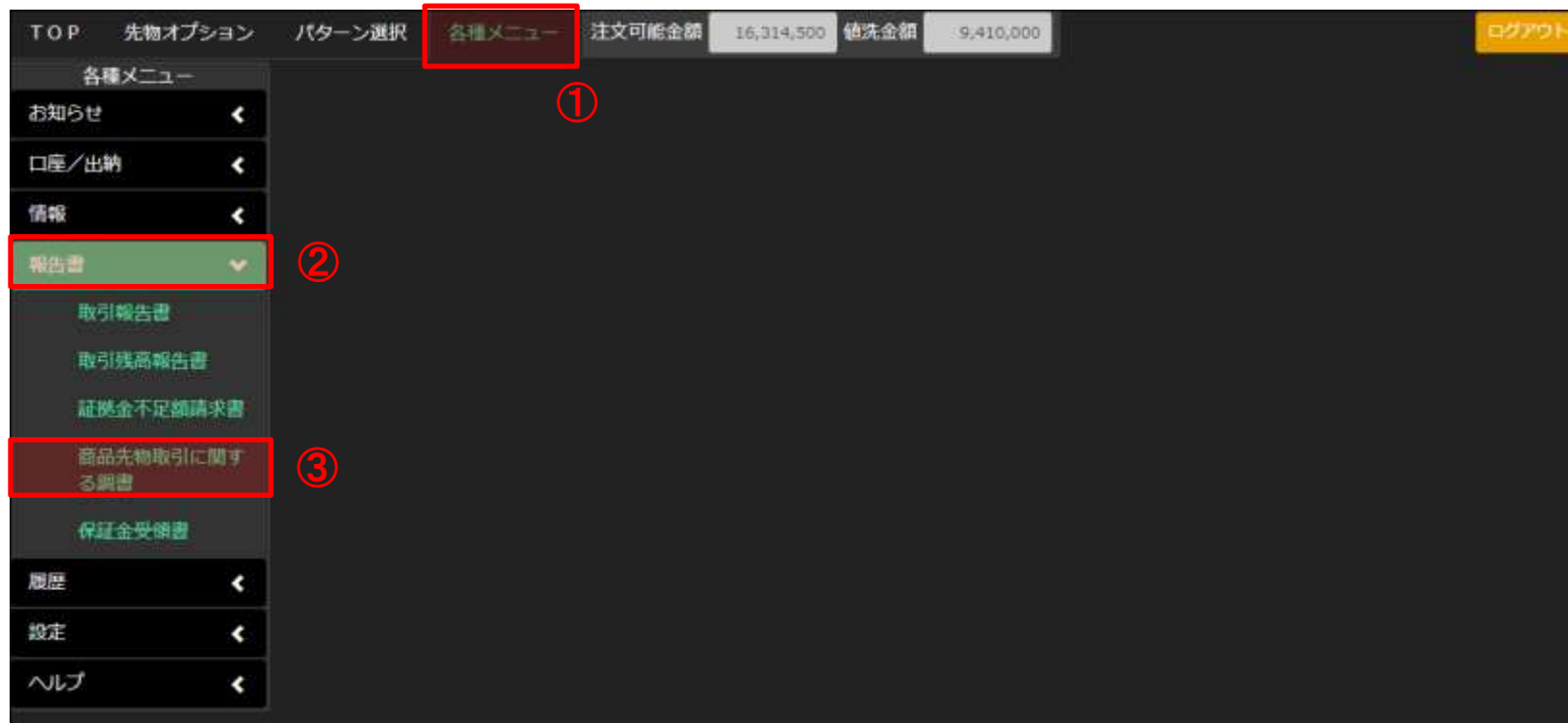
ご注意

証拠金不足額請求書をご覧頂くためには、Adobe Reader が必要です。

4-4-1.報告書(商品先物取引に関する調書)

指定期間内の損益状況を確認する画面となります。各銘柄の売買損益、手数料、手数料に係る消費税をご確認頂けます。尚、確定申告等の手続きに必要な書類を印刷することができます。

■ 操作・閲覧方法



- 1.画面上部の各種メニューをタップ又はクリックします。
- 2.画面左の「報告書」をタップ又はクリックします。
- 3.表示メニューから「商品先物取引に関する調書」を選択し、タップ又はクリックします。

4-4-2.報告書(商品先物取引に関する調書)

TOP
先物オプション
パターン選択
各種メニュー
注文可能金額
27,792,505
値洗金額
1,767,650
② ログアウト

各種メニュー
お知らせ
口座/出納
情報
報告書
取引報告書
取引残高報告書
証拠金不足額請求書
商品先物取引に関する調書
保証金受領書
履歴
設定
ヘルプ

商品先物取引に関する調書
①
期間指定 : 2020 年 01 月 01 日 ~ 2020 年 12 月 31 日
期間指定を行い、帳票出力ボタンをクリックして下さい。
※帳票出力可能期間は、2007年4月16日以降になります。
② 帳票出力

1. 閲覧する期間を指定します。(例:2020年1月1日~2020年12月31日を指定し、表示します。)
2. 「帳票出力」ボタンをタップ又はクリックすることにより、商品先物取引に関する調書がダウンロードされます。

支物取引に関する調査									
調査委託先企業として「日本支物取引協会」及び「日本支物取引会」の両方に依頼し、調査結果を公表する。									
調査項目は以下のとおりである。									
<div> <div> 支物取引に関する調査 </div> <div> 支物取引に関する調査 </div> </div>									
<div> <div> 支物取引に関する調査 </div> <div> 支物取引に関する調査 </div> </div>									
<div> <div> 支物取引に関する調査 </div> <div> 支物取引に関する調査 </div> </div>									
<div> <div> 支物取引に関する調査 </div> <div> 支物取引に関する調査 </div> </div>									
<div> <div> 支物取引に関する調査 </div> <div> 支物取引に関する調査 </div> </div>									
<div> <div> 支物取引に関する調査 </div> <div> 支物取引に関する調査 </div> </div>									
<div> <div> 支物取引に関する調査 </div> <div> 支物取引に関する調査 </div> </div>									
<div> <div> 支物取引に関する調査 </div> <div> 支物取引に関する調査 </div> </div>									
<div> <div> 支物取引に関する調査 </div> <div> 支物取引に関する調査 </div> </div>									
<div> <div> 支物取引に関する調査 </div> <div> 支物取引に関する調査 </div> </div>									
<div> <div> 支物取引に関する調査 </div> <div> 支物取引に関する調査 </div> </div>									
<div> <div> 支物取引に関する調査 </div> <div> 支物取引に関する調査 </div> </div>									
<div> <div> 支物取引に関する調査 </div> <div> 支物取引に関する調査 </div> </div>									
<div> <div> 支物取引に関する調査 </div> <div> 支物取引に関する調査 </div> </div>									
<div> <div> 支物取引に関する調査 </div> <div> 支物取引に関する調査 </div> </div>									
<div> <div> 支物取引に関する調査 </div> <div> 支物取引に関する調査 </div> </div>									
<div> <div> 支物取引に関する調査 </div> <div> 支物取引に関する調査 </div> </div>									
<div> <div> 支物取引に関する調査 </div> <div> 支物取引に関する調査 </div> </div>									
<div> <div> 支物取引に関する調査 </div> <div> 支物取引に関する調査 </div> </div>									
<div> <div> 支物取引に関する調査 </div> <div> 支物取引に関する調査 </div> </div>									
<div> <div> 支物取引に関する調査 </div> <div> 支物取引に関する調査 </div> </div>									
<div> <div> 支物取引に関する調査 </div> <div> 支物取引に関する調査 </div> </div>									
<div> <div> 支物取引に関する調査 </div> <div> 支物取引に関する調査 </div> </div>									
<div> <div> 支物取引に関する調査 </div> <div> 支物取引に関する調査 </div> </div>									
<div> <div> 支物取引に関する調査 </div> <div> 支物取引に関する調査 </div> </div>									
<div> <div> 支物取引に関する調査 </div> <div> 支物取引に関する調査 </div> </div>									
<div> <div> 支物取引に関する調査 </div> <div> 支物取引に関する調査 </div> </div>									
<div> <div> 支物取引に関する調査 </div> <div> 支物取引に関する調査 </div> </div>									
<div> <div> 支物取引に関する調査 </div> <div> 支物取引に関する調査 </div> </div>									
<div> <div> 支物取引に関する調査 </</div></div>									

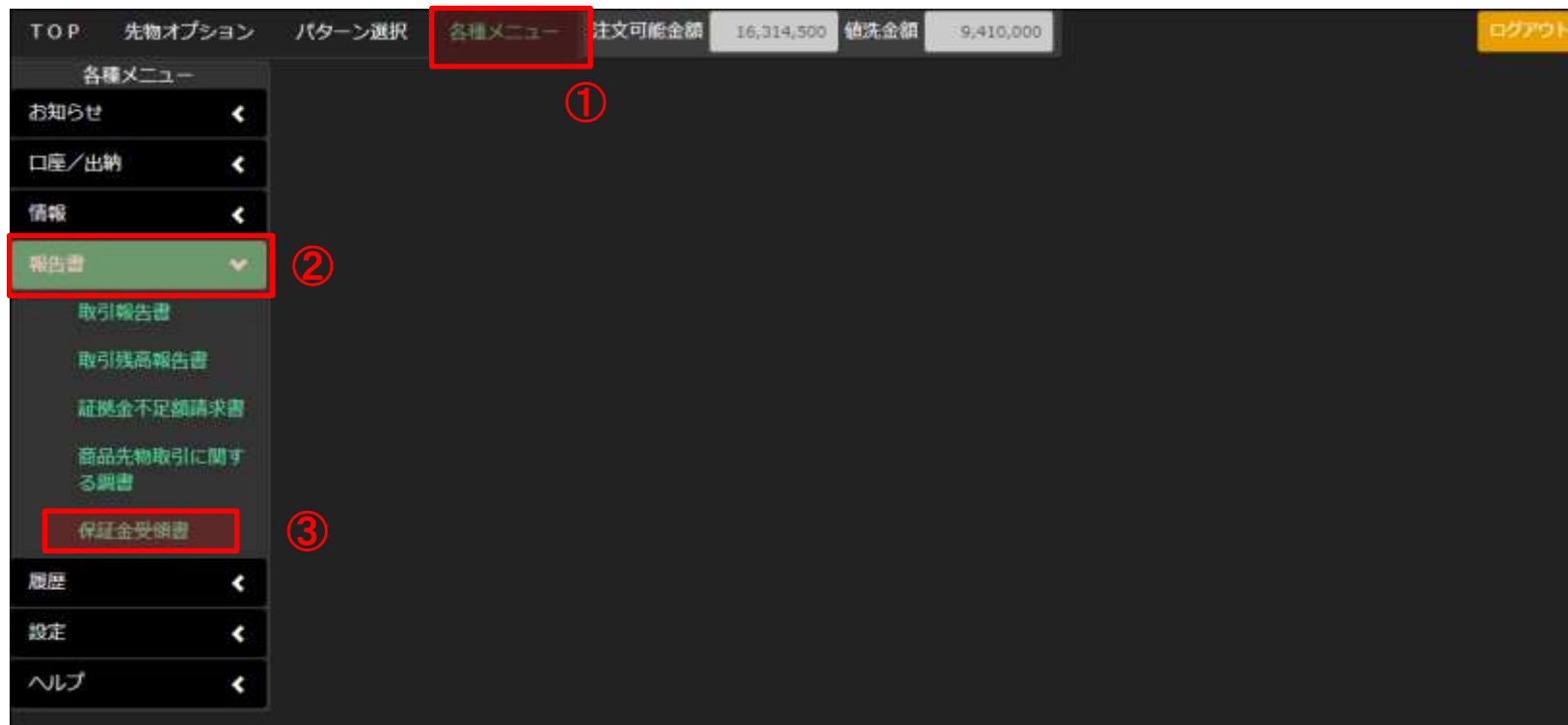
「商品先物取引に関する調書」の印刷イメージです。

※例では3ページありますが、取引の件数に応じてページ数は異なります。

4-5-1.報告書(保証金受領書)

お客様からご入金もしくは有価証券の入庫があった営業日の大引け後に発行されます。

■ 操作・閲覧方法



- 1.画面上部の各種メニューをタップ又はクリックします。
- 2.画面左の「報告書」をクリック又はタップします。
- 3.表示メニューから「保証金受領書」を選択し、タップ又はクリックします。

4-5-2.報告書(保証金受領書)

保証金受領書 出力

2020年7月							次月
日	月	火	水	木	金	土	
			1	2	3	4	
5	6	7	8	9	10	11	
12	13	14	15	16	17	18	
19	20	21	22	23	24	25	
26	27	28	29	30	31		

出力対象の日付をクリックしてください。

保証金受領書出力可能日

・内容に相違がありましたら当社管理部へ申し出下さい。
お取引の相談窓口です。

本社管理部 customer@boxsin.co.jp

0120-102-177

・振数取引の場合は、約定値段は約定振数とさせていただきます。

《お取引についてのご注意》

商品先物取引のご注文については、大阪取引所及び東京商品取引所の受託契約準則並びに特定の電子取引に関する運用規定、特定の電子取引に関する契約約款等にその方法等が定められています。

必ずご覧の上、あくまでもご自分の都合でご注文ください。また「保証金受領書」等は良くご覧になって、ご注文どおりであるかどうかお確かめください。

商品先物取引については、利益を保証し、また元本（預り証拠金）を保証することはできませんのでご注意ください。

ご注文の売買取引につき、その後の相場変動により、委託証拠金等を追加預託していただく場合があります。また当月限となったときには、JSOCの定める納金月割増額等をお預りすることとなります。その際、当社の指定する日時までにご預託願えないときは、取引の全部を決済させていただくことになりますので、予めご承知ください。

『値差損益全通算額』、『仮委託手数料』、『仮取引損益全通算額』は、未決済の建玉すべてについて、本書作成日の最終値段で仮計算した金額となっておりますので、今後の相場変動等により金額が変わることがありますのでご注意ください。

[取引締結履歴を閲覧](#)[特定の取引に関する契約約款](#)

ブラウザの別タブで保証金受領書出力画面が表示されます。

閲覧する年月を選択します。(例:2020年7月21日)

4-5-3.報告書(保証金受領書)

保証金受領書

No. 20-07210000128765

委託者ご氏名	区分	受領日	金額又は銘柄、数量、充用価格
殿	直接	2020年07月21日	¥10,000

金融商品取引所及び商品取引所における取引についての保証金、証拠金として、上記金額の受領又は預託を受けました。

(株) 大阪取引所

商品関連市場デリバティブ取引

現物先物取引 : コーン, ゴムRSS3, ゴムTSR20, パラジウム, 一般大豆,
金, 銀, 小豆, 白金

現金決済取引 : 金ミニ, 金限日, 白金ミニ, 白金限日

オプション取引 : 金オプション

(株) 東京商品取引所

商品デリバティブ取引

現物先物取引 : ガソリン, 中京ガソリン, 中京灯油, 灯油

現金決済取引 : 原油

北辰物産株式会社

〒103-0025 東京都中央区日本橋茅場町1-9-2

本社 電話 03-3668-8111 (大代表)

金融商品取引業者

登録番号: 関東財務局長 (金商) 第3184号

対象日: 2020年07月21日

発行年月日: 2020年07月21日

取引の概要: 商品関連市場デリバティブ取引
商品デリバティブ取引

自己又は委託の別: 委託

分別管理上の預託先: 日本証券クリアリング機構 (JSCC)



保証金受領書についての御注意

- この書面は金融商品取引法第37条の5に定めるところにより交付する書面です。
- 受領又は預託を受けましたこの保証金、証拠金は、貴殿が委託又は委託の取次を委託された金融商品取引所及び商品取引所の商品市場における取引についての担保として受領 (お預り) するものであり、貴殿の取引について債務が発生したときは、当社は、この保証金、証拠金をもって弁済に充当致します。
- 保証金受領書は、売買、譲渡又は質権設定することはできません。
- 本社印又は営業所印なきもの、および金額を訂正したものは無効とします。
- 受領日とは保証金、証拠金として当社が入金処理した営業日となります。
- お預けになった金額等について、万一間違いや、ご不審の点がありましたら、直ちに本社管理部 0120-102-177 / customer@hoxsin.co.jpにお申出下さい。

保証金受領書が表示されます。



ご注意

保証金受領書をご覧頂くためには、Adobe Reader が必要です。

5-1-1.履歴(注文履歴)

過去の注文履歴及びその詳細を確認することができます。

■ 操作・閲覧方法



- 1.画面上部の各種メニューをタップ又はクリックします。
- 2.画面左の「履歴」をクリック又はタップします。
- 3.表示メニューから「注文履歴」を選択し、タップ又はクリックします。

5-1-2.履歴(注文履歴)

TOP 先物オプション パターン選択 各種メニュー 注文可能金額 9,352,302 値洗金額 258,500 ログアウト

各種メニュー

お知らせ <

口座/出納 <

情報 <

報告書 <

履歴 ▾

注文履歴

運用履歴

取引履歴

出納履歴

設定 <

ヘルプ <

注文履歴 ①

銘柄 -- 限月 --

売買: -- 新規/仕切: -- 注文状況: --

受付日時: -- 年 -- 月 -- 日

クリア ② 検索

- 1.「銘柄」、「売買」、「新規/仕切」、「注文状況」、「受付日時」のいずれかの1つ以上条件を指定します。
(例: 受付日時: 2015年4月16日を指定し、表示)
- 2.「検索」ボタンをタップ又はクリックします。

5-1-3.履歴(注文履歴)

TOP 先物オプション パターン選択 各種メニュー 注文可能金額 9,352,302 値洗金額 258,500 ログアウト

各種メニュー

お知らせ <

口座/出納 <

情報 <

報告書 <

履歴 ▾

注文履歴

運用履歴

取引履歴

出納履歴

設定 <

注文履歴

銘柄 -- 限月 --

売買: -- 新規/仕切: -- 注文状況: --

受付日時: 2015 年 04 月 16 日

クリア 🔁 検索 🔍

受付番号	受付日時	区分	銘柄	限月	売	買	新・仕	建玉値段
870042-0	15/04/16 17:13:32	Double	金	16/02	-	1	新規	
870041-0	15/04/16 17:13:32	Double	金	16/02	1	-	新規	

注文履歴が表示されます。



ご注意

タブレット端末をご利用の場合は、注文履歴が表示しきれない場合がございますので、画面をタッチして、スライドさせるとご覧頂けます。

5-2-1.履歴(運用履歴)

指定日や指定期間内の売買及び出納の履歴とその詳細を確認することができます。

■ 操作・閲覧方法



- 1.画面上部の各種メニューをタップ又はクリックします。
- 2.画面左の「履歴」をクリック又はタップします。
- 3.表示メニューから「運用履歴」を選択し、タップ又はクリックします。

5-2-2.履歴(運用履歴)

TOP 先物オプション パターン選択 各種メニュー 注文可能金額 9,712,302 値洗金額 618,500 ログアウト

各種メニュー

お知らせ < ① 運用履歴

口座/出納 <

情報 <

報告書 <

履歴 ▾

注文履歴

運用履歴

取引履歴

出納履歴

設定 <

ヘルプ <

CSV ↓ クリア ↺ 検索 🔍 ③

指定日: 2017/05/30 ②

日付指定: 2017/06/15 ~ 2017/06/15

期間指定: -- 年 -- 月 ~ -- 年 -- 月

1. ご覧になりたいデータ期間を「指定日」、「日付指定」、「期間指定」のいずれかのラジオボタンを選択し、タップ又はクリックします。
2. ご覧になりたい日、又は期間を選択し、タップ又はクリックします。(例: 2017年5月30日の運用履歴を表示)
3. 「検索」ボタンをタップ又はクリックします。

5-2-3.履歴(運用履歴)

TOP 先物オプション パターン選択 各種メニュー 注文可能金額 9,712,302 値洗金額 618,500 ログアウト

各種メニュー

お知らせ < 口座/出納 < 情報 < 報告書 < 履歴 > 注文履歴 運用履歴 取引履歴 出納履歴

設定 < ヘルプ <

運用履歴

指定日: 2017/05/30

日付指定: 2017/06/15 ~ 2017/06/15

期間指定: -- 年 -- 月 ~ -- 年 -- 月

CSV ↓ クリア ↺ 検索 🔍

建回数	3	総利益	70,376	利食い回数	3	平均利益 (回数当たり)	23,459	最大利益	29,850
落回数	4	総損失	-136,050	損切り回数	4	平均損失 (回数当たり)	-34,013	最大損失	-45,150
総売買回数	7	差引損益	-65,674	合計回数	7	平均損益 (回数当たり)	-9,382	勝率	42%
総入金	65,674	総出金	-65,674	合計枚数	7	平均損益 (枚数当たり)	-9,382		

成立日時	項目	摘要
2017/05/30 15:30:00	振替	証拠金から帳尻金へ
2017/05/30 14:39:36	帳尻	金オプション プット 4,000 17/06 新規: 450 買: 1枚
2017/05/30 14:09:29	帳尻	金オプション プット 4,000 17/06 新規: 200 仕切: 200 買: 1枚
2017/05/30 14:08:53	帳尻	金オプション プット 4,000 17/06 新規: 200 売: 1枚
2017/05/30 14:02:13	帳尻	金オプション プット 4,000 17/06 新規: 300 仕切: 300 買: 1枚
2017/05/30 13:44:00	帳尻	金オプション プット 4,000 17/06 新規: 300 売: 1枚
2017/05/30 13:36:48	帳尻	白金スポット 79/12 新規: 3,601 仕切: 4,007 買: 1枚
2017/05/30 13:35:32	帳尻	金スポット 79/12 新規: 4,463 仕切: 4,671 売: 1枚

運用履歴が表示されます。



ご注意

タブレット端末をご利用の場合は、注文履歴が表示しきれない場合がございますので、画面をタッチして、スライドさせるとご覧頂けます。

5-3-1.履歴(取引履歴)

指定日や指定期間内の売買の履歴及びその詳細を確認することができます。

■ 操作・閲覧方法



1. 画面上部の各種メニューをタップ又はクリックします。
2. 画面左の「履歴」をクリック又はタップします。
3. 表示メニューから「取引履歴」を選択し、タップ又はクリックします。

5-3-2.履歴(取引履歴)

TOP 先物オプション パターン選択 各種メニュー 注文可能金額 9,982,302 値洗金額 888,500 ログアウト

各種メニュー

お知らせ < 取引履歴 ① ②

口座/出納 < 指定日: 2017/05/30 ③

情報 < 日付指定: 2017/06/15 ~ 2017/06/15

報告書 < 期間指定: -- 年 -- 月 ~ -- 年 -- 月

履歴 ▾

注文履歴

運用履歴

取引履歴

出納履歴

設定 <

ヘルプ <

CSV ↓ クリア ↺ 検索 🔍

1. ご覧になりたいデータ期間を「指定日」、「日付指定」、「期間指定」のいずれかのラジオボタンを選択し、タップ又はクリックします。
2. ご覧になりたい日、又は期間を選択し、タップ又はクリックします。
(例: 2017年5月30日の取引履歴を表示)
3. 「検索」ボタンをタップ又はクリックします。

5-3-3.履歴(取引履歴)

TOP 先物オプション パターン選択 各種メニュー 注文可能金額 912,690,456 値洗金額 617,000 ログアウト

各種メニュー

お知らせ ◀

口座/出納 ◀

情報 ◀

報告書 ◀

履歴 ▼

注文履歴

運用履歴

取引履歴

出納履歴

設定 ◀

ヘルプ ◀

取引履歴

指定日: 2019/05/27

日付指定: 2018/01/04 ~ 2018/12/28

期間指定: -- 年 -- 月 ~ -- 年 -- 月

CSV ↓ クリア ↺ 検索 🔍

建回数	19	総利益	911,616	利食い回数	2	平均利益(回数当たり)	455,808	最大利益	881,308
落回数	5	総損失	-183,384	損切り回数	3	平均損失(回数当たり)	-61,128	最大損失	-101,346
総売買回数	24	差引損益	728,232	合計回数	5	平均損益(回数当たり)	145,646	勝率	40%
総入金	1,095,000	総出金	-1,095,000	合計枚数	5	平均損益(枚数当たり)	145,646		

日付	利益回数	利益金額	損失回数	損失金額	差引損益	差引合計(指定期間内)
2018/09/26	1	881,308	0	0	881,308	728,232
2018/04/06	0	0	2	-183,038	-183,038	-153,076
2018/03/16	0	0	1	-346	-346	29,962
2018/02/09	1	30,308	0	0	30,308	30,308

取引履歴が表示されます。



ご注意

タブレット端末をご利用の場合は、取引明細が表示しきれない場合がございますので、画面をタッチして、スライドさせるとご覧頂けます。

5-4-1.履歴(出納履歴)

指定日や指定期間内の出納(入出金、入出庫)の履歴及びその詳細を確認することができます。

■ 操作・閲覧方法



1. 画面上部の各種メニューをタップ又はクリックします。
2. 画面左の「履歴」をクリック又はタップします。
3. 表示メニューから「出納履歴」を選択し、タップ又はクリックします。

5-4-2.履歴(出納履歴)

TOP 先物オプション パターン選択 各種メニュー 注文可能金額 9,982,302 値洗金額 888,500 ログアウト

各種メニュー

お知らせ < ① 出納履歴 ②

口座/出納 < 指定日: 2017/06/12 ③

情報 < 日付指定: 2017/06/15 ~ 2017/06/15

報告書 < 期間指定: -- 年 -- 月 ~ -- 年 -- 月

履歴 ▾

注文履歴

運用履歴

取引履歴

出納履歴

設定 <

ヘルプ <

CSV ↓ クリア ↺ 検索 🔍

1. ご覧になりたいデータ期間を「指定日」、「日付指定」、「期間指定」のいずれかのラジオボタンを選択し、タップ又はクリックします。
2. ご覧になりたい日、又は期間を選択し、タップ又はクリックします。
(例: 2017年6月9日の出納履歴を表示)
3. 「検索」ボタンをタップ又はクリックします。

5-3.履歴(出納履歴)

TOP 先物オプション パターン選択 各種メニュー 注文可能金額 9,977,802 値洗金額 884,000 ログアウト

各種メニュー

お知らせ < 口座/出納 < 情報 < 報告書 < 履歴 > 注文履歴 運用履歴 取引履歴 出納履歴 設定 < ヘルプ <

出納履歴

指定日: 2017/06/12

日付指定: 2017/06/15 ~ 2017/06/15


期間指定: -- 年 -- 月 ~ -- 年 -- 月

CSV ↓ クリア ↺ 検索 🔍

建回数	15	総利益	350,960	利食い回数	5	平均利益 (回数当たり)	70,192	最大利益	141,320
落回数	12	総損失	-342,380	損切り回数	7	平均損失 (回数当たり)	-48,911	最大損失	-158,340
総売買回数	27	差引損益	8,580	仕切合計回数	12	平均損益 (回数当たり)	715	勝率	41%
総入金	2,592,000	総出金	0	仕切合計枚数	13	平均損益 (枚数当たり)	660		

成立日時	区分	依頼種別	金額
2017/06/09 20:31:21	入金		2,200,000
2017/06/09 20:27:55	入金		202,000
2017/06/09 20:14:01	入金		190,000

出納履歴が表示されます。



ご注意

タブレット端末をご利用の場合は、取引明細が表示しきれない場合がございますので、画面をタッチして、スライドさせるとご覧頂けます。

6-1-1.設定(パスワード変更)

ログイン時のパスワードを変更することが出来ます。尚、入力文字数は6文字以上12文字以内の半角英数で入力してください。また、変更したパスワードは全てのツール(D-station、Presto、D-touch、DIAS(Pro))に適用されます。(ログインIDの変更はできません。)

尚、パスワードについては、定期的に変更されることを推奨いたします。

■ 操作・閲覧方法



1. 画面上部の各種メニューをタップ又はクリックします。
2. 画面左の「設定」をクリック又はタップします。
3. 表示メニューから「パスワード変更設定」を選択し、タップ又はクリックします。

6-1-2.設定(パスワード変更)

TOP	先物オプション	パターン選択	各種メニュー	注文可能金額	9,977,802	値洗金額	884,000	ログアウト
-----	---------	--------	--------	--------	-----------	------	---------	-------

各種メニュー

お知らせ

口座/出納

情報

報告書

履歴

設定

パスワード変更設定

メールアドレス変更設定

ターゲットメール

表示銘柄・注文設定

パスワード変更

現在のパスワード :

..... ①

新しいパスワード :

..... ②

新しいパスワードの確認 :

..... ③

※パスワードの入力文字数は6文字以上12文字以内で設定してください。

やり直し

決定 ④

1. 現在のパスワードを入力します。
2. 新しいパスワードを入力します。
3. 確認のため、新しいパスワードをもう一度入力します。
4. 決定ボタンをタップ又はクリックします。
(画面上のパスワード変更の旨のメッセージが表示されます。)

×

パスワードを変更しました。

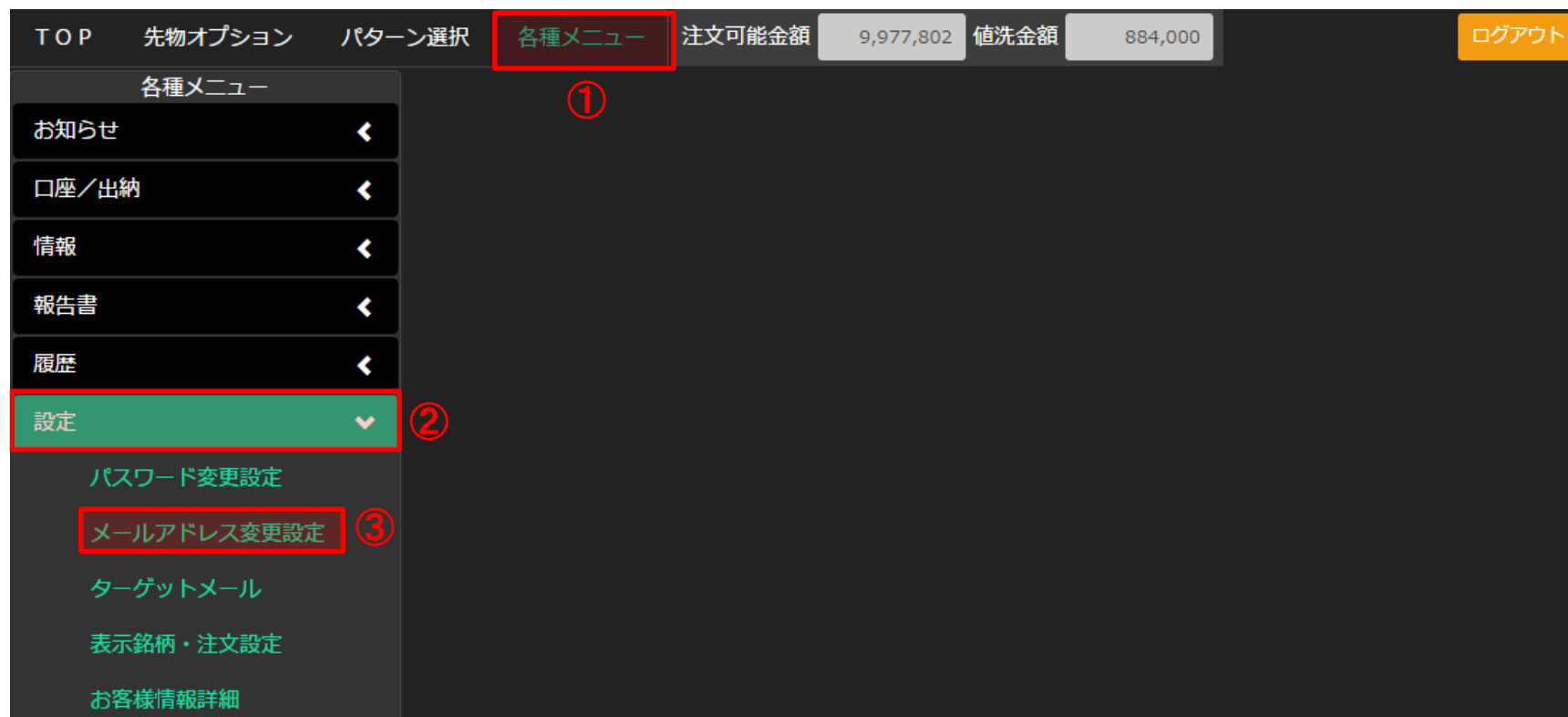
OK

パスワード変更が完了しました。

6-2-1.設定(メールアドレス変更)

パソコン・携帯用メールアドレスや、その他のメールアドレスを登録・変更することができます。
また、約定通知メールの送信先を設定もこの画面で行います。

■ 操作・閲覧方法



1. 画面上部の各種メニューをタップ又はクリックします。
2. 画面左の「設定」をクリック又はタップします。
3. 表示メニューから「メールアドレス変更設定」を選択し、タップ又はクリックします。

6-2-2.設定(メールアドレス変更)

TOP	先物オプション	パターン選択	各種メニュー	注文可能金額	値洗金額	ログアウト
-----	---------	--------	--------	--------	------	-------

各種メニュー

お知らせ

口座/出納

情報

報告書

履歴

設定

パスワード変更設定

メールアドレス変更設定

ターゲットメール

表示銘柄・注文設定

メールアドレス変更

メインメールアドレス :

t_hoxsin@hoxsin.co.jp

サブメールアドレス1 :

サブメールアドレス1

サブメールアドレス2 :

サブメールアドレス2

約定メール送信先

メールを受信しない

※携帯電話等でドメイン指定受信をされている方は、<hd-station.net>をご指定ください。

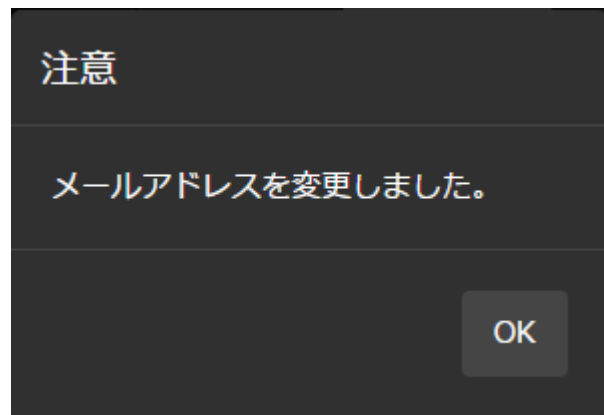

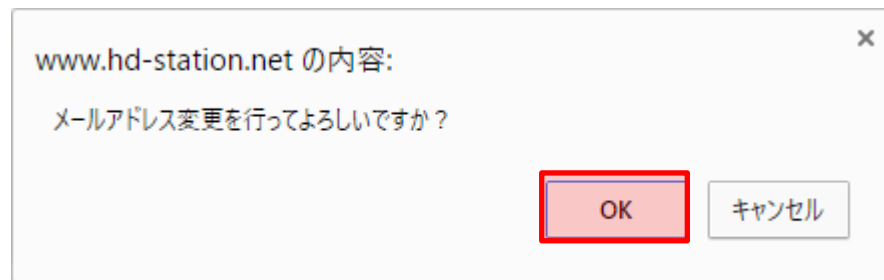
※約定通知メール以外のお知らせについては、ご登録のメインメールアドレスに送信いたします。

やり直し

決定

1. 現在のご登録のメインメールアドレスが表示されます。(登録に変更がある場合は上書き入力します。)
2. 現在のサブメールアドレス1が表示されます。(登録に変更がある場合は上書き入力します。)
3. 現在のサブメールアドレス2が表示されます。(登録に変更がある場合は上書き入力します。)
4. 現在の約定通知メールの送信先が表示されます。(送信先を変更したい場合は、送信先を選択します。)
5. 決定ボタンをタップ又はクリックします。
(画面上のパスワード変更の旨のメッセージが表示されます。)

6-2-3.設定(メールアドレス変更)



メールアドレス変更についての確認メッセージが表示されます。
「OK」ボタンをタップ又はクリックするとメールアドレスの変更がされます。

メールアドレスの変更が完了しました。

6-3-1設定(ターゲットメール)

ターゲットメールの登録や削除を行うことができます。
ターゲットメールとは、お客様が予め設定された価格に到達すると、電子メールでお知らせする機能です。

■ 操作・閲覧方法



1. 画面上部の各種メニューをタップ又はクリックします。
2. 画面左の「設定」をクリック又はタップします。
3. 表示メニューから「ターゲットメール」を選択し、タップ又はクリックします。

6-3-2.設定(ターゲットメール登録)

以下、ターゲットメールの登録方法の説明です。

■ 操作・閲覧方法

ターゲットメール

送信先アドレス	設定内容	編集
		登録 ①
		登録
		登録
		登録
②		登録

送信アドレス

メインメールアドレス

銘柄

金

限月

20/06

価格 :

価格

条件 :

設定価格以上となったとき

有効期間 :

7日間

やり直し 決定 ③

1. 「登録」ボタンをタップ又はクリックします。(「登録」ボタンを押下すると、②の画面が表示されます。)

2-1.送信先アドレス、銘柄、限月を選択します。

2-2.設定価格を入力します。

2-3.設定条件を選択します。

2-4.有効期限を選択します。(最大7日間まで選択できます。)

※ オプション取引の場合、銘柄で「金オプション」を選択すると、「コール/プット」、「権利行使価格」を入力する項目が表示されます。

3. 「決定」ボタンをタップ又はクリックします。

6-3-3.設定(ターゲットメール登録)

注意

ターゲットメールを登録しました。

OK

ターゲットメールの登録が完了しました。

TOP 先物オプション パターン選択 各種メニュー 注文可能金額 値洗金額 ログアウト

各種メニュー	ターゲットメール																		
お知らせ <																			
口座/出納 <																			
情報 <																			
報告書 <																			
履歴 <																			
設定 ▾	<table border="1"> <thead> <tr> <th>送信先アドレス</th> <th>設定内容</th> <th>編集</th> </tr> </thead> <tbody> <tr> <td>t_hoxsin@hoxsin.co.jp</td> <td>金の2020/06月限が設定価格5,200円以上となったとき 期間：2019/09/10から7日間</td> <td>削除</td> </tr> <tr> <td></td> <td></td> <td>登録</td> </tr> <tr> <td></td> <td></td> <td>登録</td> </tr> <tr> <td></td> <td></td> <td>登録</td> </tr> <tr> <td></td> <td></td> <td>登録</td> </tr> </tbody> </table>	送信先アドレス	設定内容	編集	t_hoxsin@hoxsin.co.jp	金の2020/06月限が設定価格5,200円以上となったとき 期間：2019/09/10から7日間	削除			登録			登録			登録			登録
送信先アドレス	設定内容	編集																	
t_hoxsin@hoxsin.co.jp	金の2020/06月限が設定価格5,200円以上となったとき 期間：2019/09/10から7日間	削除																	
		登録																	
		登録																	
		登録																	
		登録																	

パスワード変更設定

ターゲットメールの登録内容が表示されます。

6-3-4.設定(ターゲットメール削除)

以下、予め設定したターゲットメールを削除する際の操作説明です。

■ 操作・閲覧方法

TOP
先物オプション
パターン選択
各種メニュー
注文可能金額
値洗金額
ログアウト

各種メニュー
お知らせ
口座/出納
情報
報告書
履歴
設定
パスワード変更設定

ターゲットメール

送信先アドレス	設定内容	編集
t_hoxsin@hoxsin.co.jp	金の2020/06月限が設定価格5,200円以上となったとき 期間：2019/09/10から7日間	削除
t_hoxsin@hoxsin.co.jp	金の2020/06月限が設定価格5,100円以下となったとき 期間：2019/09/10から7日間	削除
		登録
		登録
		登録


ターゲットメールの設定内容が記載されている行の右側の「削除」ボタンをタップ又はクリックします。

6-3-5.設定(ターゲットメール削除)

www.hd-station.net の内容:

選択した条件を削除します。

OK キャンセル



「OK」ボタンをタップ又はクリックすると、右のメッセージが表示されます。

注意

ターゲットメール設定を削除しました。

OK

ターゲットメールの削除が完了しました。

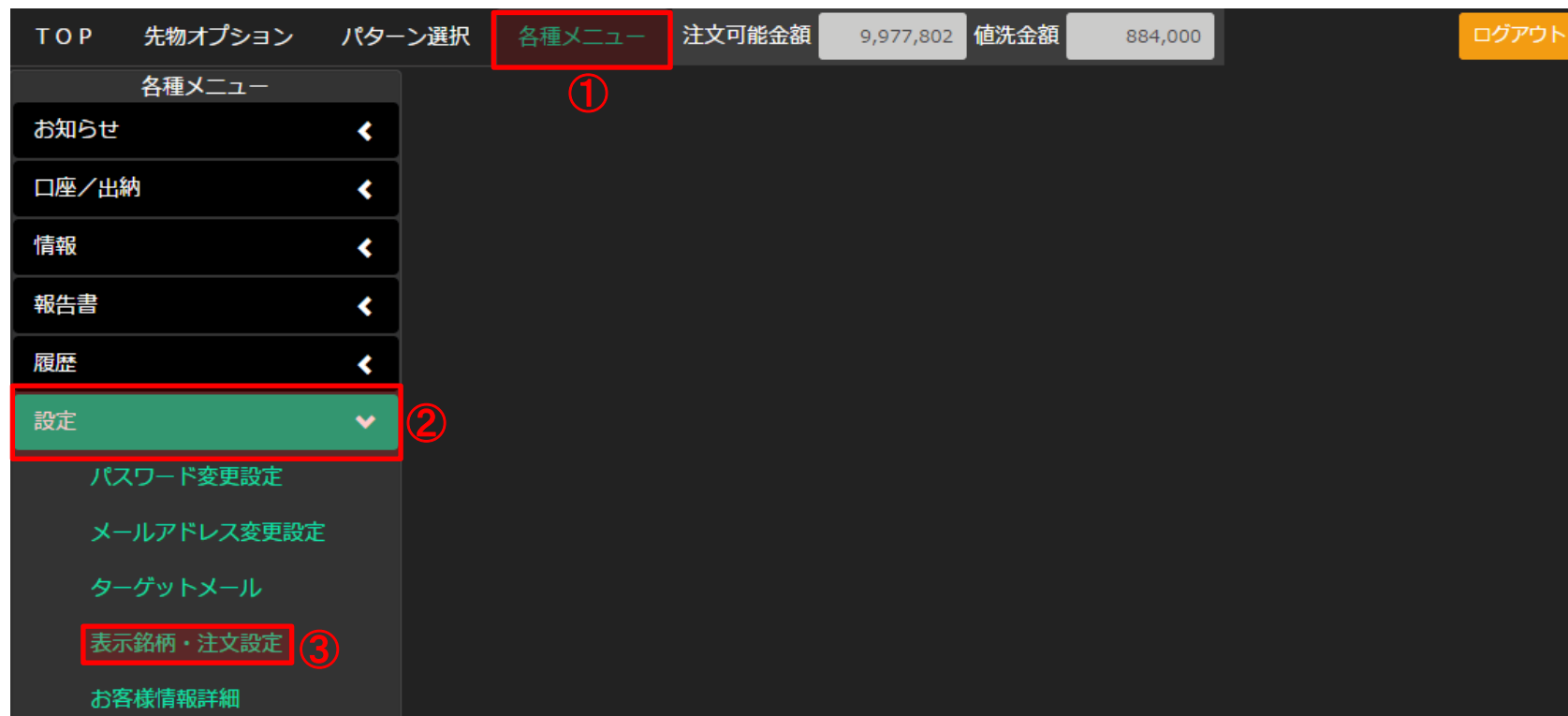
TOP	先物オプション	パターン選択	各種メニュー	注文可能金額	値洗金額	ログアウト
各種メニュー		ターゲットメール				
お知らせ	<	送信先アドレス	設定内容			編集
口座／出納	<	t_hoxsin@hoxsin.co.jp	金の2020/06月限が設定価格5,200円以上となったとき 期間：2019/09/10から7日間			削除
情報	<					登録
報告書	<					登録
履歴	<					登録
設定	>					登録
パスワード変更設定						

削除対象のターゲットメールが削除されたことが確認できます。

6-4-1.設定(注文設定)

新規・仕切注文時の枚数、「売」「買」の区分、執行条件の初期設定を行います。
普段、予め発注される設定を行うことで、注文時に入力の手間が省け、スムーズに発注頂くことができます。

■ 操作・閲覧方法



1. 画面上部の各種メニューをタップ又はクリックします。
2. 画面左の「設定」をクリック又はタップします。
3. 表示メニューから「表示銘柄・注文設定」を選択し、タップ又はクリックします。

6-4-2.設定(注文設定)

TOP 先物オプション パターン選択 各種メニュー 注文可能金額 11,777,802 値洗金額 2,684,000 ログアウト

各種メニュー

お知らせ < 口座/出納 < 情報 < 報告書 < 履歴 < 設定 >

パスワード変更設定
メールアドレス変更設定
ターゲットメール
表示銘柄・注文設定
お客様情報詳細

表示銘柄・注文設定

注文設定

新規注文枚数: 1

売買区分

執行条件

指値

銘柄設定 ドラッグ&ドロップすることで銘柄順序の変更が可能です。

表示 金
表示 白金
表示 コーン
表示 ガソリン
表示

注意

注文設定を変更しました。

OK

注文設定が完了しました。

1. 新規注文時の発注枚数の設定を行います。
2. 新規注文時の売買区分の初期設定を行います。(「売」又は「買」ボタンをタップ又はクリックします。)
3. 執行条件の初期設定を行います。
(新規注文、仕切注文共に反映されます。タップ又はクリックすると、執行条件の一覧が表示されますので、その中から執行条件の初期設定を選択します。)
4. 「決定」ボタンをタップ又はクリックします。

6-5-1.設定（表示銘柄設定）

「Presto」、「D-station」、「D-touch」での注文入力時に選択できる銘柄の「表示銘柄」、「非表示銘柄」の設定できます。尚、初期値では、全銘柄が表示銘柄として登録されています。
また、銘柄の表示順序の設定を行うことが可能です。

■ 操作・閲覧方法



1. 画面上部の各種メニューをタップ又はクリックします。
2. 画面左の「設定」をクリック又はタップします。
3. 表示メニューから「表示銘柄・注文設定」を選択し、タップ又はクリックします。

6-5-2.設定(銘柄:表示／非表示設定)



1. 非表示とする銘柄の「表示」ボタンをタップ又はクリックすると、ボタンが「非表示」に切り替わります。
(非表示となっている銘柄を表示対象銘柄に加える場合は、「非表示」ボタンをタップ又はクリックすると、「表示」に切り替わります。)
2. 「決定」ボタンをタップ又はクリックしますと、銘柄の表示・非表示が画面上に反映されます。

6-5-3.設定(銘柄表示順設定)

TOP 先物オプション パターン選択 各種メニュー 注文可能金額 11,777,802 値洗金額 2,684,000 ログアウト

各種メニュー

- お知らせ
- 口座/出納
- 情報
- 報告書
- 履歴
- 設定
- パスワード変更設定
- メールアドレス変更設定
- ターゲットメール
- 表示銘柄・注文設定
- お客様情報詳細

表示銘柄・注文設定

注文設定

新規注文枚数: 1

売買区分: 売 買

執行条件: 指値

銘柄設定 ドラッグ&ドロップすることで銘柄順序の変更が可能です。

表示	金
表示	白金
表示	コーン
表示	ガソリン
表示	灯油
表示	原油

① ②

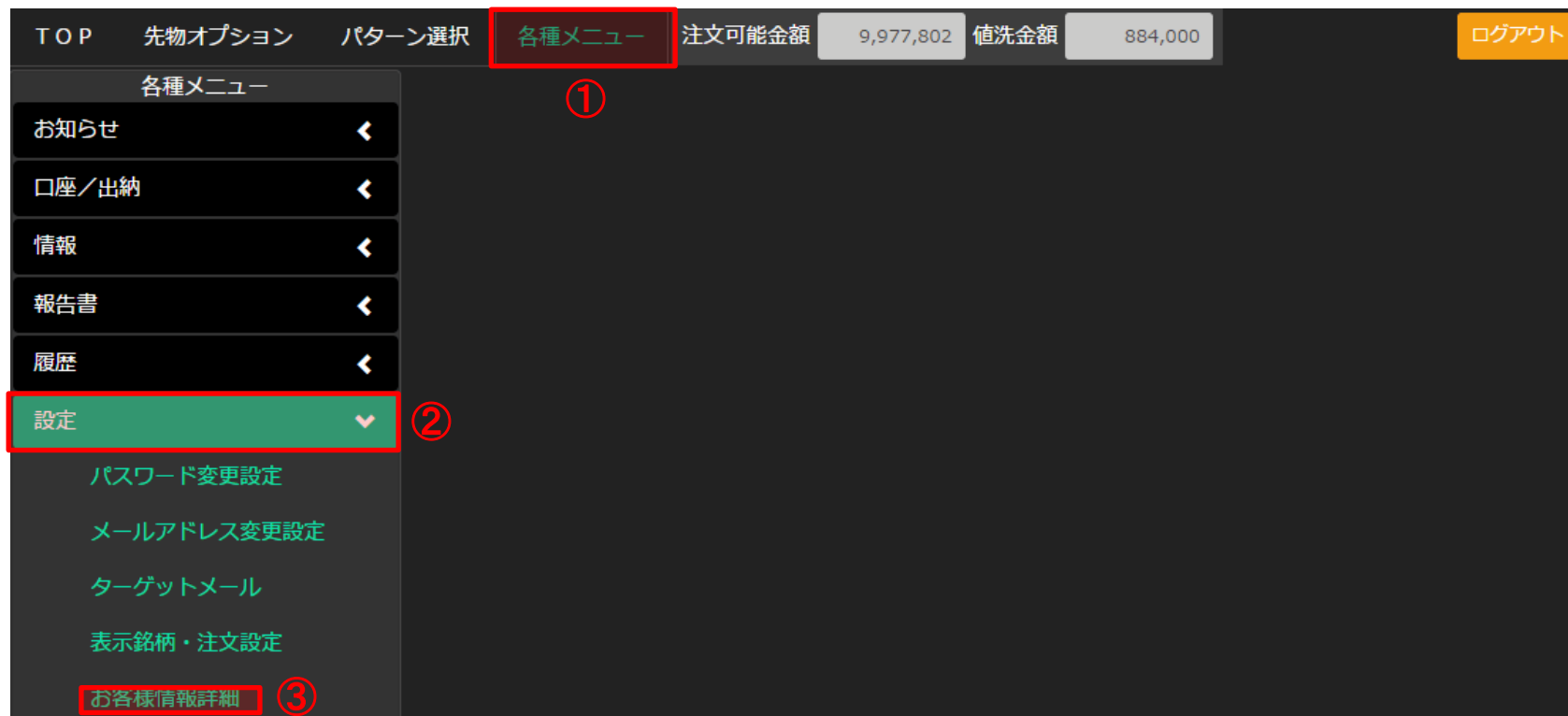
1. 表示順序を変更したい銘柄欄をドラッグ&ドロップ(※)します。
2. 「決定」ボタンをタップ又はクリックしますと、銘柄の表示順序が変更されます。

※「ドラッグ&ドロップ」とは、画面上のアイコンや画像、テキストなど対象物を選択し、そのまま引きずるように動かして希望する場所まで移動させる一連の操作方法のことを指します。

6-6-1.設定(お客様詳細情報)

お客様のご登録情報が確認できます。
ご登録内容に変更・誤りがある場合は、弊社までご連絡ください。

■ 操作・閲覧方法



1. 画面上部の各種メニューをタップ又はクリックします。
2. 画面左の「設定」をクリック又はタップします。
3. 表示メニューから「お客様詳細情報」を選択し、タップ又はクリックします。

6-6-2.設定(お客様詳細情報)

TOP
先物オプション
パターン選択
各種メニュー
注文可能金額
値洗金額
ログアウト

各種メニュー
お知らせ
口座/出納
情報
報告書
履歴
設定
パスワード変更設定
メールアドレス変更設定
ターゲットメール
表示銘柄・注文設定
お客様情報詳細

お客様情報詳細

更新

お客様基本情報

ユーザーID		お客様コード	
フリガナ	ホクシン タロウ		
お客様氏名	北辰 太郎		
生年月日	1980年2月1日	性別	男
現住所	〒103-0025 東京都 中央区日本橋茅場町1-9-2 稲村ビル		
電話番号	03-3668-8111	携帯電話番号	090-****-****
勤務先	北辰物産株式会社		
勤務先住所	〒103-0000 東京都 中央区日本橋*-*-*		
勤務先電話番号	03-****-****		

表示される情報は、お名前、生年月日、ご住所、電話番号、勤務先情報及び出金先口座となります。
画面をスクロールさせますと、上記の情報が全て閲覧できます。

6-7-1.設定（ポーリング設定）

相場表、気配値、チャート及び口座情報の更新間隔の設定を行うことができます。

■ 操作・閲覧方法



1. 画面上部の各種メニューをタップ又はクリックします。
2. 画面左の「設定」をクリック又はタップします。
3. 表示メニューから「ポーリング設定」を選択し、タップ又はクリックします。

6-7-2.設定(ポーリング設定)

TOP	先物オプション	パターン選択	各種メニュー	注文可能金額	11,777,802	値洗金額	2,684,000	ログアウト
-----	---------	--------	--------	--------	------------	------	-----------	-------

各種メニュー

お知らせ

口座/出納

情報

報告書

履歴

設定

パスワード変更設定

メールアドレス変更設定

ターゲットメール

表示銘柄・注文設定

お客様情報詳細

ポーリング設定

更新間隔変更

相場表/気配値 :

1秒

① ②

チャート :

1秒

口座情報 :

2秒

タブレット端末をご利用の場合は、お使いの端末のスペックに依存するため、更新間隔を短い設定にすると通信量が多くなり、D-stationの動作が重くなる場合がございます。

初期値

やり直し

決定

③

(初期設定では、全て「2秒」で設定されています。)

1. 更新間隔を変更したい項目のリストボックスをタップ又はクリックします。
2. リストの中より時間を選択します。選択できる時間は(0.5秒、1秒、2秒、5秒、10秒、30秒、1分、3分、5分)です。
3. 「決定」ボタンをタップ又はクリックしますと、ポーリング設定が反映されます。

※「初期値」ボタンをタップ又はクリックすると、全ての項目が「2秒」に戻ります。その後、「決定」ボタンをタップ又はクリックすると、ポーリング間隔が反映されます。